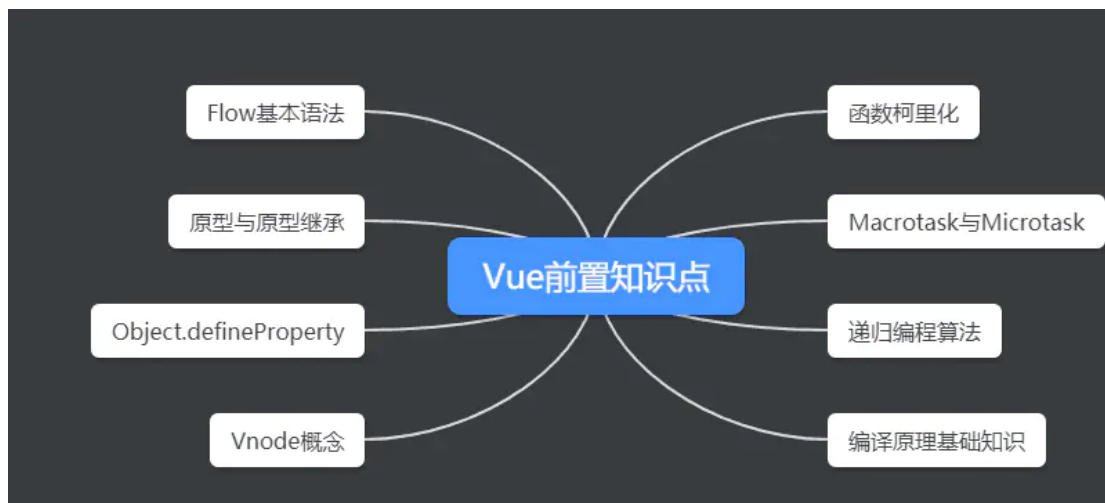


# Vue源码阅读入门

## 目录

- [目录](#)
- [预备知识](#)
- [源码](#)
  - [源码地址](#)
  - [源码目录](#)
  - [编译源码](#)
  - [核心内容](#)
    - [Vue初始化](#)
    - [Vue异步更新](#)
    - [Vue组件化](#)
  - [手写简版Vue](#)
    - [原理](#)
    - [代码实现](#)
- [参考链接](#)
  - [源码详解](#)

## 预备知识



参考链接:

<https://www.jianshu.com/p/c914ccd498e7>

## 源码

### 源码地址

- 源码版本: 2.6.11
- 源码地址:

```
https://github.com/vuejs/vue
```

- git下载源码:

```
git clone https://github.com/vuejs/vue.git
```

- 或直接下载代码包:



vue-dev.zip

## 源码目录

```
dist          #
scripts       #
flow          # flow
src           #
  compiler    #
  core        #
  observe     #
  vdom        # virtual dom
  instance    # Vue.js
  global-api  # api
  components  #
  server      #
  platforms   # weex
  sfc         #
  shared      #
test          #
```

## 编译源码

- 安装依赖: `npm i`
- 安装rollup: `npm i -g rollup`
- 修改dev脚本, 添加 `--sourcemap`, `package.json`

```
"dev": "rollup -w -c scripts/config.js --sourcemap --environment TARGET:webfull-dev",
```

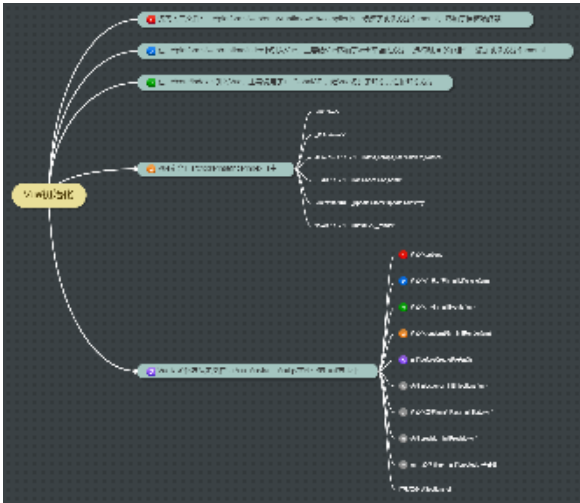
- 运开发命令: `npm run dev`
- 引前创建的vue.js, `examples/test/01-test.html`

```
<script src="../../dist/vue.js"></script>
```

## 核心内容

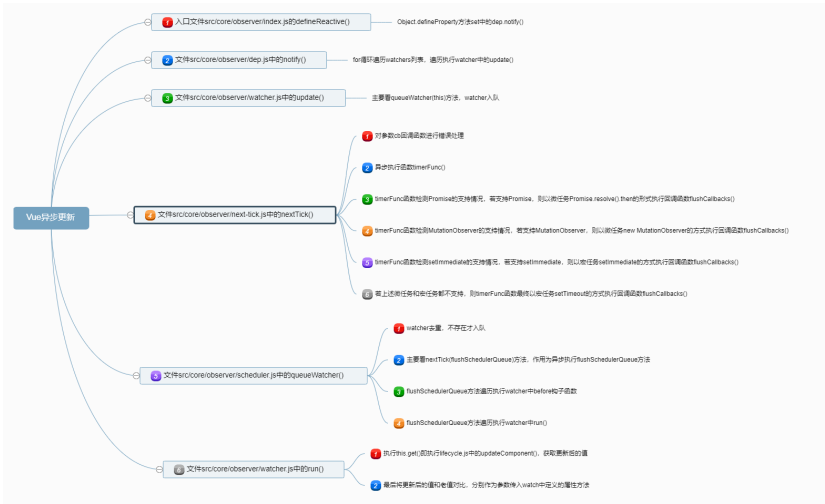
[深入响应式原理](#)

## Vue初始化




参考链接: <https://cn.vuejs.org/v2/guide/instance.html>

## Vue异步更新



## Vue组件化



## 参考链接

### 源码详解

[https://vue-js.com/learn-vue/start/#\\_3-%E9%BC%93%E5%8A%B1%E5%86%99%E4%BD%9C](https://vue-js.com/learn-vue/start/#_3-%E9%BC%93%E5%8A%B1%E5%86%99%E4%BD%9C)