



# MANUAL DE USO COLCHONERIA JONA WEB



Felipe Jastrzebski, Ian Vernazza (estud.)

# Índice

## 1. Introducción

- **Uso y descripción de la barra de navegación.....** *Página 2*

## 2. Carrusel principal

- **Descripción y funcionalidad.....** *Página 3*

## 3. Catálogo principal

- **Descripción y uso.....** *Página 4*

## 4. Subcatálogos por categoría

- **Descripción y uso de los subcatálogos.....** *Página 5*

## 5. Botón "Consultar al Contacto"

- **Descripción y funcionalidad.....** *Página 6*

## 6. Navegación en "Todos los Productos"

- **Descripción y uso de la barra de navegación.....** *Página 7*

## 7. Catálogo secundario


- **Descripción y uso del catálogo de todos los productos.....** *Página 8*

## 8. Footer

- **Descripción y funcionalidad.....** *Página 9*

Bienvenido al manual de uso de nuestra página web. Este documento está diseñado para guiarte en el uso de las funciones y características principales del sitio, asegurando que aproveches al máximo todas las herramientas disponibles. Aquí encontrarás explicaciones claras y detalladas sobre cómo navegar por el sitio, realizar tareas específicas, y solucionar problemas comunes.

Nuestro objetivo es que tu experiencia sea sencilla, eficiente y satisfactoria. Si en algún momento tienes dudas o necesitas ayuda adicional, no dudes en consultar este manual o ponerte en contacto con nuestro equipo de soporte.  
¡Comencemos!



Primero, encontramos el **navbar** (barra de navegación), donde se presentan diversas **opciones** para facilitar el acceso a las secciones principales del sitio. Estas opciones incluyen:

- **Colchones:** Redirige al usuario al catálogo específico de colchones.
- **Sommiers:** Lleva al usuario al apartado donde se encuentran los diferentes estilos de somniers.
- **Almohadas:** Muestra el catálogo con las diversas opciones de almohadas disponibles.
- **Sillones:** Dirige al usuario a la sección dedicada a los estilos de sillones.
- **Todos los productos:** Abre un catálogo completo con todos los productos disponibles en la página.
- **WhatsApp, Teléfono fijo y Ubicación del local:** Facilitan el contacto directo con la tienda y permiten encontrar su ubicación fácilmente.


Cada opción está diseñada para ofrecer una experiencia de navegación rápida y eficiente, guiando al usuario directamente a la información que necesita dentro del catálogo.



A continuación, encontramos el **carrusel principal**, una herramienta clave para mostrar de forma dinámica imágenes del **local** y sus **productos**. Este carrusel permite a los usuarios explorar de manera visual lo que la tienda tiene para ofrecer, brindando una experiencia más atractiva e informativa.

Gracias a este recurso, los visitantes pueden obtener una idea clara de los productos disponibles y el ambiente del local, captando su atención de forma rápida y efectiva.

**CATÁLOGO**




**Kingsbury**

**Resorte**

Combinación perfecta entre firmeza y suavidad brindando el mejor comfort y un descanso placentero. Especial para quienes prefieren descansar en un perfecto balance entre soporte y calidad.

[Mostrar/Ocultar Catálogo](#)



**Nimbus Firm**

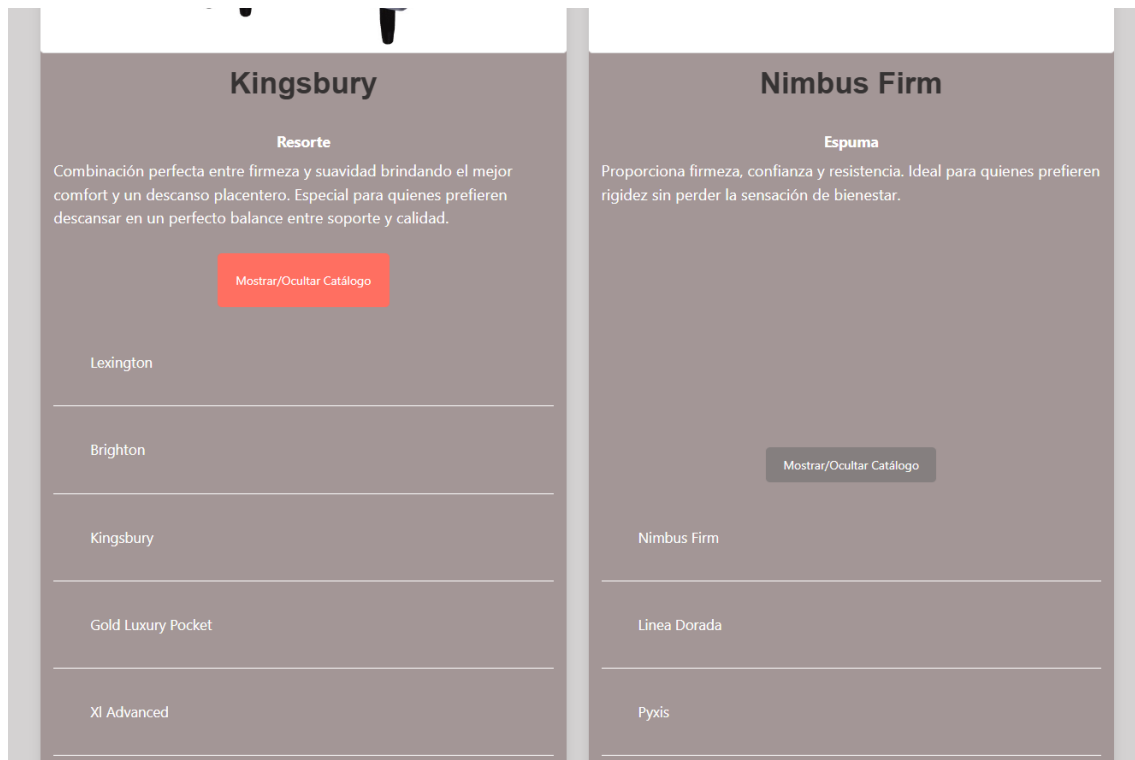
**Espuma**

Proporciona firmeza, confianza y resistencia. Ideal para quienes prefieren rigidez sin perder la sensación de bienestar.

[Mostrar/Ocultar Catálogo](#)

A continuación, encontramos el **catálogo principal**, donde se destacan los **productos más buscados y vendidos** de la tienda junto con sus diferentes variaciones. Este catálogo incluye un **carrusel** que muestra imágenes de los productos junto a sus nombres para facilitar la identificación.

Además, cada categoría cuenta con un **botón** que permite explorar el catálogo completo de sus variaciones. Por ejemplo, si presionamos el botón "**Mostrar catálogo de colchones con espuma**", se desplegarán todas las variaciones y estilos disponibles en esa categoría. Esto hace que la navegación sea intuitiva y práctica, ayudando a los usuarios a encontrar exactamente lo que necesitan.



Aquí se puede observar con mayor detalle el catálogo de cada categoría. Al hacer clic en el nombre de un producto, el usuario es dirigido a una tarjeta (card) que muestra una imagen del producto junto con información más detallada sobre este.



**Blancos**

Es la combinación perfecta entre confort y diseño. Ofrecen suavidad y noches de sueños placenteros. Sus diseños brindan estilo al dormitorio. Disfruta del descanso perfecto. Consultar por privado.

Mostrar/Ocultar Catálogo

- Juegos de Sabanas
- Sabanas Ajustables
- Sabanas Sanitarias
- Fundas Almohadas
- Covers
- Acolchados

 **Consultar al contacto**

En algunos catálogos, al final de la lista de productos, se encuentra un botón que permite al usuario consultar directamente con el contacto de la tienda a través de WhatsApp para verificar la disponibilidad u obtener más información. Este botón fue incluido específicamente a solicitud del cliente. Además, al hacer clic en el nombre de cada producto dentro del catálogo, se accede a una tarjeta (card) con una imagen del producto y detalles adicionales sobre este.

Menú Inicio Colchones Espuma Sommier Almohadas Sillones Varios Poliéster  WhatsApp  TEL: 03496-422045  Mitre 1485, S3080BYW Esperanza, Santa Fe

Al seleccionar la opción "Todos los productos" en la barra de navegación (navbar), el usuario es dirigido a una segunda pestaña de la página. Esta sección muestra todos los productos disponibles y, además, el navbar se expande para incluir más opciones, como se observa en la imagen. Este diseño está pensado para facilitar la búsqueda de productos, ya que esta pestaña ofrece una mayor variedad de opciones y herramientas para que el usuario explore de manera más eficiente.



## Todos los Productos



**Lexington**

El producto de mayor altura de la línea World Luxury. Ofrece una superficie de contacto elegante y suave a partir de su tejido de punto. La combinación de espumas viscoelásticas y tecnología Coolflow brindan un confort superior, logrando maximizar el flujo de aire. La comodidad avanzada de los resortes pocket se complementa con la espuma sustentable Eco Zoned, dando lugar a un producto consciente y ecológico. SUPERFICIE DE CONTACTO Europillow compuesto por tejido de punto totalmente matelaseado con capas de espumas viscoelásticas combinado con espumas soft. Laterales revestidos completamente en tejido de punto matelaseado. BASE DE SOPORTE Manta de Fielto - Capa de Espuma - Tela antideslizante. MEDIDAS 180x200- 200x200



**Brighton**

Diseño moderno en una superficie de tejido punto con matelaseado exclusivo. Los resortes individuales pocket garantizan estabilidad y confort y se potencian con la espuma Energex que reacciona a la temperatura corporal y se adapta para brindar una comodidad personalizada. Producto sustentable gracias a la nueva tecnología Eco Zoned. SUPERFICIE DE CONTACTO Pillow top cubierto por tejido de punto de alto gramaje, con capas de espuma premium. Laterales revestidos completamente en tejido de punto matelaseado. BASE DE SOPORTE Manta de Fielto - Capa de Espuma - Tela antideslizante. MEDIDAS 140x190- 160x200- 180x200- 200x200

En la sección "Todos los productos" se encuentran todos los artículos disponibles, acompañados de imágenes e información detallada de cada uno. Estos están organizados por categorías para mantener el orden y facilitar una búsqueda más eficiente.



Para finalizar, en el pie de página de cada sección se encuentra el footer, que incluye enlaces a las redes sociales de la tienda. Al hacer clic en cualquiera de estos enlaces, el usuario es redirigido a la red social correspondiente, como Instagram o Facebook. Además, se ha añadido un enlace de contacto directo a través de WhatsApp para facilitar la comunicación con la tienda.