



Desarrollo de Aplicaciones con Software Propietario

DAS901

DESAFÍO 1

Estudiante:

Abrego Hernández, Iris Astrid del Rocío AH213021

6 de Marzo de 2022.

DESAFÍO N.º 1

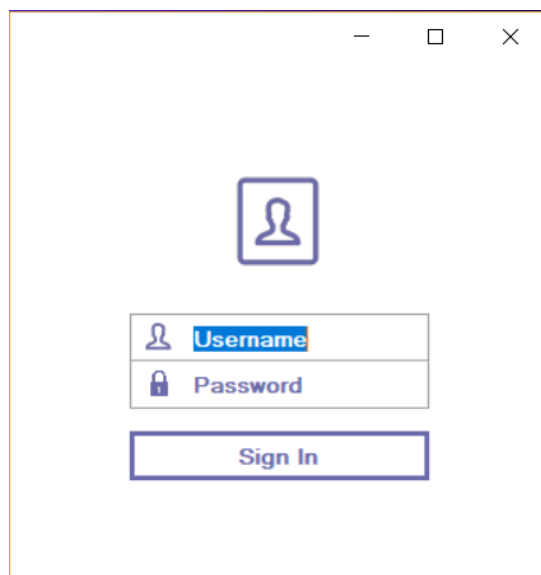
Capturas de pantallas del funcionamiento del proceso
y el porcentaje que se alcanzó

Pantalla Bienvenida al sistema:



Porcentaje alcanzado: 100%

Pantalla login:



Porcentaje alcanzado: 100%

Pantalla Información:

Rubro Programas TV:

The SimpsonsFriendsGame of ThronesGráfico



The Simpsons es una serie de animación para adultos de comedia satírica emitida por primera vez en el 1989. Todos la hemos visto alguna vez y todos sabemos bien de qué trata. Podemos decir es que la influencia y popularidad que ha tenido esta serie es ampliamente superior a cualquier otra serie del mundo. La influencia que tuvo el éxito de esta serie llevó a la creación de otras series como Padre de familia o Futurama. El 40.39% de los entrevistados dijo haber visto el programa alguna vez.

Porcentaje alcanzado: 100%

The SimpsonsFriendsGame of ThronesGráfico



Friends es una serie de comedia emitida por primera vez en septiembre del 1994, y por última vez en mayo de 2004, con un total de 236 episodios durante las 10 temporadas de emisión. Durante sus 10 temporadas en activo tuvo más de 200 millones de espectadores activos en todo el mundo, y esta cifra no ha hecho más que incrementarse desde que terminó, y es que sigue siendo una de las series más vistas en la actualidad. El 25.14% de los entrevistados dijo haber visto el programa alguna vez.

Porcentaje alcanzado: 100%

The Simpsons
Friends
Game of Thrones
Gráfico



Game of Thrones es una serie de drama y fantasía medieval que fue emitida por primera vez en abril del 2011, y su última emisión fue en mayo de 2019, con récord absoluto de espectadores. Durante prácticamente la totalidad de estos 8 años ha sido la serie más vista. Al comienzo la serie ganó mucha popularidad por ser una serie de gran calidad. Actualmente es considerada una de las mejores series de la historia. El 20.19% de los entrevistados dijo haber visto el programa alguna vez.

Porcentaje alcanzado: 100%

Pantalla Información:

Rubro Libros:

La Biblia
Don Quijote de la Mancha
La Odisea
Gráfico



Es el libro más vendido, a mucha distancia del siguiente (5000 millones de copias). ¡Y sigue encabezando la lista de libros más vendidos cada año! Ha sido traducida parcialmente a 2454 idiomas e íntegramente a 438. La edición original está escrita en hebreo, arameo y griego. En sus diferentes ediciones e idiomas se estima que el texto sagrado del cristianismo se ha impreso entre 2.500 y 6.000 millones de veces. El 50.52% de los entrevistados dijo haber leído este libro alguna vez.


Porcentaje alcanzado: 100%

La Biblia

Don Quijote de la Mancha

La Odisea

Gráfico



Don Quijote de la Mancha (1605 y 1615). El segundo libro más vendido de la Historia en general. La famosa novela de Miguel de Cervantes es, probablemente, el texto de ficción más vendido de la historia. Se ha discutido largo y tendido sobre la cantidad de copias que se han impreso de Don Quijote, pero es seguro que supera con creces los 200 millones y podría rondar los 400. El 20.23% de los entrevistados dijo haber leído este libro alguna vez.


Porcentaje alcanzado: 100%

La Biblia

Don Quijote de la Mancha

La Odisea

Gráfico



Más de 250 traducciones, 902 ediciones y un total de 145 millones hacen a la Odisea merecedora de estar en este ranking. Junto con la Ilíada, esta obra constituye una de las piedras angulares de la cultura occidental. El relato que hace Homero de las aventuras de Odiseo en su camino de regreso desde Troya hasta su patria, Ítaca, ha sido desde siempre una mina inagotable de motivos e imágenes para escritores y artistas. El 17.77% de los entrevistados dijo haber leído este libro alguna vez.


Porcentaje alcanzado: 100%

Pantalla Información:

Rubro Lenguajes de Programación:



Porcentaje alcanzado: 100%



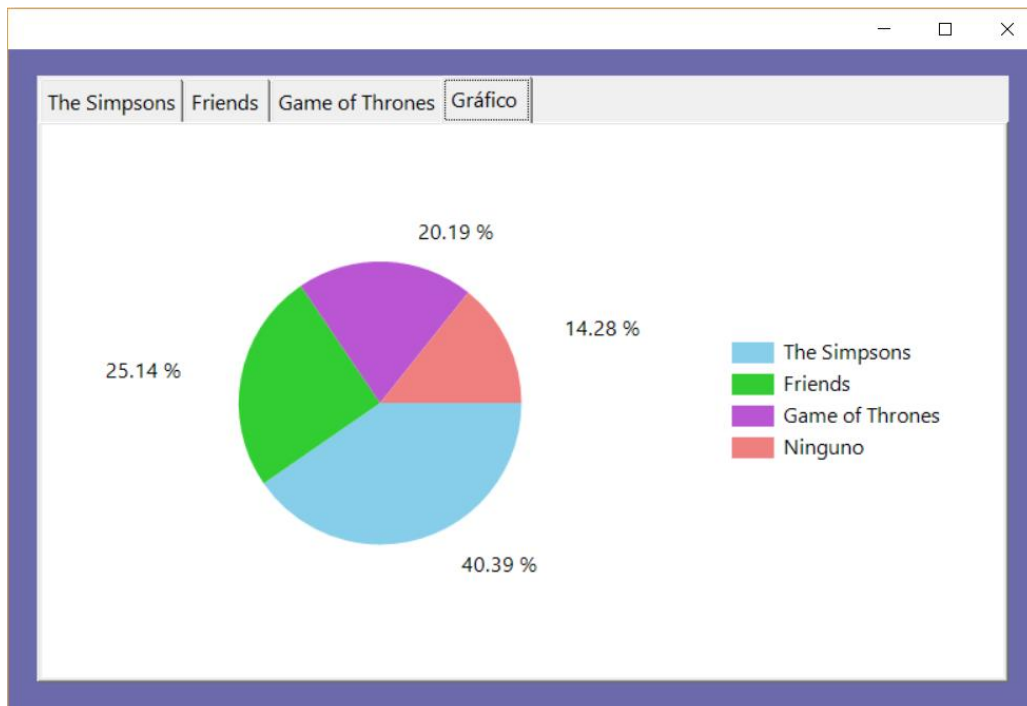
Porcentaje alcanzado: 100%



Porcentaje alcanzado: 100%

Pantalla de presentación de resultados:

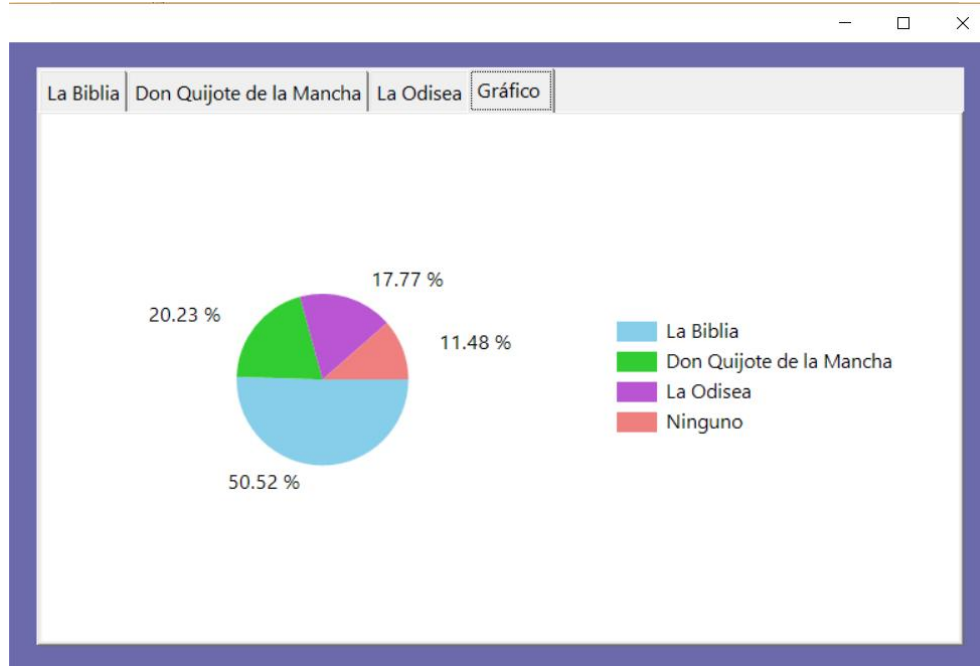
Rubro Programas TV:



Porcentaje alcanzado: 100%

Pantalla de presentación de resultados:

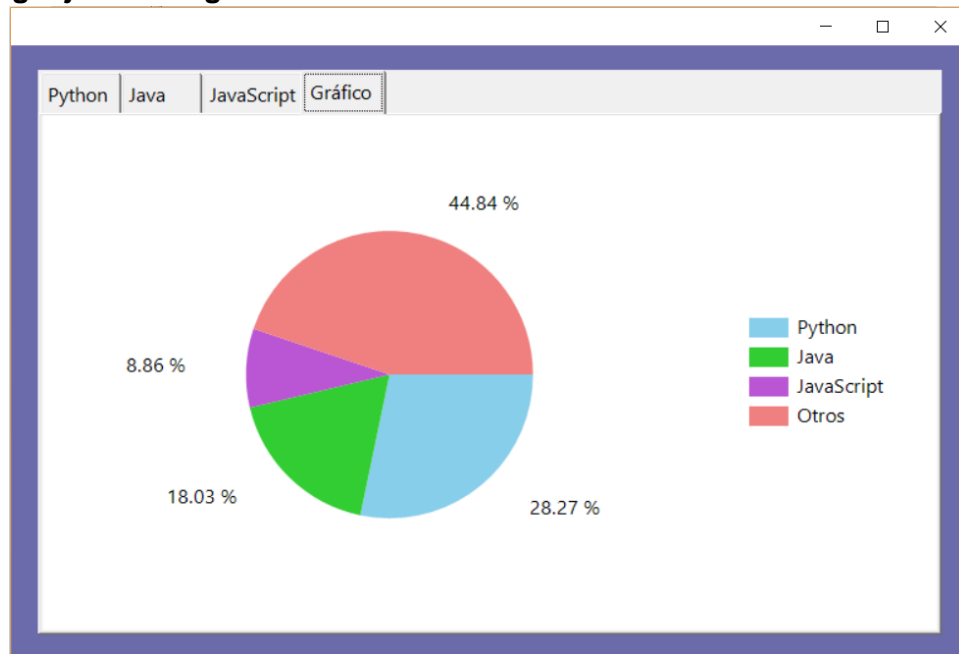
Rubro Libros:



Porcentaje alcanzado: 100%

Pantalla de presentación de resultados:

Rubro Lenguajes de Programación:



Porcentaje alcanzado: 100%