



## NotifyMe

Iván Aveiga  
Wilson Enriquez  
Andrés Sornoza

Escuela Superior Politécnica del Litoral

21 de noviembre de 2012

## ¿Qué es NotifyMe?

NotifyMe es una aplicación que nos permite almacenar nuestras listas de tareas a realizar agrupadas por categorías con el valor agregado de que usa el **Sistema de Posicionamiento Global** para alertarnos de realizar las tareas cuando estemos cerca de la ubicación geográfica que le hayamos asignado.

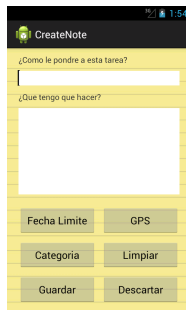


## ¿Qué me permite hacer NotifyMe?

- Creación, Modificación, Eliminación de Notas
- Ubicar las coordenadas de la Nota mediante mapa interactivo
- Alertar cuando se encuentra en un rango determinado de la ubicación de la(s) tarea(s)
- Uso de categorías, ejemplo: Compras, Ventas, Citas
- Uso de Lugares, ejemplo: Peluquerías, Agencias de Correo \*Soportado en futuras versiones.



## Creación de nota

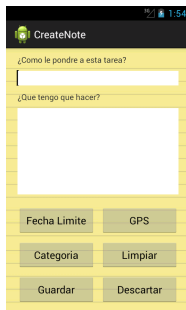


The screenshot shows the 'CreateNote' app interface on a mobile device. The status bar at the top indicates the time is 1:54. The app title 'CreateNote' is displayed above a green Android robot icon. The main form consists of two text input fields: the first is labeled '¿Como le pondre a esta tarea?' and the second is labeled '¿Que tengo que hacer?'. Below these fields is a large, empty rectangular area for additional notes. At the bottom of the screen, there are six buttons arranged in three rows and two columns: 'Fecha Limite', 'GPS', 'Categoria', 'Limpiar', 'Guardar', and 'Descartar'.

## Ubicación de nota

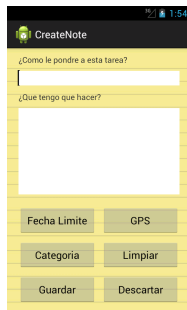
The screenshot shows the 'CreateNote' app interface. At the top, there's a status bar with signal, battery, and time (1:54). Below the title bar, the app name 'CreateNote' is displayed. The main form has two text input fields: the first is labeled '¿Como le pondre a esta tarea?' and the second is labeled '¿Que tengo que hacer?'. Below these fields are six buttons arranged in a 3x2 grid: 'Fecha Limite', 'GPS', 'Categoria', 'Limpiar', 'Guardar', and 'Descartar'.

## Modificación de nota



The screenshot shows the 'CreateNote' app interface. At the top, there's a status bar with signal strength, battery, and time (1:54). Below the title bar, the app name 'CreateNote' is displayed. The main form consists of two text input fields: the first is labeled '¿Como le pondre a esta tarea?' and the second is labeled '¿Que tengo que hacer?'. Below these fields, there are six buttons arranged in a 3x2 grid: 'Fecha Limite', 'GPS', 'Categoria', 'Limpiar', 'Guardar', and 'Descartar'.

## Eliminación de nota



The screenshot shows the 'CreateNote' app interface. At the top, there's a status bar with signal strength, battery, and time (1:54). Below the title bar, there are two text input fields: '¿Como le pondre a esta tarea?' and '¿Que tengo que hacer?'. The second field is larger and has a yellow background. Below the inputs, there are six buttons arranged in three rows: 'Fecha Limite', 'GPS', 'Categoria', 'Limpiar', 'Guardar', and 'Descartar'.