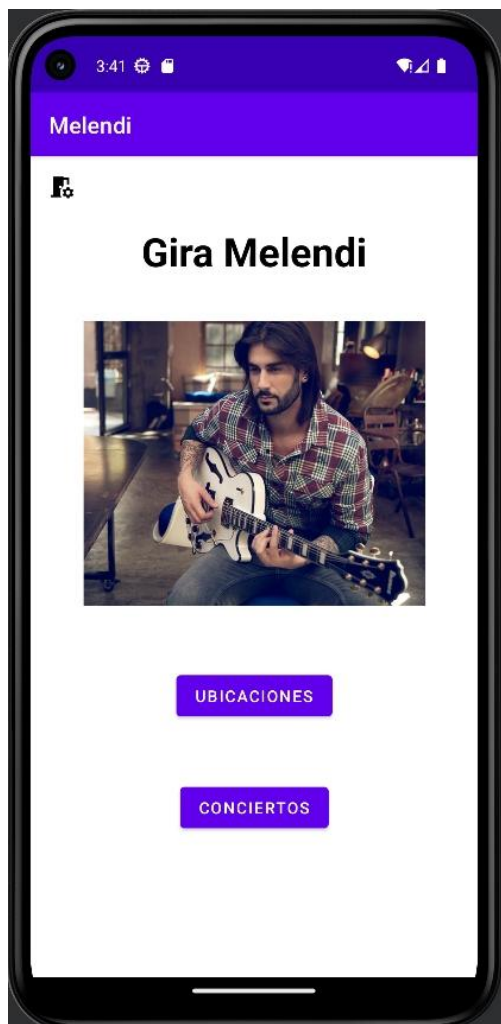
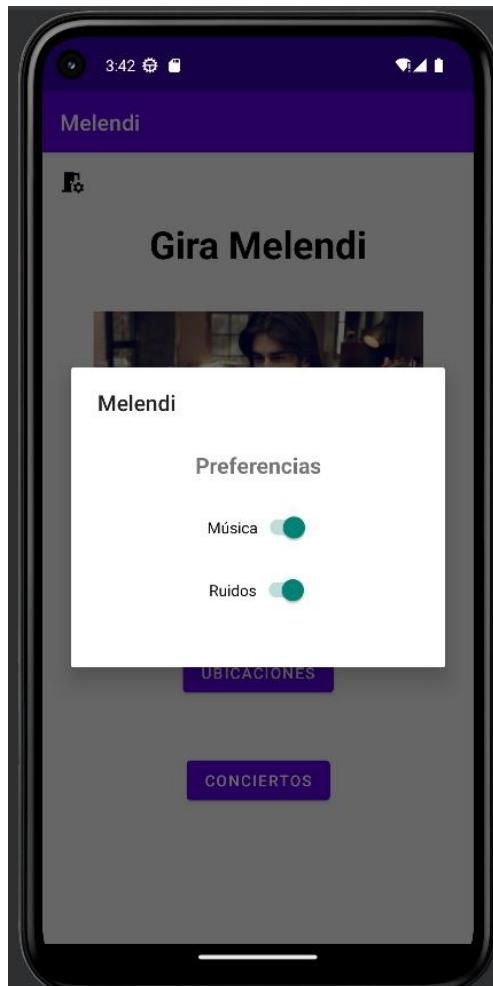


# Documentació

Pantalla d'inici, els dos botons tenen associat un so:

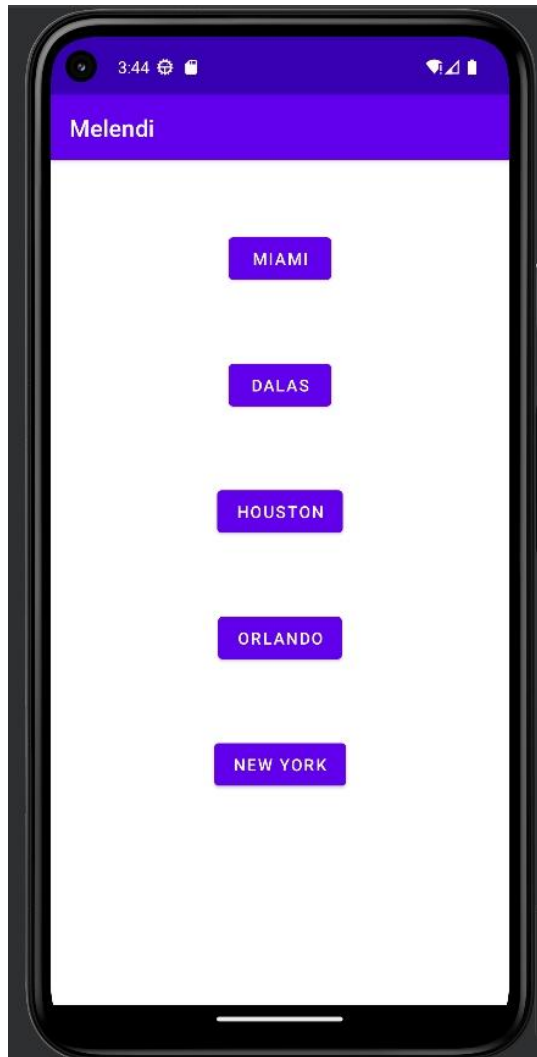


Podem editar las preferencias de l'app:



L'opció de música serveix per silenciar la música que es reproduïx a la pantalla del concert. L'opció de ruidos es per desactivar el soroll que tenen els botons.


La pantalla de les ubicacions ens mostrar un llistat de botons amb els noms de les ubicacions on hi hauran concerts:



Si cliquem algun botó ens redigirà a l'ubicació dins del google map dins d'una altra activity:



Amb la icona, el nom del concert i la data:



A l'activitat dels concerts estara la informació del concert en un Scroll View, la qual incloure el títol, descripció, data i un hipervincle que redirigeix a la pàgina web per crear entrades.



En aquesta activitat hi ha un llistat de cançons que es van reproduint (si està activada l'opció de la música activada), el qual es pot tornar a començar o aturar:

