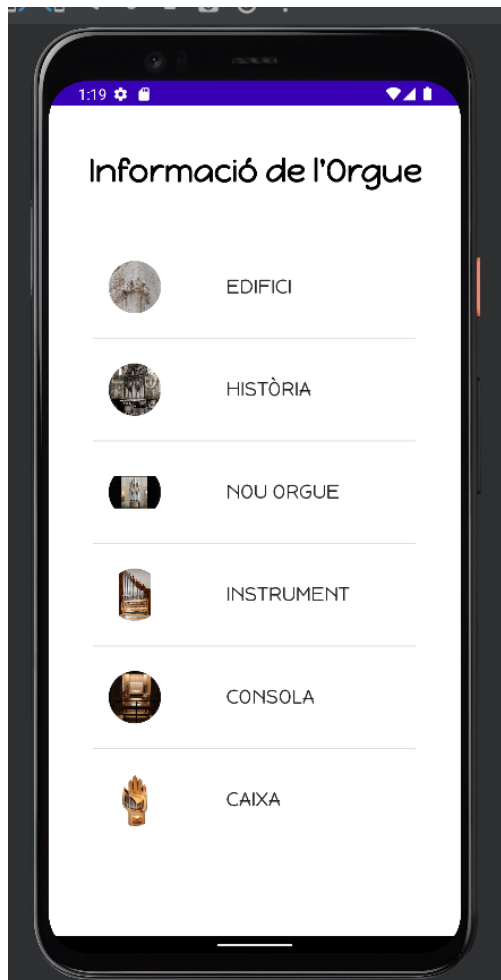


# DOCUMENTACIÓ JOC ORGA

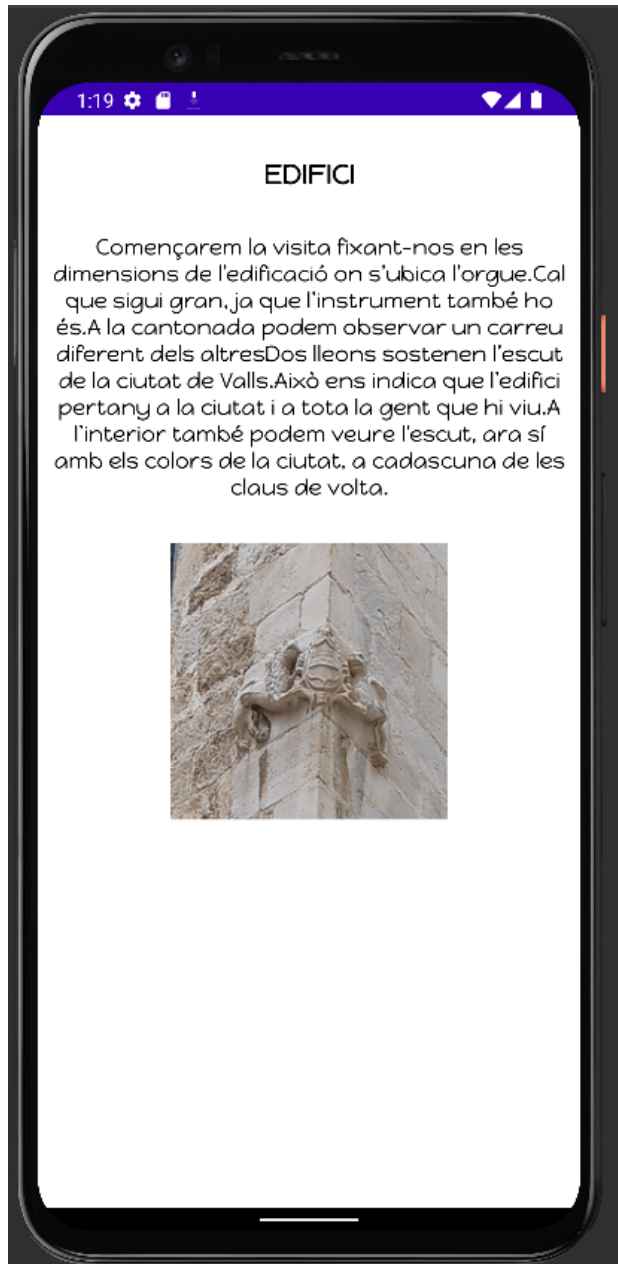
Primer de tot ens apareix la MainActivity, on ens apareix el menú de l'aplicació



La primera opció ens redirigeix a la activity de `InformacioActivit`, la qual ens mostra un ListView de tota la informació.



Si cliquem qualsevol opció ens obrirà la **MostrarInformacio** que ens mostrar la informació de l'element seleccionat.



La segona opció de la MainActivity és el joc.

Aquí entra a una seqüència d'activitats on es va mostrant totes les pantalles dels jocs. Per cada errada a cada joc hi ha un comptador i un cop triada l'opció correcta apareix la següent pantalla mostrant el total d'errors:



Joc Seleccionar Imatge, aquí és defineix un servei on l'hi passem la imatge i la posició correcta la imatge. Activitats que utilitzen aquest servei:

**JocUnActivity, JocTresActivity**



Joc test, un cop selecciones l'opció correcta avances a la següent pantalla.  
Activitats que utilitzen aquest servei:

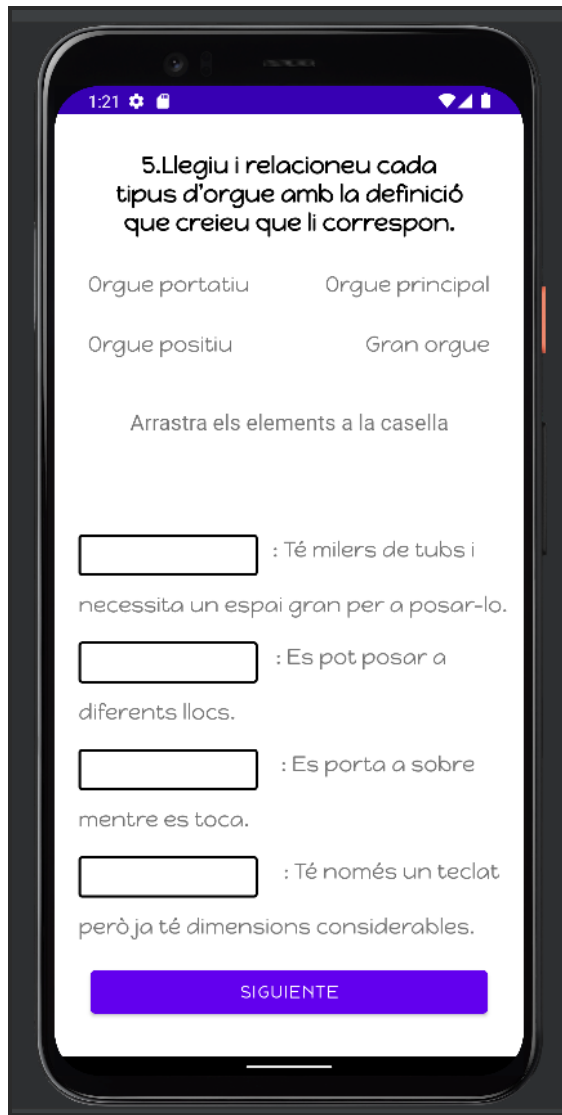
JocQuatreUnActivity, JocSisActivity, JocVuitUnActivity, JocDeuActivity



Joc relacionar opcions, aquí he utilitzat el drag and drop per poder arrossegar les opcions fins a la seva casella corresponent

Activities que utilitzen aquest servei:

**JocCincUnActivity**



Joc marcar 5 opcions, un cop marques l'opció canviar de color.

Activities que utilitzen aquest servei:

JocSetUnActivity





Un cop acabem el joc ens apareix la pantalla final amb totes les puntuacions:  
**FinalActivitu**



L'última opció del menú ens redireig a la activity `PuntuacioActivity` Que es desplega un list view amb totes les puntuacions de totes les partides, i on també es podran reiniciar aquestes puntuacions.

