


 **Ringkasan**


 Kodee

AI Assistant


 Pengaturan

 OS & Panel

>

 Backup & Monitoring

>


 Keamanan


>


API


API

Baru

 DNS Manager


 Tutorial



 Berikan saran

 **Berhasil disalin**






Ubuntu 22.04 LTS

KVM 1

Sedang Dijalankan

Root access

ssh root@148.230.96.228 

Root password

Ubah

Reboot VPS

...



Menunggu Data Penggunaan Server

Server baru saja disiapkan, jadi data penggunaan akan segera tersedia. Periksa kembali dalam 30 menit untuk melihat datanya.

SSH key

0

>

Firewall rule

0

>

Snapshot & backup

0

>


Pendeteksi Malware


Aktif

>

Upgrade ke backup harian otomatis


☒ Data dilindungi setiap hari

 Backup dilakukan otomatis

 Pemulihan data lebih simpel

Rp49.900 /bln

Upgrade



Detail VPS

Lokasi server

Indonesia - Jakarta 

OS

Ubuntu 22.04 LTS 


Hostname

srv930017.hstgr.cloud 

Uptime VPS

Menunggu data 

Username SSH

root 

IPv4

148.230.96.228 

Informasi paket

Paket saat ini

KVM 1

Upgrade

Tanggal berlaku

2025-08-28

Perpanjang

Perpanjangan otomatis

Aktifkan

CPU Core

1


Memori


4 GB


Disk space


50 GB


Artikel terkait





8 Langkah yang Perlu Dilakukan Setelah Membeli Paket VPS 





Cara menggunakan SSH key di VPS 





Cara Mengarahkan Domain ke VPS Anda 




Cara Mengubah SSH Port 




Cara Menggunakan Managed VPS Firewall 



Tidak menemukan artikel yang dicari? Tanya Kodee

 Tanya Kodee

 Tanya Kodee