

**Abdoul Wahab Ly**

**Ibrahima Ly**

**Groupe : PR215**

**Etablissement : Groupe Sup Info Dakar**

[abdoulwahably71@gmail.com](mailto:abdoulwahably71@gmail.com)

[papalybn@gmail.com](mailto:papalybn@gmail.com)

**Présentation du guide d'utilisation du site de vente en ligne des meubles :**

Site E-commerce de meubles

Guide d'utilisateur pour le site E-commerce

**I-Introduction :**

**II-Prérequis à l'utilisation de l'application :**

**III- les différentes fonctionnalités de l'application :**

**1-Utilisations des administrateurs :**

**2-Utilisation client :**

## **I- Introduction :**

Ce guide d'utilisation du site de vente de meubles s'adresse à tous les clients et administrateurs qui interagiront avec l'application dans le cadre de gérer les produits.

Le site de vente de meubles vous permet d'acheter des meubles en ligne.

Cette application remplace les anciennes procédures manuelles : elle permet de valider les données des clients transmises par le prestataire de soins (Les administrateurs).

Dans ce guide d'utilisation, vous trouvez toutes les informations nécessaires pour vous familiariser avec l'application. Ce guide se divise en deux parties.

La première vous informe des prérequis nécessaires

Dans la deuxième partie de ce guide, nous nous focalisons sur les différentes fonctionnalités de l'application. Vous y trouvez une multitude de conseils afin d'utiliser l'application correctement.

## II-Prérequis à l'utilisation de l'application

**INTERNET** : une connexion à Internet est indispensable. Votre service informatique doit vous donner accès aux domaines nécessaires pour utiliser l'Application d'inscriptions.

**NAVIGATEUR** : Utilisation des navigateurs modernes pour la prise en charge des animations

Exemple : Google chrome, Mozilla, Firefox...

## III-Les différentes fonctionnalités de l'application

### 1-Utilisations des administrateurs :

Les administrateurs qui se rendent sur l'application auront cette page d'accueil.

Pour gérer les produits.

**Products CRUD :**

Voici la page d'accueil de la partie administration

Create Product

Search for products Search

#	Image	Nom	Prix	Categorie	Action
1		lit	24000	1	Edit Delete
2		Salon	230000	1	Edit Delete
3		Salon222	240000	1	Edit Delete
4		Sofa rouge	22000	1	Edit Delete

movavi Screen Recorder





Il peut voir tous les produits ou effectuer une recherche avec le nom du produit

**Products CRUD :**

Create Product

Search for products

Cette partie affiche tous les produits qui existe

#	Image	Nom	Prix	Categorie	Action
1		lit	24000	1	<input type="button" value="Edit"/> <input type="button" value="Delete"/>
2		Salon	230000	1	<input type="button" value="Edit"/> <input type="button" value="Delete"/>
3		Salon222	240000	1	<input type="button" value="Edit"/> <input type="button" value="Delete"/>
4		Sofa rouge	22000	1	<input type="button" value="Edit"/> <input type="button" value="Delete"/>
5		Sofa rouge	22000	1	<input type="button" value="Edit"/> <input type="button" value="Delete"/>

movavi Screen Recorder




**Products CRUD :**

Create Product

Search for products

Permet d'entrer le nom du produit a rechercher

Permet de valider la recherche

#	Image	Nom	Prix	Categorie	Action
1		lit	24000	1	<input type="button" value="Edit"/> <input type="button" value="Delete"/>
2		Salon	230000	1	<input type="button" value="Edit"/> <input type="button" value="Delete"/>
3		Salon222	240000	1	<input type="button" value="Edit"/> <input type="button" value="Delete"/>
4		Sofa rouge	22000	1	<input type="button" value="Edit"/> <input type="button" value="Delete"/>

movavi Screen Recorder

IL peut même supprimer ou modifier un produit




**Products CRUD :**

Create Product

Search for products

Permet de modifier un produit

Permet de supprimer un produit

#	Image	Nom	Prix	Categorie	Action
1		lit	24000	1	<input type="button" value="Edit"/> <input type="button" value="Delete"/>
2		Salon	230000	1	<input type="button" value="Edit"/> <input type="button" value="Delete"/>
3		Salon222	240000	1	<input type="button" value="Edit"/> <input type="button" value="Delete"/>
4		Sofa rouge	22000	1	<input type="button" value="Edit"/> <input type="button" value="Delete"/>

movavi Screen Recorder




Il peut créer un nouveau produit en appuyant sur le bouton create

**Products CRUD :**

Cette partie nous permet de créer un produit

Create Product

Search for products

#	Image	Nom	Prix	Categorie	Action
1		lit	24000	1	<input type="button" value="Edit"/> <input type="button" value="Delete"/>
2		Salon	230000	1	<input type="button" value="Edit"/> <input type="button" value="Delete"/>
3		Salon222	240000	1	<input type="button" value="Edit"/> <input type="button" value="Delete"/>
4		Sofa rouge	22000	1	<input type="button" value="Edit"/> <input type="button" value="Delete"/>

movavi Screen Recorder

Après avoir appuyer il nous mène vers la page de création de produit avec  
Les champs a remplir comme indiquer ici

**Create new Product :**

Voici la page pour créer un produit

On doit entrer une image

Entrer le nom du produit

Prix du produit

LA description du produit

Categorie

Product Image  
 Aucun fichier choisi

Product Name

Product Description

Product Price

Catégorie du Produit :  
--Select--

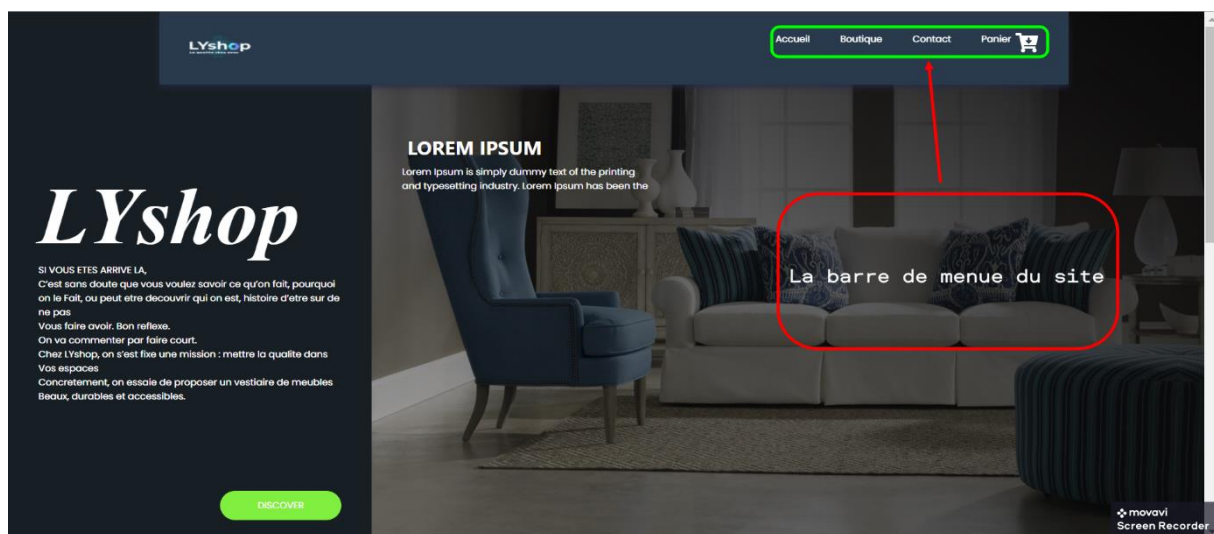
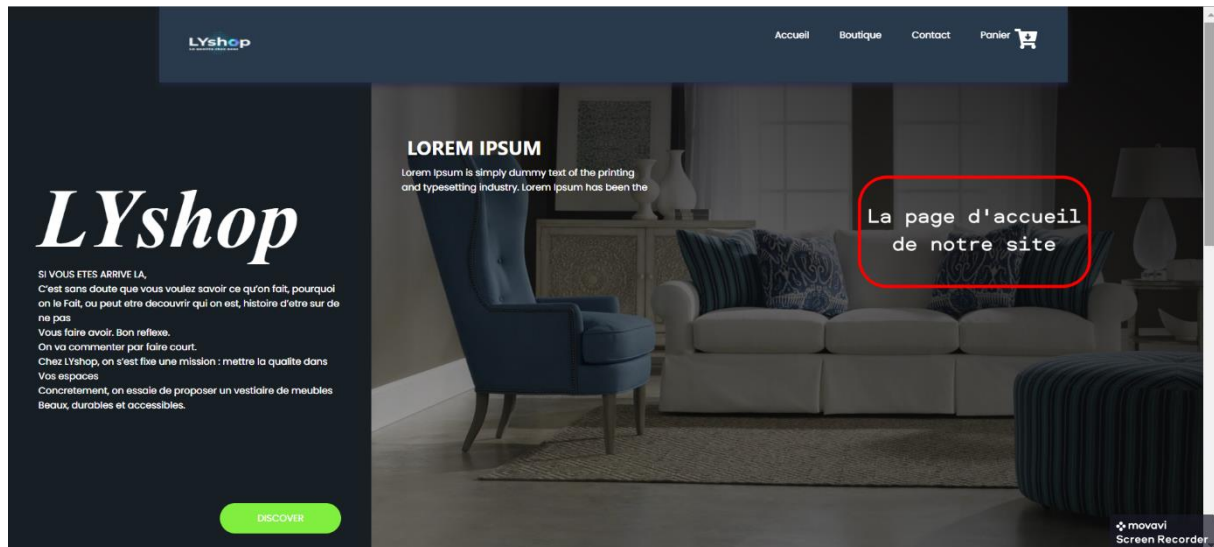
Submit

Valider

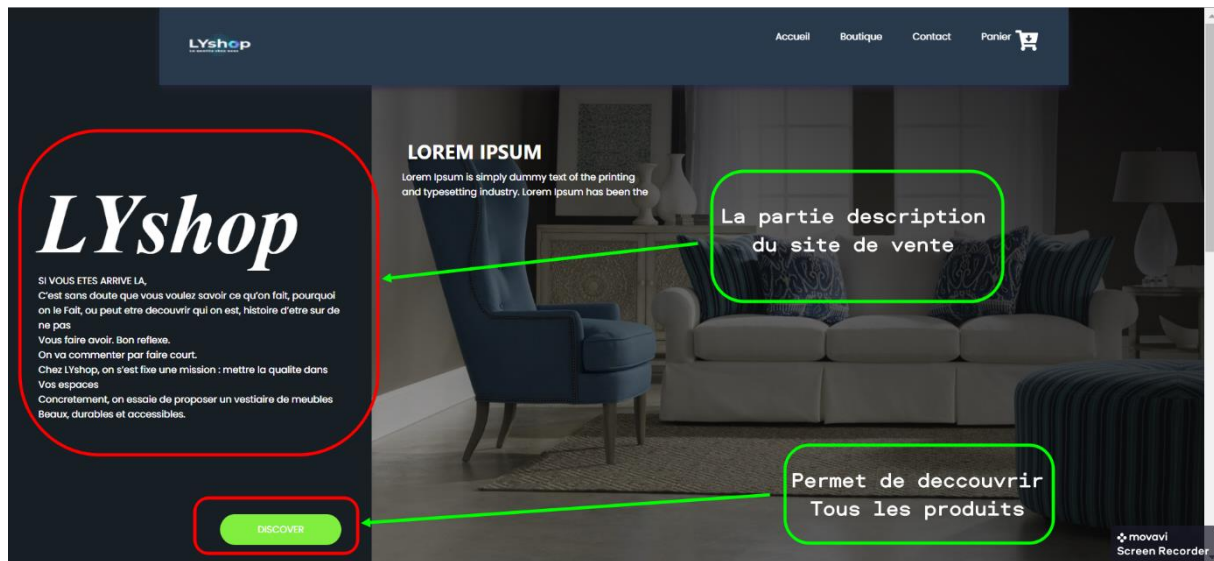
movavi Screen Recorder

## 2-Utilisation client :

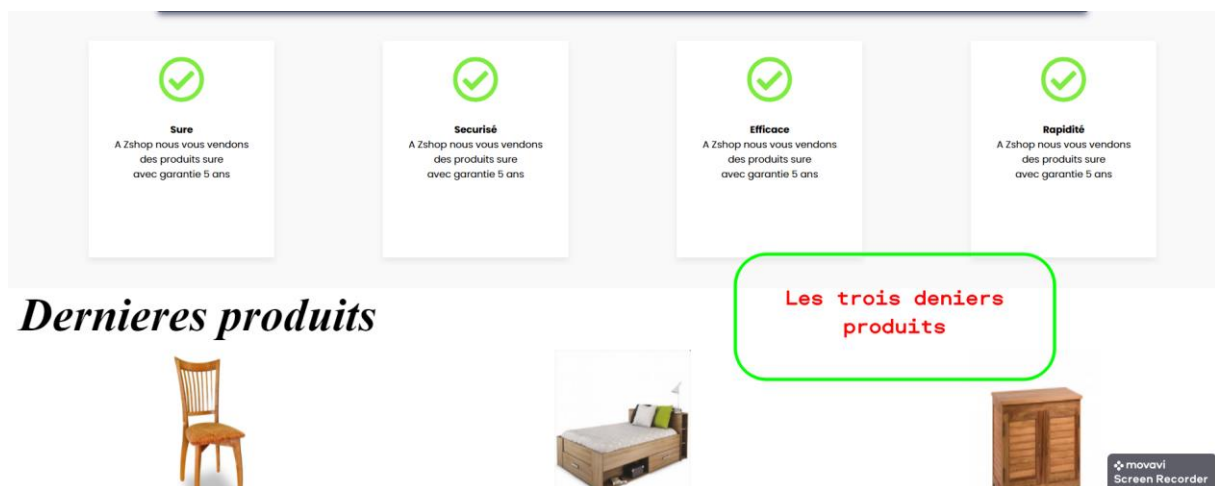
Pour un client qui arrive dans le site de vente de meubles il aura ces parties.



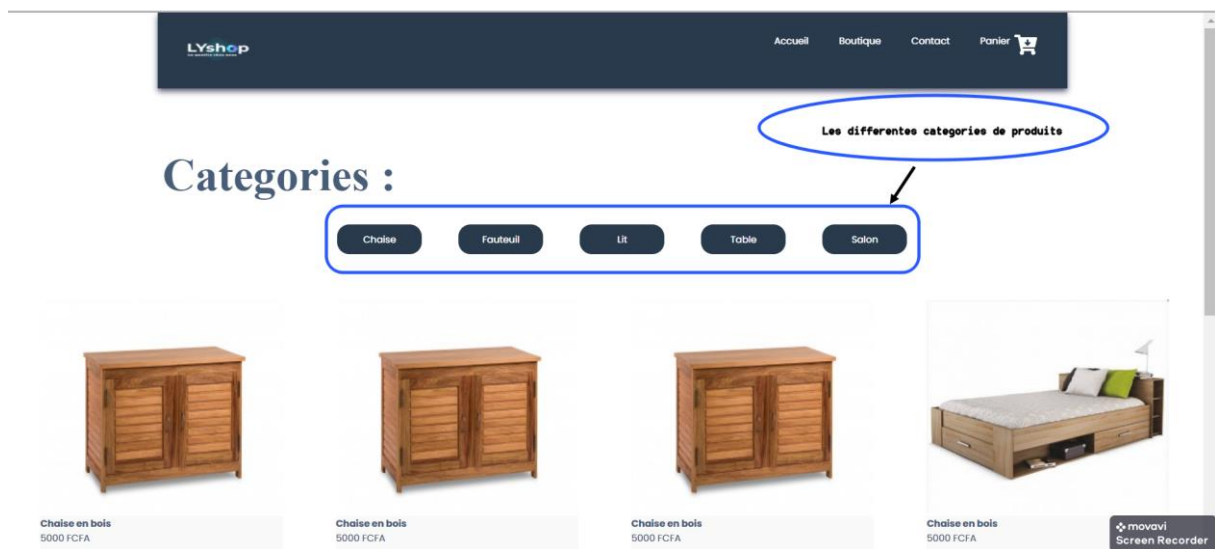
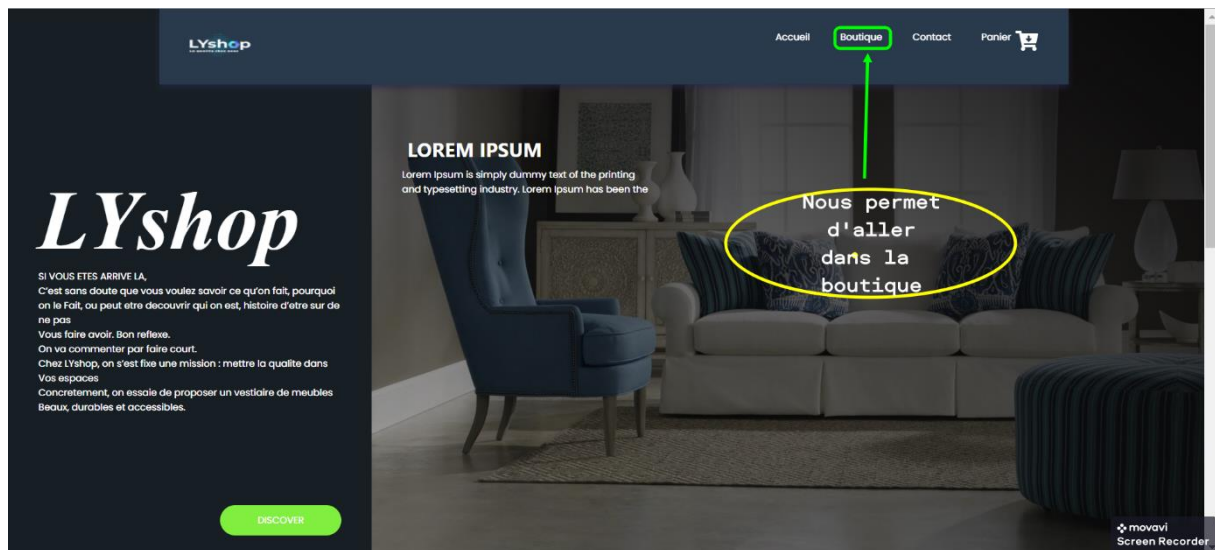
## La partie description du site de vente



## La partie des 3 derniers produits et le pied de page

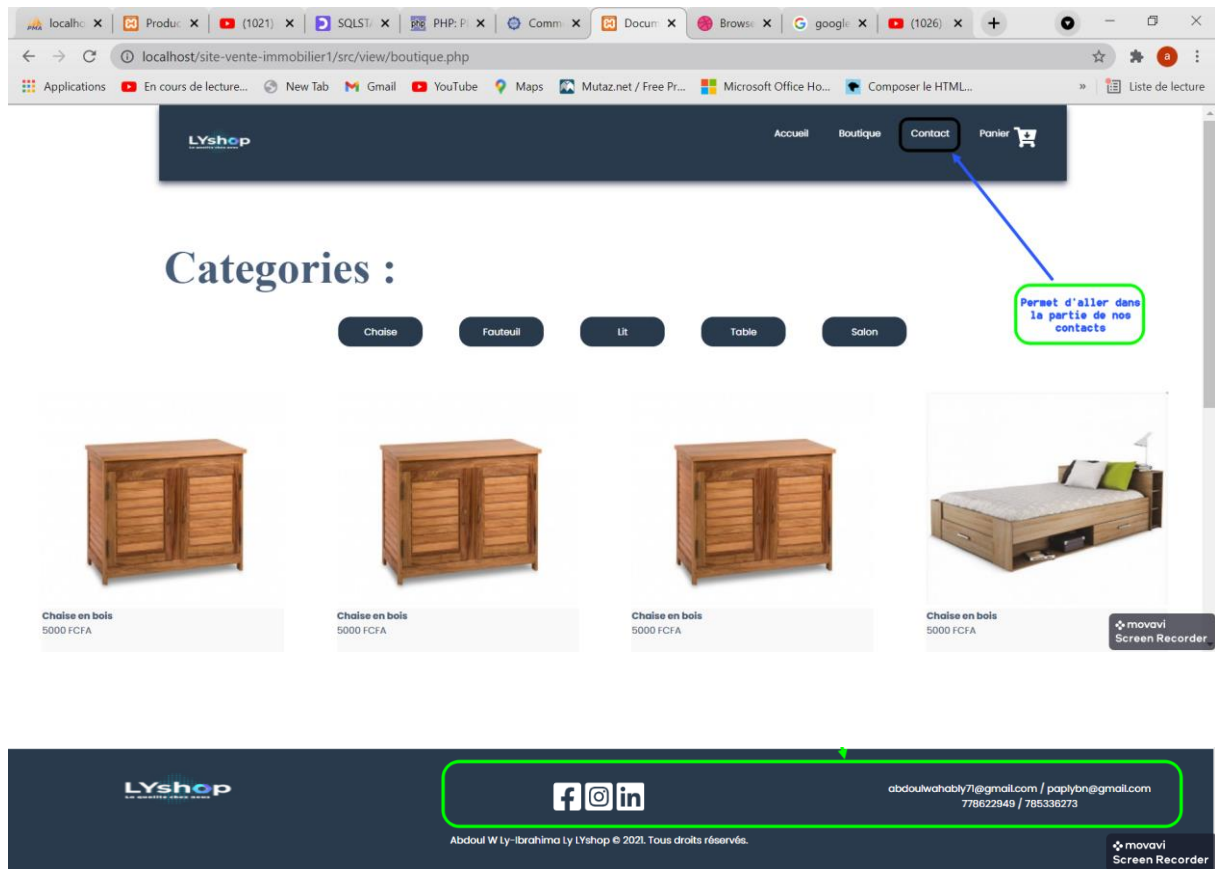


Si vous cliquez sur boutique ca vous ramène dans boutique avec tous les produit et les différentes catégories disponibles dans le site

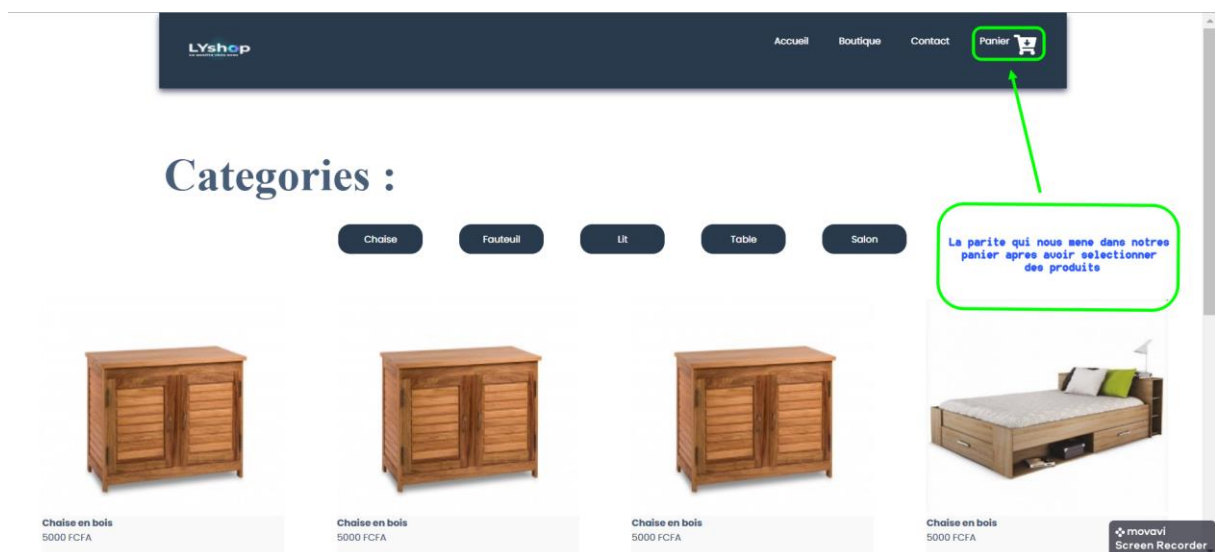




Si vous cliquez sur contact, vous aurez nos contacts en bas de la page



Pour aller voir les produits commandes il faut cliquer sur panier



Conseils :

Pour un problème de commande veuillez-vous rapprochez de nos locaux qui

Se trouve a Mermoz sur la VDN

Pour des problèmes de techniques envoyer un mail a cette adresse :

[abdoulwahably71@gmail.com](mailto:abdoulwahably71@gmail.com)

[papalybn@gmail.com](mailto:papalybn@gmail.com)