

Extensão PJe - Remove caracteres especiais

1. Funcionalidade

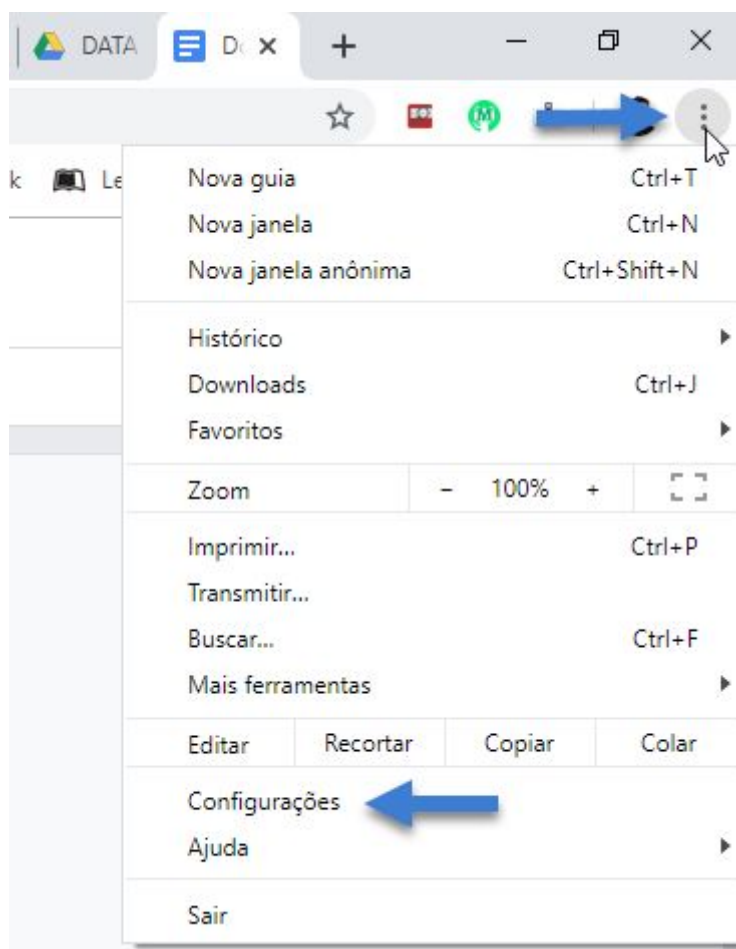
Essa extensão tem como principal objetivo facilitar a remoção dos caracteres especiais em textos como CPF, CNPJ, nº do processo do PJE entre outros.

2. Instalação

Esta extensão só funcionará no navegador Chrome (Google).

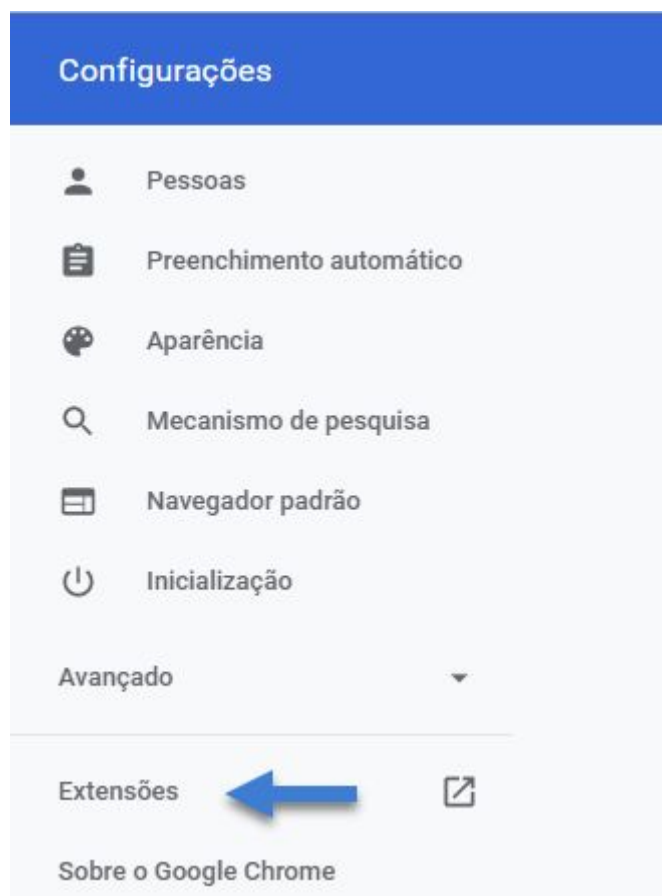
Inicie extraindo o arquivo da extensão em uma pasta em seu computador.

Para realizar a instalação do mesmo, é necessário acessar o menu do navegador (⋮) e selecionar a opção “Configurações” ou digite <chrome://settings/> na barra de endereço do navegador.



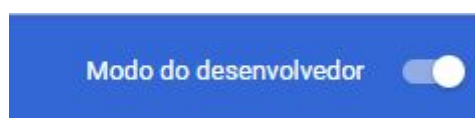
Acessando as configurações do navegador

Na nova página aberta, selecione no menu à esquerda a opção “Extensões” ou digite <chrome://extensions/> na barra de endereço do navegador.



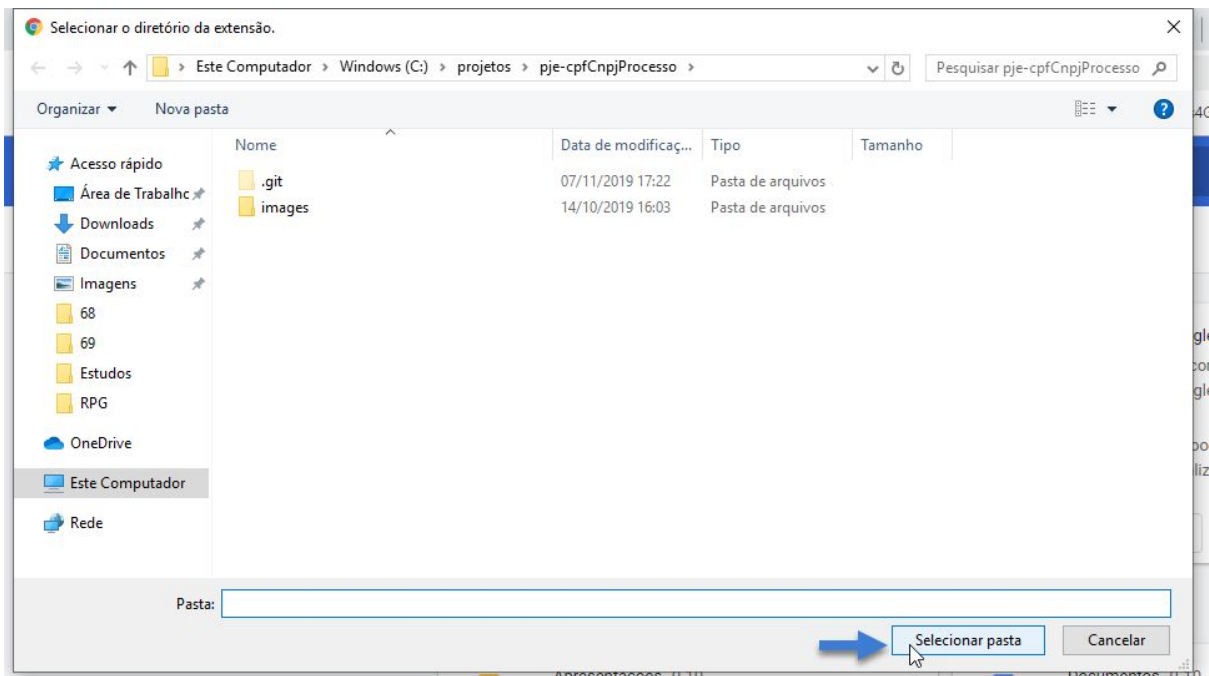
Acessando as extensões da configuração do navegador

Na nova página aberta, no canto superior direito, ative a opção “Modo do desenvolvedor”.



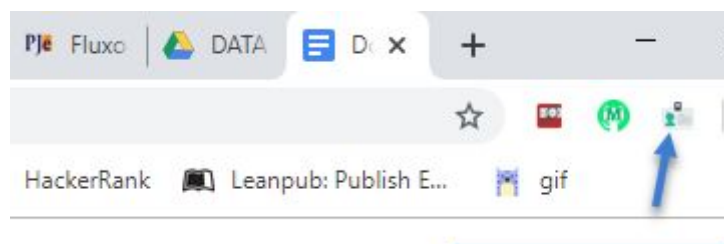
Ativando o “Modo do desenvolvedor”

Na mesma página, no canto superior esquerdo, selecione o botão “Carregar sem compactação” e escolha a pasta da extensão salva em seu computador. Por fim, selecione o botão “Selecionar pasta”.



Selecionando a pasta da extensão salva no computador

Feito isso, o ícone da extensão aparecerá ao lado da barra de endereço do navegador.



Ícone da extensão

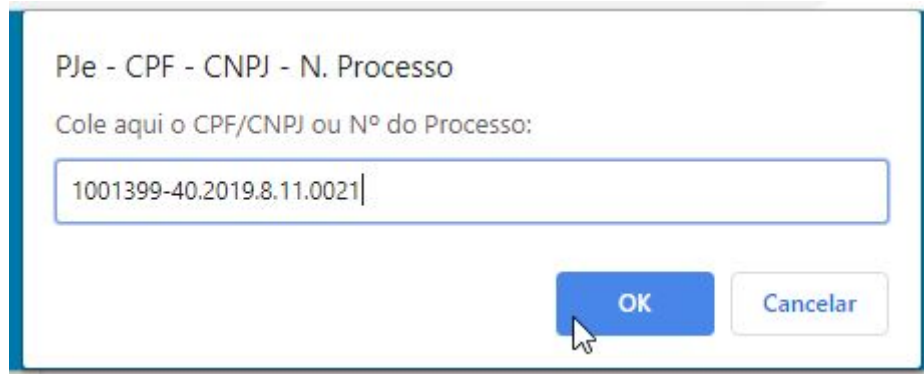
3. Como usar

Após a instalação, para utilizar a extensão deve-se clicar no ícone da mesma. Ao fazer isso será aberto um pop-up. Basta selecionar o botão "Remover" e digitar/colar o texto que deseja ter os caracteres especiais removidos e clicar em "Ok".



Tela principal da extensão

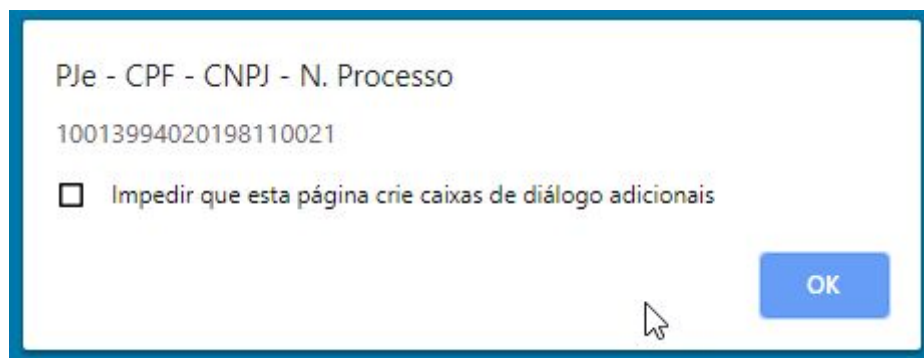
No novo pop-up aberto basta preencher com o texto desejado.



A screenshot of a web browser dialog box. The title bar reads "PJe - CPF - CNPJ - N. Processo". Below the title, the text "Cole aqui o CPF/CNPJ ou N° do Processo:" is displayed. A text input field contains the value "1001399-40.2019.8.11.0021". At the bottom right, there are two buttons: "OK" (highlighted with a mouse cursor) and "Cancelar".

Tela onde o texto deve ser digitado/colado

Resultado do texto sem os caracteres especiais.



A screenshot of a web browser dialog box. The title bar reads "PJe - CPF - CNPJ - N. Processo". Below the title, the text "10013994020198110021" is displayed. Below this, there is a checkbox labeled "Impedir que esta página crie caixas de diálogo adicionais". At the bottom right, there is a single "OK" button (highlighted with a mouse cursor).

Tela de resultado do texto sem os caracteres especiais

4. Código aberto

Este projeto tem código aberto e está disponível em:

<https://github.com/icaropnbr/pje-cpfCnpjProcesso>