

Izabela Cecilia Silva Barbosa

Alexandre Teixeira

Trabalho Interdisciplinar Web

11 de maio de 2022

## PLANO DE TESTES

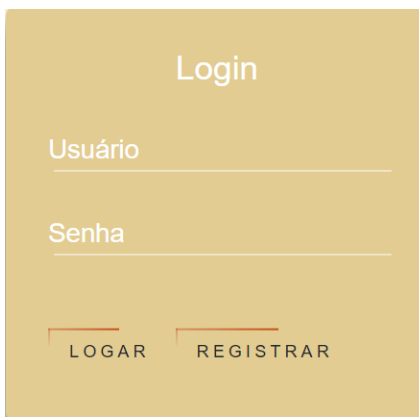
1- Teste de login e senha inválidos.

2-Teste de enviar registro.

3- Teste de confirmação de senha.

### TESTE 1

Pré condição para o teste: Usuário estar na página de login.

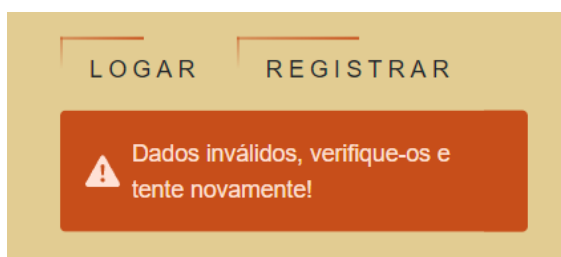
A login form with a light beige background. At the top, the word "Login" is centered in a dark grey font. Below it, there are two input fields: "Usuário" and "Senha", both with light grey text and thin grey borders. At the bottom, there are two buttons: "LOGAR" and "REGISTRAR", both in dark grey uppercase letters. The "LOGAR" button has a thin red border, and the "REGISTRAR" button has a thin red border.

### Procedimentos:

- (1)O usuário informa senha e login inválidos;
- (2) O usuário clica em login;

(3) O sistema verifica se os campos obrigatórios foram preenchidos e se estão com a quantidade correta de caracteres;

(4) Aparece uma mensagem de erro “Dados inválidos, verifique e tente novamente”;



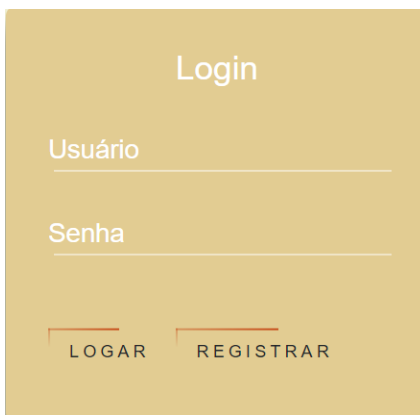
Resultado esperado:

Mensagem de erro informando que os dados estão inválidos impossibilitando a entrada no sistema; Com isso também percebemos um meio de implementação de segurança, visto que a mensagem não fala o que ao exato está errado e assim, garantimos a dificuldade do trabalho de um cracker.

Dados de entrada: Usuário e senha inválido/Login Inválido.

## TESTE 2

Pré condição para o teste: Usuário estar na página de login.

A login form with a light beige background. At the top, the word "Login" is centered in a white sans-serif font. Below it, there are two input fields: "Usuário" and "Senha", both with white text and thin white borders. At the bottom, there are two buttons: "LOGAR" and "REGISTRAR", both in white uppercase letters on a dark beige background.

Login

Usuário

Senha

LOGAR REGISTRAR

Procedimentos:

(1)O usuário clica no botão registrar e o sistema irá direcioná-lo a uma página de registro;

A registration form with a light beige background. At the top, the word "Registro" is centered in a white sans-serif font. Below it, there are five input fields: "Usuário", "Nome Completo", "Email", "Senha", and "Confirmação de Senha", all with white text and thin white borders. At the bottom, there are two buttons: "SALVAR" and "FECHAR", both in white uppercase letters on a dark beige background.

Registro

Usuário

Nome Completo

Email

Senha

Confirmação de Senha

SALVAR FECHAR

- (2) O usuário irá preencher cada campo de registro;
- (3)O usuário clica em salvar;
- (4) O sistema verifica se os campos obrigatórios foram preenchidos e se estão com a quantidade correta de caracteres;
- (5) O sistema verifica se a senha e a confirmação de senha estão iguais;

(6) Se tudo estiver certo o sistema registra a pessoa e redireciona ela para a página de login;

Resultado esperado:

Registramento de novos usuários e redirecionamento dos mesmos para a página de login.

Dados de entrada: Clicar no botão de registro.

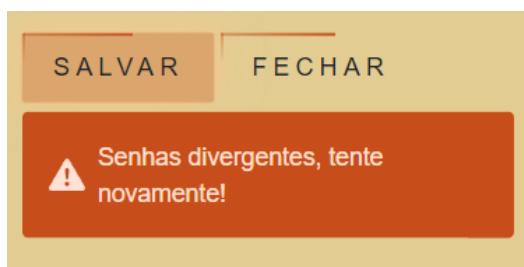
### TESTE 3

Pré condição para o teste: Usuário estar na página de registro.

A imagem mostra um formulário de registro com o título "Registro" no topo. Abaixo do título, há cinco campos de entrada: "Usuário", "Nome Completo", "Email", "Senha" e "Confirmação de Senha". Os campos "Usuário", "Nome Completo", "Email" e "Senha" têm uma barra de texto branca sobre um fundo amarelo-claro. O campo "Confirmação de Senha" também tem uma barra de texto branca, mas o rótulo "Confirmação de Senha" é em uma cor laranja-avermelhada. No rodapé do formulário, há dois botões: "SALVAR" e "FECHAR", ambos em letras maiúsculas e com uma barra de texto branca sobre um fundo amarelo-claro.

Procedimentos:

- (1) O usuário informa todos os dados pedidos, mas coloca senhas divergentes;
- (2) O usuário clica em salvar;
- (3) O sistema verifica se os campos obrigatórios foram preenchidos e se estão com a quantidade correta de caracteres;
- (4) O sistema verifica se o campo senha está igual ao campo confirma senha;
- (5) O sistema não deixa o usuário salvar o registro e mostra a seguinte mensagem:



Resultado esperado:

O não salvamento de informações com senhas divergentes, impedindo o usuário de registrar e a mensagem de erro.

Dados de entrada: Senha e Confirma Senha divergentes.