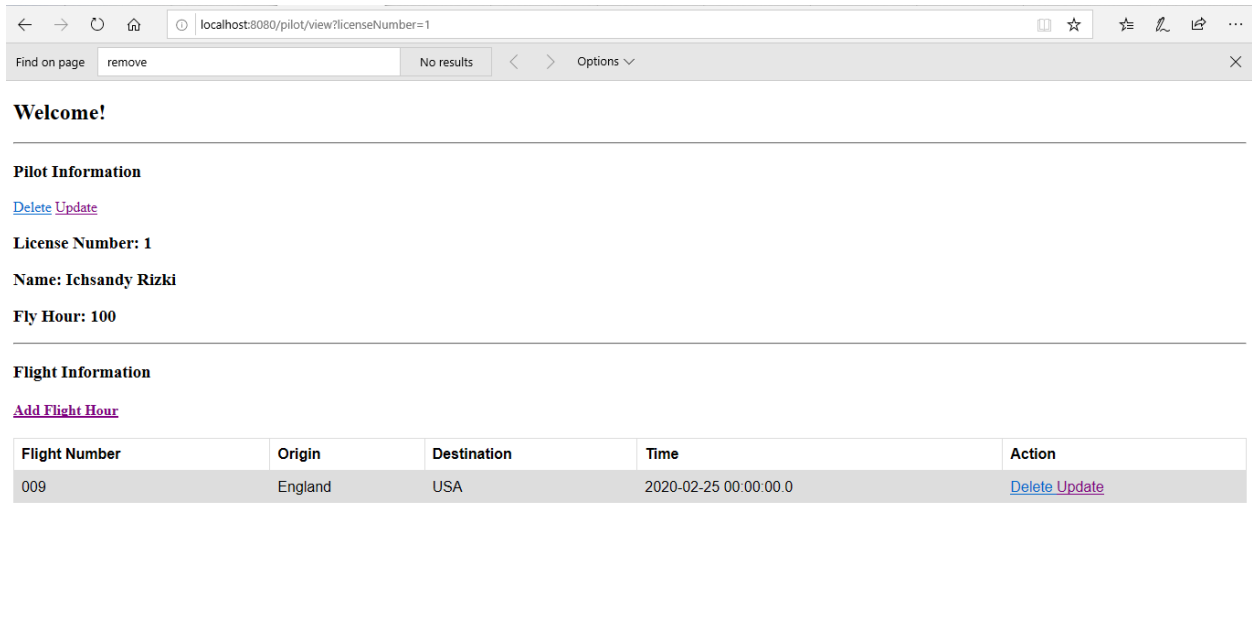


Latihan:

1. Implementasikan method di PilotController untuk menampilkan seorang pilot berdasarkan license number. Method ini menerima parameter licenseNumber dan mengembalikan view (view-pilot.html). Buatlah tampilan view-pilot.html minimal seperti gambar di bawah ini. Tambahkan juga link/tombol untuk menambahkan penerbangan pada bagian bawah view. Lalu lakukan tambah flight untuk pilot yang tampil.



The screenshot shows a web browser at the URL `localhost:8080/pilot/view?licenseNumber=1`. The page has a search bar at the top with the text "remove" and "No results". Below the search bar, the page displays "Welcome!".

Pilot Information

[Delete](#) [Update](#)

License Number: 1

Name: Ichsandy Rizki

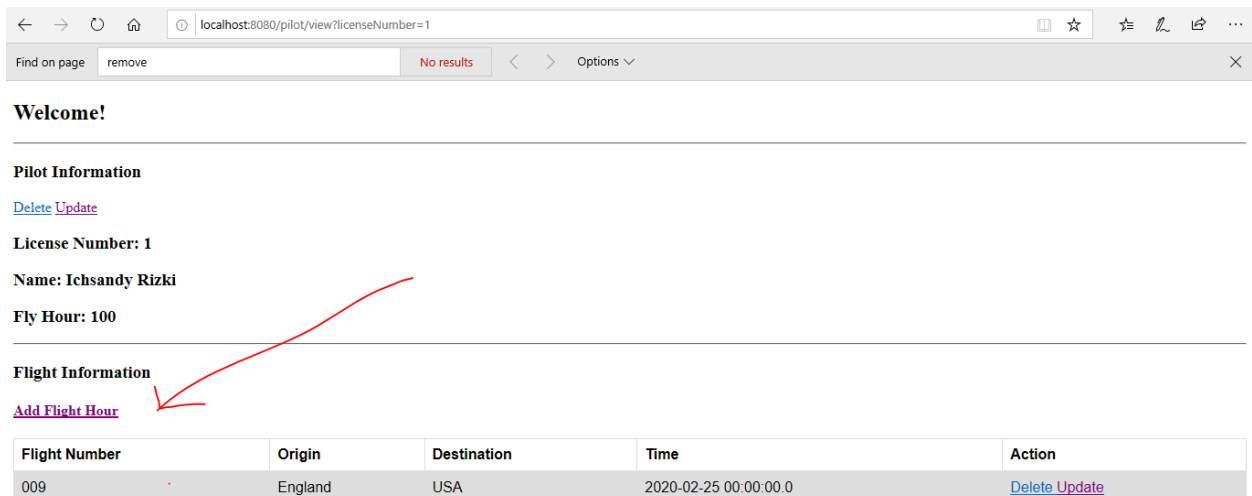
Fly Hour: 100

Flight Information

[Add Flight Hour](#)

Flight Number	Origin	Destination	Time	Action
009	England	USA	2020-02-25 00:00:00.0	Delete Update

2. Tambahkan pada view pilot agar menampilkan daftar flight dari pilot yang tampil (misalnya pada bagian bawah setelah link/tombol Add Flight).



This screenshot is identical to the one above, but with a red arrow pointing to the [Add Flight Hour](#) link under the Flight Information section.

Flight Information

[Add Flight Hour](#)

Flight Number	Origin	Destination	Time	Action
009	England	USA	2020-02-25 00:00:00.0	Delete Update

3. Buatlah fitur delete untuk menghapus seorang pilot dan sebuah flight.

Update pilot Info:

localhost:8080/pilot/view?licenseNumber=1

Welcome!

Pilot Information

[Delete](#) [Update](#)

License Number: 1

Name: Ichsandy Rizki

Fly Hour: 100

Flight Information

[Add Flight Hour](#)

Flight Number	Origin	Destination	Time	Action
009	England	USA	2020-02-25 00:00:00.0	Delete Update

localhost:8080/pilot/update/1

Welcome!

Update Pilot

Name :

Fly Hour :

localhost:8080/pilot/view?licenseNumber=1

Welcome!

Pilot Information

[Delete](#) [Update](#)

License Number: 1

Name: Ichsandy Rizki

Fly Hour: 300

Setelah menekan tombol delete:

localhost:8080/pilot/delete/1

Welcome!

Pilot berhasil Dihapus!

localhost:8080/

Welcome!

Tambah Pilot

[Tambah](#)

Cari Pilot

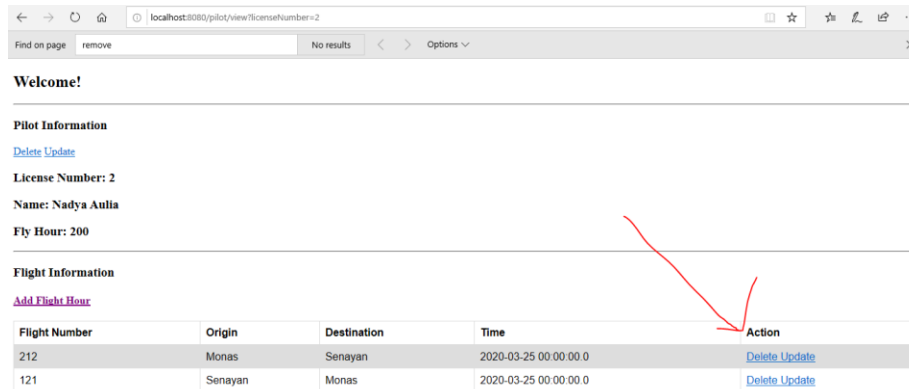
License Number:

localhost:8080/pilot/view?licenseNumber=1

License number tidak ditemukan

4. Buatlah fitur update untuk seorang pilot dan sebuah flight. Catatan: License Number seorang pilot tidak bisa diubah.

Update Flight Info:



Welcome!

Pilot Information

[Delete](#) [Update](#)

License Number: 2

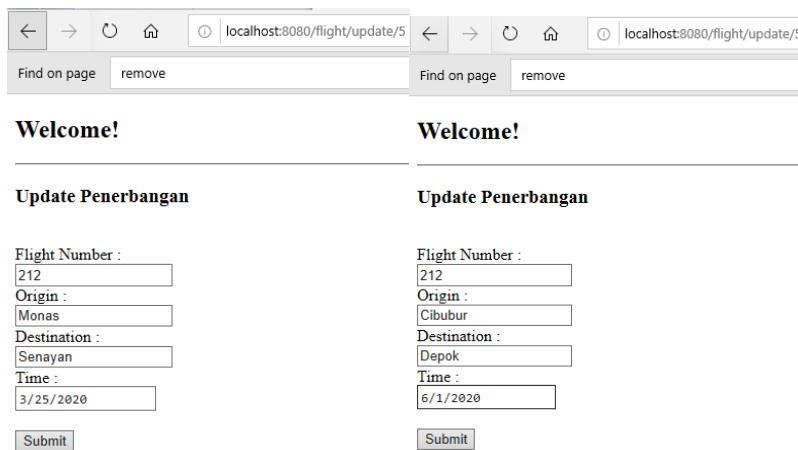
Name: Nadya Aulia

Fly Hour: 200

Flight Information

[Add Flight Hour](#)

Flight Number	Origin	Destination	Time	Action
212	Monas	Senayan	2020-03-25 00:00:00.0	Delete Update
121	Senayan	Monas	2020-03-25 00:00:00.0	Delete Update



Welcome!

Update Penerbangan

Flight Number :
212

Origin :
Monas

Destination :
Senayan

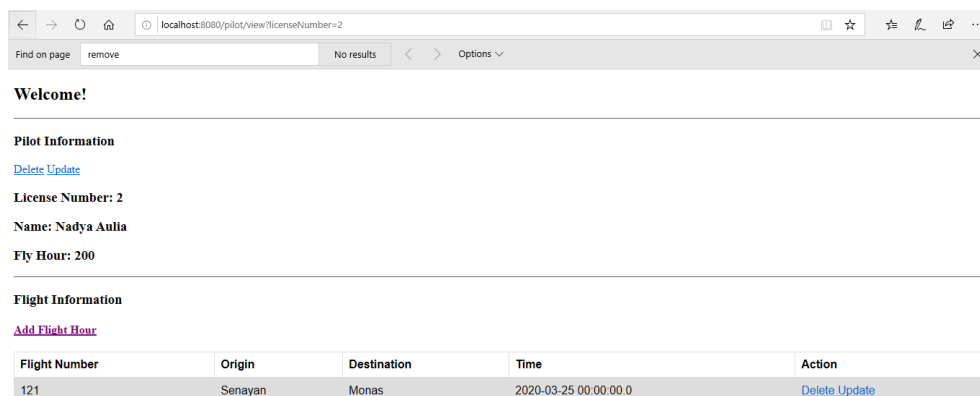
Time :
3/25/2020

Flight Information

[Add Flight Hour](#)

Flight Number	Origin	Destination	Time	Action
212	Cibubur	Depok	2020-06-01 00:00:00.0	Delete Update
121	Senayan	Monas	2020-03-25 00:00:00.0	Delete Update

Setelah menekan tombol delete pada flight number 212:



Welcome!

Pilot Information

[Delete](#) [Update](#)

License Number: 2

Name: Nadya Aulia

Fly Hour: 200

Flight Information

[Add Flight Hour](#)

Flight Number	Origin	Destination	Time	Action
121	Senayan	Monas	2020-03-25 00:00:00.0	Delete Update

5. Buatlah fitur untuk melihat daftar flight termasuk menampilkan nama dan license number dari pilot yang bertugas (misalnya dalam bentuk tabel).

Welcome!

Tambah Pilot

[Tambah](#)

Cari Pilot

License Number:

Flight List

Pilot Name	License Number	Flight Number	Origin	Destination	Time
Nadya Aulia	2	121	Senayan	Monas	2020-03-25 00:00:00.0
Iqbal Tawakal	3	007	England	USA	2020-02-27 00:00:00.0
Iqbal Tawakal	3	008	USA	Indonesia	2020-04-25 00:00:00.0