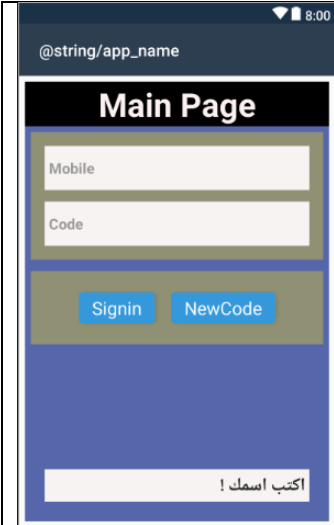

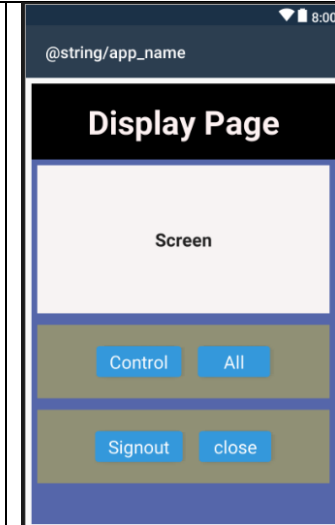



قم بإنشاء مشروع باسمك ليقيم بتصميم تطبيق جوال يعمل على نظام تشغيل Android باستخدام برنامج Xamarin يحتوي على:

(a) قاعدة بيانات باستخدام مكتبة <code>sqlite-net-pcl</code>
(b) كلاس باسم <code>SqliteOperations</code> يحتوي على اسم قاعدة البيانات <code>Final1DB2</code>
(c) والجدول <code>[Id, Mobile, Coe]</code> والعمليات الضرورية للتطبيق.

(d) أربع شاشات مرتبطة بقاعدة بيانات:

1. الشاشة الأولى (MainActivity) تحتوي على:
  - i. زر للانتقال لشاشة تسجيل جديد (NewcodeActivity).
  - ii. زر تسجيل دخول والذهاب لشاشة (DisplayActivity).
  - iii. أكتب اسمك الحقيقي أسفل الشاشة الرئيسية
2. الشاشة الثانية (NewcodeActivity) تحتوي على:
  - i. زر لإضافة بيانات مستخدم جديد.
  - ii. زر لإلغاء العملة والرجوع لشاشة (MainActivity).
3. الشاشة الثالثة (DisplayActivity) تحتوي على:
  - i. مجرد الانتقال لهذه الشاشة تعرض بيانات المستخدم الذي عمل تسجيل دخول.
  - ii. زر لعرض جميع بيانات المستخدمين المسجلين في قاعدة البيانات على حسب رقم الجوال.
  - iii. زر للانتقال لشاشة تحديث بيانات المستخدم (UpdateActivity).
  - iv. زر لتسجيل خروج والعودة لشاشة الرئيسية.
4. الشاشة الرابعة (UpdateActivity) تحتوي على:
  - i. مجرد الانتقال لهذه الشاشة تعرض بيانات المستخدم الذي عمل تسجيل الدخول.
  - ii. زر لتحديث بيانات المستخدم الذي عمل تسجيل الدخول والعودة لشاشة (DisplayActivity).
  - iii. زر لحذف المستخدم الذي عمل تسجيل الدخول والعودة لشاشة الرئيسية.
  - iv. زر لإلغاء العملة والرجوع لشاشة (DisplayActivity).

			
activity_main MainActivity	activity_newcode NewcodeActivity	activity_display DisplayActivity	activity_update UpdateActivity