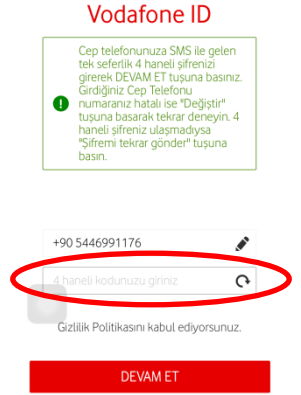
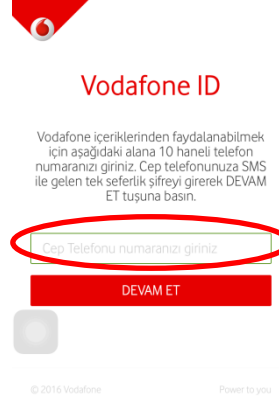
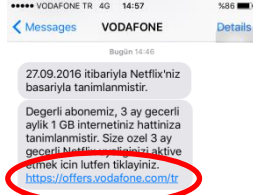


Netflix RED Paketi – Nasıl Aktive Ederim?



Adım 1

Paketinizi almak için «**Netflix**» yazıp 3636'ya gönderiniz.*

Adım 2

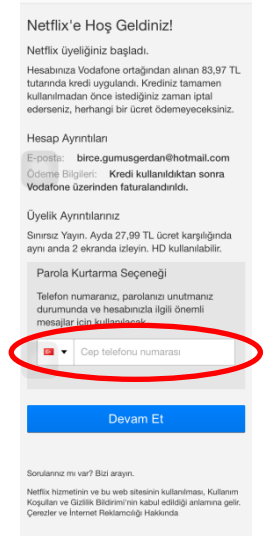
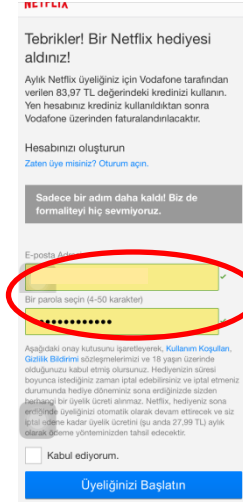
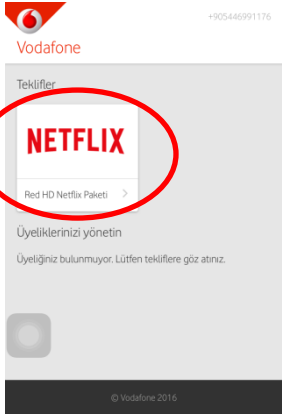
Netflix üyeliğinizi başlatmak için cebinize gelen SMS deki linke tıklayınız.

Adım 3

Yönlendirildiğiniz sayfada 10 haneli cep telefonu numaranızı girerek «DEVAM ET» butonuna tıklayınız.

Adım 4

Cebinize gelecek olan tek seferlik 4 haneli şifrenizi ekrana girerek «DEVAM ET» butonuna tıklayınız.



Adım 5

Sayfada size özel çıkan paketin üzerine tıklayınız.

Adım 6

Gelecek olan ekranda «AKTİFLEŞTİR» butonuna tıklayınız.

Adım 7

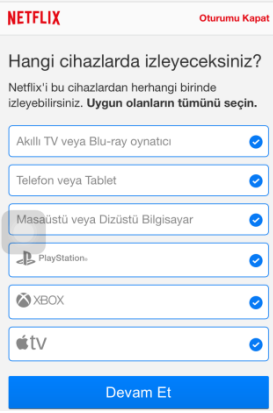
Netflix üyeliğinizi başlatmak için e-posta adresinizi ve parolanızı giriniz. Hüküm ve koşulları kabul ettikten sonra «Üyeliğinizi Başlatın» butonuna tıklayınız.

Tebrikler!

Devam ettiğinizde, Cep telefonu numaranızı girerek «Devam Et» butonunu tıklayınız. Artık hesabınızı kullanmaya başlayabilirsiniz.

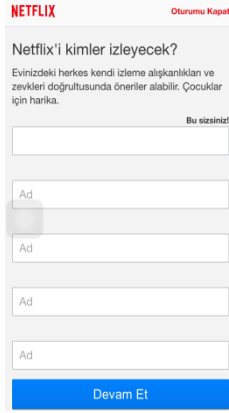
*4.5G Red 10, 4.5G Red Elite ve Red Elite tarifeleri ek paket almadan 3 ay hediye Netflix üyeliğinden faydalanabilir. Bu tarifiedeki aboneler <http://vftr.co/rednetflix>'i ziyaret ederek 3 ay hediye Netflix üyeliğini aktive edebilirler.

Netflix RED Paketi – Nasıl Aktive Ederim?



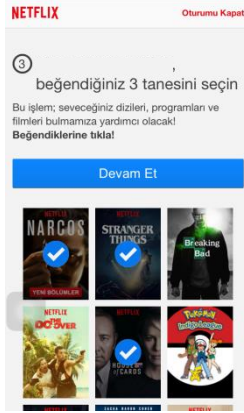
Adım 9

Hangi cihazlardan izleyeceğinizi seçin ve «Devam Et» butonuna tıklayınız.



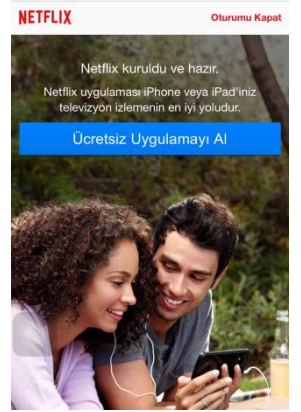
Adım 10

Netflix üyeliğinizi kaç kişinin kullanabileceğini belirleyin ve «Devam Et» butonuna tıklayınız.



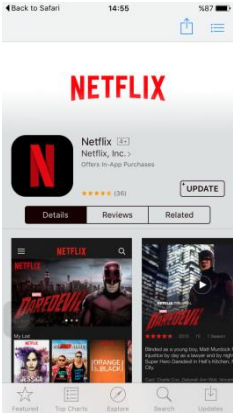
Adım 11

Beğendiğiniz 3 içeriği seçin ve «Devam Et» butonunu tıklayınız.



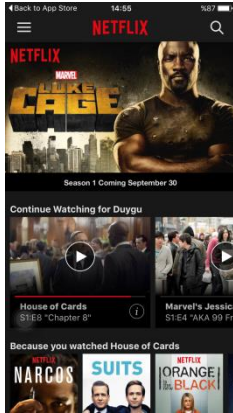
Adım 12

Netflix uylamadını cep telefonunuza «Ücretsiz Uygulamayı Al» butonuna tıklayarak indiriniz.



Adım 13

Otomatik olarak uygulama mağazasına yönlendirileceksiniz.



Adım 14

Netflix uygulaması üzerinden sevdiğiniz dizi ve filmleri izlemeye başlayabilirsiniz.