

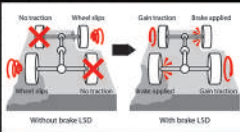
## SAFETY



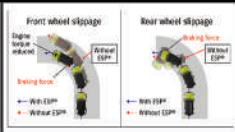
**SAFETY DUAL AIRBAGS**  
Meminimalkan cedera serius dan meningkatkan faktor keselamatan.



**TECT BODY**  
Struktur rangka lebih efisien menyerap dan menyebarkan energi saat terjadi benturan/tabrakan, dapat menjaga ruang kabin lebih utuh.



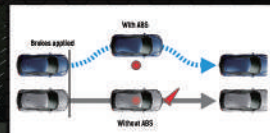
**BRAKE LSD TRACTION CONTROL**  
Respon rem lebih cepat dengan sedikit tekanan pada pedal. Kinerja pengereman lebih tinggi untuk menghindarkan tergelincir di permukaan yang licin.



**ESP (ELECTRONIC STABILITY PROGRAMME)**  
Pengereman lebih stabil di jalan licin dan berbelok. Mencegah over steer dan under steer.



**ISOFIX**  
Sesuai standar ISO Child Safety Seats untuk meningkatkan keselamatan balita di perjalanan.



**ABS (ANTI-LOCK BRAKING SYSTEM)**  
Mencegah roda mengunci saat pengereman mendadak di jalan licin.



**HILL DESCENT CONTROL (HDC)**  
Menjalankan rem otomatis dan mempertahankan kecepatan 10 km/jam (mode 4H) atau 5 km/jam (mode 4L).



**HILL HOLD CONTROL (HHC)**  
Menjalankan rem otomatis saat menanjak dan mencegah mobil bergerak mundur selama 2 detik.

## ACCESSORIES

Aksesori pendukung untuk kenyamanan dan tampilan lebih impresif.



DOOR MIRROR COVER



DOOR HANDLE GARNISH CHROME



DOOR HANDLE ESCUTCHEON



MUD FLAP, BLACK




LOADING EDGE PROTECTION



RAIN & WIND DEFLECTOR (DOOR VISOR)



FLOOR MAT



SIDE BODY MOULDING

## COLOR VARIANT



Kinetic Yellow + Blush Black Pearl 3\*



Brisk Blue Metallic + Blush Black Pearl 3\*



Chiffon Ivory Metallic + Blush Black Pearl 3\*



White



Silky Silver Metallic



Medium Grey



Blush Black Pearl 3



Jungle Green

Informasi lebih lanjut hubungi:

## SPESIFIKASI / SPECIFICATIONS

# Jimny

MT AT

DIMENSI / DIMENSIONS	mm	
Panjang Keseluruhan / Overall Length	3,625	
Lebar Keseluruhan / Overall Width	1,645	
Tinggi Keseluruhan / Overall Height	1,720	
Jarak Poros Roda / Wheelbase	2,250	
Jarak Pijak Depan / Front Tread	1,395	
Jarak Pijak Belakang / Rear Tread	1,405	
Jarak Terendah / Ground Clearance	210	
Radius Putar Minimum / Minimum Turning Radius	4,850	

KAPASITAS / CAPACITIES		
Tempat Duduk / Seating Capacity	Persons	4
Tangki Bahan Bakar / Fuel Tank Capacity	Litres	40

MESIN / ENGINE		
Jenis / Type		K15B
Silinder / Number of Cylinders		4
Jumlah Katup / Number of Valves		16
Isi Silinder / Piston Displacement	cm <sup>3</sup>	1,462
Diameter x Langkah / Bore x Stroke	mm	74.0 X 85.0
Daya Maksimum / Maximum Output	PS/rpm	102/6,000
Momen Putir Maksimum / Maximum Torque	Nm/rpm	130/4,000
Distribusi Bahan Bakar / Fuel Distribution		Multipoint Injection

TRANSMISI / TRANSMISSION		
Perbandingan Gigi / Gear Ratio		
1st	4.425	2.875
2nd	2.304	1.568
3rd	1.674	1.000
4th	1.190	0.697
5th	1.000	-
Reverse	5.151	2.300
Perbandingan Gigi Akhir / Final Gear Ratio		4.090
Perbandingan Gigi Transfer / Transfer Gear Ratio	High	1.000
	Low	2.003

RANGKA / CHASSIS		
Sistem Kemudi / Steering		Recirculating Ball
Suspensi / Suspension	Front	3-Link Rigid Axle with Coil Spring
	Rear	3-Link Rigid Axle with Coil Spring
Rem / Brakes	Front	Solid Disc
	Rear	Drum, Leading and Trailing
Ukuran Ban / Tyres		195/80R15

BERAT / WEIGHT		
Berat Kosong Kendaraan / Curb Weight	Kg	1,085
Berat Kotor Kendaraan / Gross Vehicle Weight	Kg	1,435
		1,100

Catatan: Untuk peningkatan dan penyesuaian dengan perkembangan teknologi, spesifikasi ini sewaktu-waktu dapat berubah tanpa pemberitahuan terlebih dahulu.

**SUZUKI**

YOUR GEAR

# Jimny



# GEAR FOR PRO

**WINNER**  
WORLD CAR AWARDS  
2019 WORLD URBAN CAR

**TOP THREE IN THE WORLD**  
2019 WORLD CAR AWARDS  
WORLD CAR DESIGN OF THE YEAR



Sale Office  
PT SUZUKI INDONESIA, SALES



www.suzuki.co.id



@suzukindonesia



PT SUZUKI INDONESIA





## EXTERIOR

Jimny didesain untuk ketangguhan dunia *off-road*. Desain kotaknya mengekspresikan kemampuan dan ketahanan. Grille depan simpel berwarna hitam yang ikonik, semakin mempertegas eksterior yang kuat.



### 1. ICONIC FRONT GRILLE

Tampilan tegas dan *sporty* dengan bumper anti-gores.

### 2. LED PROJECTOR HEADLAMPS WITH LEVELING FEATURE

Cahaya lebih terang, lebih fokus, dan lebih hemat energi. Dilengkapi *Leveling Feature* untuk pengaturan tinggi-rendah pencahayaan.

### 3. HEADLAMPS WASHER

Membersihkan lampu dari cipratan lumpur/kotoran untuk keselamatan perjalanan.

### 4. FOG LAMP

Membantu pencahayaan di jalan berkabut atau hujan.

### 5. SCRATCH-RESISTANCE BUMPER WITH WHEEL ARCH EXTENSION

Bumper anti gores dilengkapi dengan *extension over fender*. Melindungi bodi mobil dari gesekan atau serpihan batu.

### 6. HIGH MOUNT STOP LAMP

Memberikan tanda saat mobil melakukan pengereman sebagai fitur keselamatan.

### 7. REAR DEFOGGER

Mengurangi kabut/embun pada kaca belakang.

### 8. BLACK PAINTED OUTSIDE MIRROR (ELECTRICALLY ADJUSTABLE AND FOLDABLE)

Kaca spion bisa diatur dan dilipat dari dalam secara elektrik.

### 9. DRIP RAILS

Menghindarkan masuknya air ke kabin saat menutup/membuka pintu.

### 10. THREE ANGLES

Mendaki rintangan dan bukit terjal tanpa khawatir mengenai bumper atau *under body*.



### 11. DARK METALLIC GRAY ALLOY WHEEL WITH TIRE 195/80 R15

Desain *sporty*. Daya cengkram kuat dan stabil.

## INTERIOR



## PERFORMANCE



### 1. DASHBOARD

Tampilan lebih *sporty* dengan *full black color*. Material mudah digenggam, tidak licin dan mudah dibersihkan. Didesain untuk memberikan visibilitas yang baik saat berkendara di berbagai medan perjalanan.

### A. RIDE-IN ASSIST GRIP

Pegangan yang kokoh dan mudah digenggam untuk meningkatkan kenyamanan saat bermanuver.

### B. HEAD UNIT 6.8 INCH

Dilengkapi fitur USB, Bluetooth, dan Smartphone Connection untuk perjalanan lebih menyenangkan.

### C. AC AUTO CLIMATE WITH HEATER

Temperatur dapat diatur secara otomatis untuk kenyamanan selama dalam perjalanan.

### D. PANEL CONTROL

Desain yang simple dan praktis agar mudah digunakan.

- 1: Mengatur naik-turun kaca kiri.
- 2: Mengaktifkan fungsi ESP® (Electronic Stability Programme).
- 3: Mengaktifkan fungsi HDC (Hill Descent Control).
- 4: Mengatur naik-turun kaca kanan.

### E. SWITCH AUDIO CONTROL WITH BLUETOOTH PHONE CONNECTION

Memudahkan kontrol audio dan menerima panggilan telepon saat berkendara.

### F. STEERING WHEEL WITH LEATHER COVER

Tampil mewah dengan balutan kulit. Dilengkapi *power steering* dan *tilt steering* serta fitur modern untuk kenyamanan berkendara.

### G. CRUISE CONTROL

Fitur canggih untuk menjaga kecepatan kendaraan secara konstan tanpa harus menginjak pedal gas. Aktif pada kecepatan di atas 40 km/jam.

### 2. LUGGAGE

Bagian belakang kursi dan bagasi dilapisi bahan yang mudah dibersihkan jika terkena noda dan kotoran.

### 3. LADDER FRAME

Struktur rangka tangga memiliki kekuatan yang lebih handal, kuat dan kokoh. Tangguh dan stabil untuk menjelajah medan *off-road* dan ekstrem.

### 4. ALLGRIP PRO 4WD

System AllGrip Pro menawarkan kemampuan *off-road* yang tinggi.

- 2H: Untuk berkendara di kecepatan dan jalan normal (aspal/kerikil kering).
- 4H: Untuk berkendara di jalan *off-road*.
- 4L: Untuk berkendara di bebatuan kasar, lumpur dan medan lebih berat.

### 5. SUSPENSION: 3-LINK RIGID AXLE WITH COIL SPRING

Sistem suspensi kuat dan stabil. Tangguh dan nyaman meredam guncangan di medan ekstrem.

### 6. ENGINE K15B

Dengan K15B, mesin yang lebih ringan namun memiliki tenaga dan torsi besar untuk akselerasi dan performa lebih maksimal di kondisi jalanan normal maupun yang ekstrem.