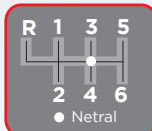


POWERFUL 1.5L TURBOCHARGED ENGINE

Mesin dengan daya maksimum 140 tenaga kuda, membuat Anda lebih percaya diri untuk melaju dengan pasti menuju destinasi.

SMOOTH & RESPONSIVE CONTINUOUSLY VARIABLE TRANSMISSION

Transmisi yang halus serta pilihan mode manual 8 percepatan yang responsif memberikan pengalaman berkendara yang menyenangkan.



6-SPEED MANUAL TRANSMISSION

Transmisi manual dengan 6 percepatan dirancang untuk memenuhi kebutuhan berkendara Anda. Performa maksimal di setiap tarikannya tidak perlu lagi Anda ragukan.



Independent Rear Suspension*

Berkendara di jalan tidak rata dengan nyaman, handling lebih baik dan mengurangi body roll (limbung).

*L Type



Pilihan warna mobil dalam materi promosi ini mungkin sedikit berbeda dari warna sesungguhnya. Color options within this promotion material might be slightly different from the actual colors.

SPECIFICATION	CORTEZ ^{CT}		
	S	C	L
EXTERIOR			
Projector headlamp (with height adjuster & follow-me-home)	•	•	•
LED headlamp with auto-on	-	•	•
Fog lamp	-	•	•
DRL (Daytime Running Light)	• (CVT only)	•	•
Frameless wiper	-	•	•
Rain-sensing wiper	-	•	•
Electric adjustable mirror	•	•	•
Electric foldable mirror	-	•	•
LED rear lamp	-	•	•
Roof rail	•	•	•
Rear wiper	•	•	•
Shark fin antenna	-	•	•
Electric sunroof	-	•	•
Chrome window list	-	•	•
INTERIOR			
2 nd row captain seat	O	O	•
Semi leather seat	3.5"	3.5"	7" color display
Multi-instrument Display (MID)	•	•	•
Analog clock on dashboard	•	•	•
Reclining 3 rd row seat	-	•	•
USB power outlet in 3 rd row	-	•	•
Anti-glare inside rear-view mirror	-	•	•
Soft touch instrument panel	-	•	•
Sunglasses holder	-	•	•
Atmosphere lamp	-	•	•
Leather-covered steering wheel	-	•	•
CONVENIENCE			
Double blower AC	-	•	•
Digital AC control	-	•	•
Auto AC (with heater and outside temperature display)	-	•	•
Keyless entry	• (CVT only)	•	•
Start/stop engine button	• (CVT only)	•	•
Remotely open windows and tailgate	•	•	•
Remotely open sunroof	•	•	•
Power windows (with pinch protection on driver side)	•	•	•
Central door lock & auto door lock by speed	•	•	•
Electric seat adjuster (1 st row)	-	•	•
Audio & Bluetooth steering switch	• (CVT only)	•	•
MID steering switch	-	•	•
SAFETY & SECURITY			
ABS & EBD	•	•	•
Brake Assist (BA)	•	•	•
ESC (Electronic Stability Control)	•	•	•
TCS (Traction Control System)	•	•	•
Seat belt reminder	1 st row	1 st row	All seats
ISOFIX & child safety lock	•	•	•
SRS airbags	Front	Front	Front + Side
Immobilizer	•	•	•
Anti-theft alarm	•	•	•
Tire pressure monitoring system	-	•	•
Parking sensors	-	Rear	Front + Rear
Electric parking brake	-	•	•
Auto vehicle hold	-	•	•
Hill hold control	-	•	•
Emergency stop signal	-	•	•
Fatigue driving warning	-	•	•
MULTIMEDIA			
Head unit	MT: 2DIN	8" touchscreen	8" touchscreen
GPS navigation	CVT: 8" touchscreen	•	•
Rear parking camera	• (CVT only)	•	•
Speakers	4	4	6
DIMENSION			
Length	mm	4,780	
Width	mm	1,816	
Height	mm	1,755 (with roof rail)	
Wheelbase	mm	2,750	
Front tread / rear tread	mm	1,546 / 1,541	
Fuel tank capacity	L	52	
POWERTRAIN			
Engine type		Turbocharged, 4 cylinders in-line, DOHC, DVVT	
Displacement	cc	1,451	
Bore x stroke	mm	73.8 x 84.7	
Max Power	hp/rpm	140 / 5,200	
Max Torque	Nm/rpm	250 / (1,600 - 3,600)	
Fuel		Gasoline	
Emission standard		Euro 4	
Transmission type		6-speed manual / CVT	CVT
CHASSIS			
Drive layout		Front wheel drive	
Steering		Rack & pinion, Electric Power Steering (EPS)	
Suspension	Front	McPherson Strut	
	Rear	Semi-independent	
Brakes	Front	Disc	Independent
	Rear	Disc	
Tires		205/55 R16	
Wheel		Alloy	Alloy wheel with machining

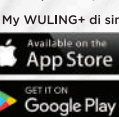
• : available; - : not available; O : optional

For more information please contact :



Untuk peningkatan mutu dan penyesuaian dengan perkembangan teknologi, PT. SGMW Motor Indonesia sewaktu-waktu dapat mengubah spesifikasi, perlengkapan standar, atau data lain dalam materi promosi. PT. SGMW Motor Indonesia reserves the right to alter any specification and equipment details within this promotion material without prior notice.

Setiap gambar dan ilustrasi di dalam materi promosi ini tidak menampilkan detail setiap model secara lengkap. Each image and illustration within this promotion material does not display the details of each model completely.



WULING CUSTOMER ASSISTANCE
0800-100-5050

24 HOURS SERVICE
BATTERY JUMP START • Towing Service • Tire Change • Fuel Delivery

3 DAYS MAX
FREE LABOR FEE
SCHEDULED MAINTENANCE

4 YEARS/50,000 Km
FREE LABOR FEE
SCHEDULED MAINTENANCE

3 YEARS/100,000 Km
ENGINE & TRANSMISSION WARRANTY

5 YEARS/150,000 Km
ENGINE & TRANSMISSION WARRANTY

*Terms & conditions applied

www.wuling.id | Wuling Motors Indonesia | @WulingMotorsID | @wulingmotorsid

TURBO & CVT

ACCELERATE TECHNOLOGY

GLOBAL SUPPLIER SUPPORTED

CORTEZ^{CT}

THE NEW ADVANCED MPV

WULING MOTORS
Drive For A Better Life



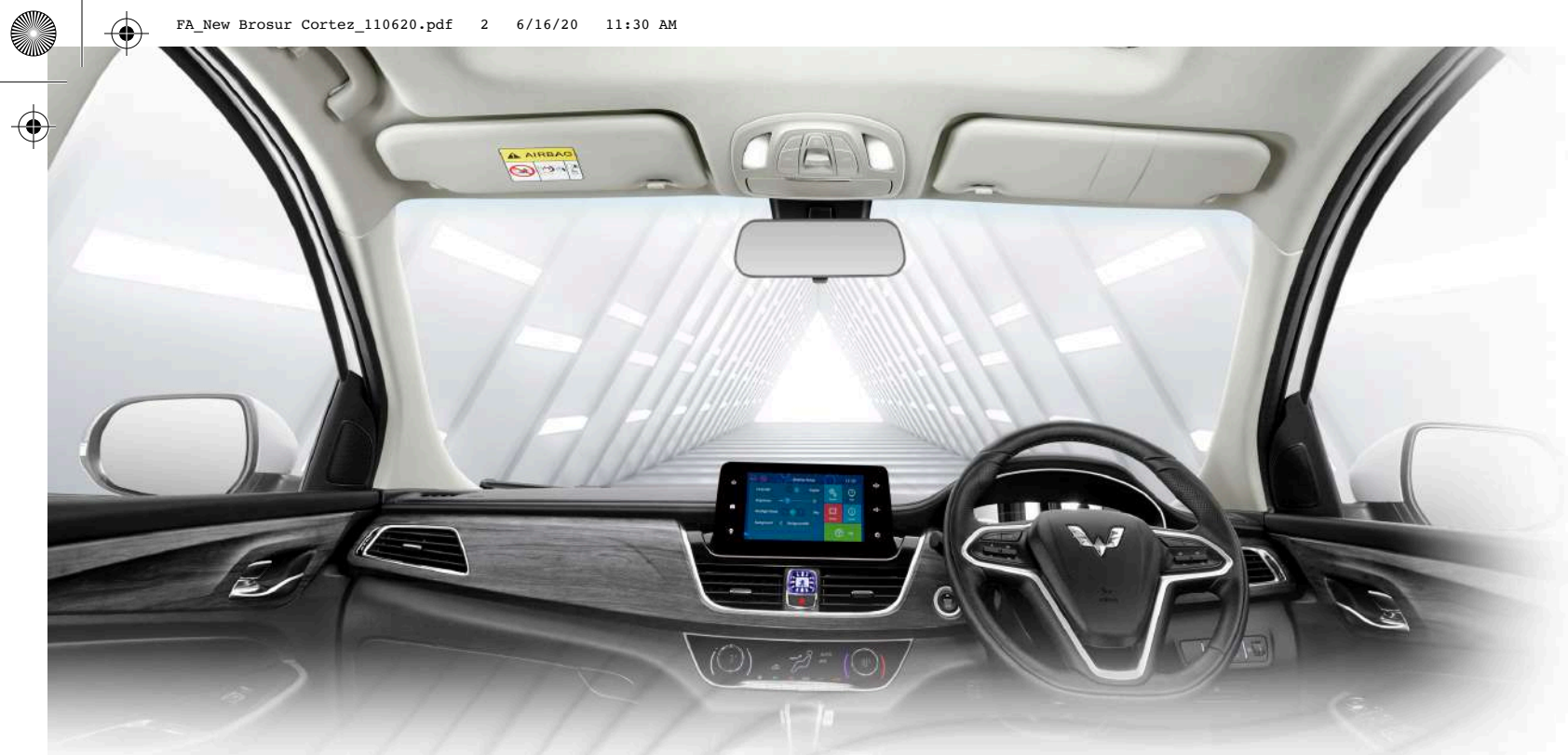
ADVANCED TOUCH, MODERN LOOK

Desain modern dengan lekukan elegannya adalah representasi Anda sebagai orang yang berkarakter dan penuh percaya diri.



*L Type **C&L Type





THE CONVENIENCE, THE ADVANCED ONE

Kabin Wuling Cortez CT adalah kecanggihan yang dibalut dengan kenyamanan. Sebuah pengalaman berharga yang takkan terlupakan.



- Classy Electric Sunroof*
- Comfortable Tilt Steering
- Exquisite Atmosphere Lamp*
- One Push Button (Engine Start/Stop Button)
- Auto AC*
- Convenient Electric Front Seat Adjuster*

ADVANCED 8" ENTERTAINMENT SYSTEM (Except S MT)

Teknologi dan pilihan koneksi memudahkan Anda untuk mengakses semua kebutuhan perjalanan dan kondisi mobil, sehingga tidak ada lagi yang perlu dikhawatirkan.



Mirrorlink
Antarmuka perangkat Anda dapat ditampilkan di layar head unit demi kemudahan akses.

USB
Hubungkan perangkat Anda dengan head unit melalui kabel USB untuk mengakses file secara langsung.

SD Card
Tampilkan dokumen foto, audio, hingga video secara mudah dari kartu memori melalui slot SD Card di head unit.

Bluetooth
Tampilan layar dilengkapi sensor Bluetooth untuk memudahkan perangkat Anda terhubung secara nirkabel.

Navigation*
Sistem GPS yang terintegrasi memberikan Anda petunjuk arah tanpa perlu terhubung pada perangkat.

AUX-in
Mainkan audio dari perangkat Anda di head unit menggunakan kabel aux.



Driving Information** Tire Pressure Monitoring System** Bluetooth Phone**



Navigation Display* Driving Mode Indicator: Normal, ECO, Sport, Manual** Fatigue Driving Warning*

*L Type **C&L Type

Wherever you go, happiness follows

Selalu memberikan arti bahagia di setiap aktivitas maupun perjalanan Anda, Cortez CT telah dilengkapi dengan mesin, fitur dan teknologi yang mampu membuat hidup Anda menjadi jauh lebih baik.



EXPERIENCE THE COMFORTABLE JOURNEY

Dengan material yang premium dan fleksibilitas kursi yang dapat disesuaikan dengan kenyamanan posisi duduk Anda, perjalanan terasa semakin berkelas.



PEACE OF MIND WHEREVER YOU ARE

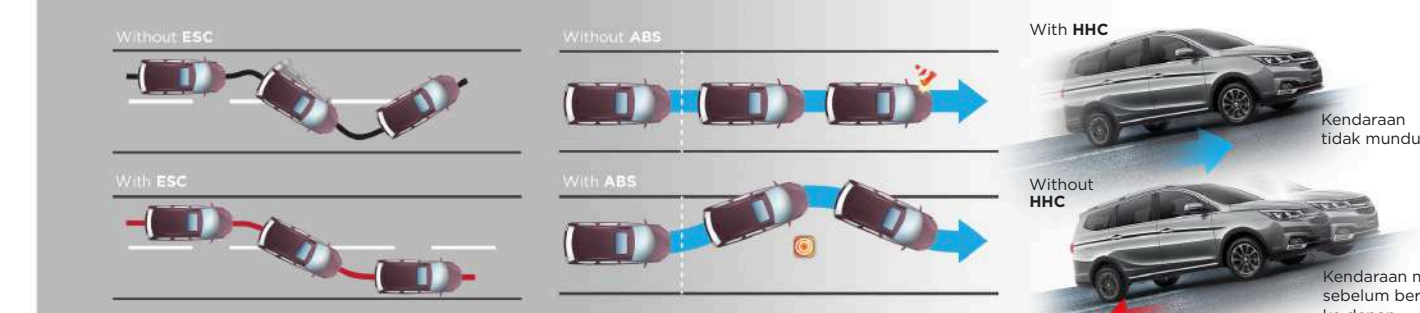
Teknologi keamanan terdepan milik Wuling Cortez CT mampu membuat Anda dan keluarga bebas dari rasa khawatir.



EPB (Electric Parking Brake) & AVH (Automatic Vehicle Holding)**

Rear Parking Camera (Except S MT)

Front & Rear Parking Sensor*



ESC (Electronic Stability Control)**

ABS, EBD, BA**

HHC (Hill Hold Control)**



Dual SRS Front Airbags & Side Airbags*

ISOFIX

All-seat Safety Belt Indicator*
*L Type **C&L Type