



Anleitung



This work is licensed under the Creative Commons **Attribution-NonCommercial-ShareAlike 3.0 Unported (CC BY-NC-SA 3.0)** License. To view a copy of this license, visit <http://creativecommons.org/licenses/by-nc-sa/3.0/>; or, (b) send a letter to Creative Commons, 171 2nd Street, Suite 300, San Francisco, California, 94105, USA.

Copyright (C) 2010 Fraunhofer Institute for Open Communication Systems (FOKUS)

Fraunhofer FOKUS

Kaiserin-Augusta-Allee 31

10589 Berlin

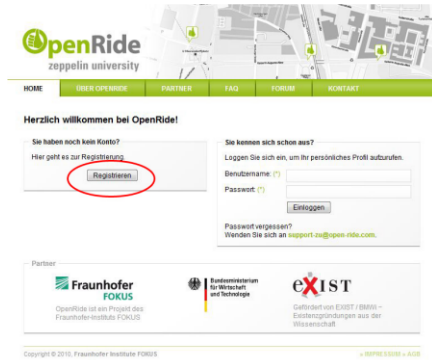
Tel: +49 30 3463-7000

info@fokus.fraunhofer.de

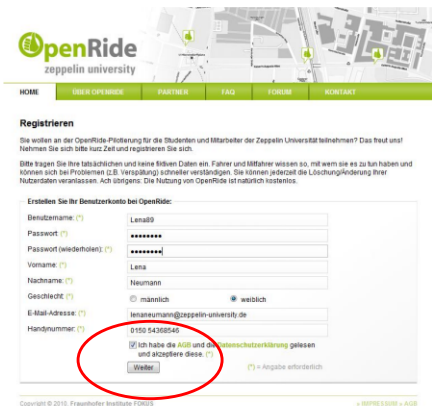
Inhaltsverzeichnis

Registrieren im Desktop-Browser	4
OpenRide im Desktop-Browser	5
Profileinstellungen	
Persönliche Daten	6
Mein Bild	6
Passwort	7
Konto löschen	7
Bewertungen	8
Favoriten	8
Die mobile Anwendung	
Anmelden	10
Profil	11
Fahrer-Modus	
Fahrt einstellen	12
Erweiterte Angaben	13
Angebote verwalten	14
Angebote ändern oder löschen	15
Mitfahrer finden und buchen	16
Mitfahrer ablehnen	17
Mitfahrer-Modus	
Gesuch aufgeben	18
Gesuche verwalten	18
Gesuche ändern oder löschen	19
Fahrer finden	20
Fahrten anfragen	21
Fahrt buchen	22
Fahrt ablehnen	23
Bewertungen	24
Bewertungen abgeben	24
Bewertungen erhalten	25
Favoriten	
Meine Favoriten	26
Favoriten anlegen	26
Neuer Favorit	27
Favoriten löschen	27
Unterstützte Geräte	28

Registrieren im Desktop-Browser



Das erstmalige Registrieren erfolgt am besten über den Desktop-Browser. Dazu gehen Sie bitte auf die Seite www.open-ride.mobi/OpenRideWeb und klicken auf "Registrieren". Sie werden nun zur OpenRide-Registrierung weitergeleitet.



Bitte füllen Sie nun alle mit einem Stern (*) gekennzeichneten Felder aus. Bitte geben Sie nur Ihre tatsächlichen und keine fiktiven Daten ein. Bitte geben Sie unbedingt Ihre Handynummer an, damit nach einer erfolgreichen Fahrtvermittlung der Fahrer bzw. der Mitfahrer auch direkt mit Ihnen in Kontakt treten kann. Die Nummer wird nur bei einer erfolgreichen Vermittlung weitergegeben. Wählen Sie einen Benutzernamen und akzeptieren Sie zum Schluss noch den Haftungsausschluss sowie die Datenschutzerklärung mit einem Häkchen und klicken Sie auf "weiter". Zum Start des Piloten am 06.09.2010 erhalten Sie Ihr Passwort, mit dem Sie sich einloggen können, an die angegebene E-Mail-Adresse. Das Passwort können Sie jederzeit nach Ihren Wünschen ändern.

OpenRide
zeppelin university

HOME ÜBER OPENRIDE PARTNER TAG FORUM KONTAKT

Herzlich willkommen bei OpenRide!

Viel Spaß bei Ihre Registrierung!
Ihr Benutzerkonto wurde erfolgreich erstellt. Sie können sich jetzt als „LeMa89“ einloggen.

Sie haben noch kein Konto?
Hier geht es zur Registrierung

[Registrieren...](#)

Sie können sich schon aus?
Loggen Sie sich ein, um Ihr persönliches Profil aufzurufen.

Benutzername:

Passwort:

[Einloggen](#)

Passwort vergessen?
Wenden Sie sich an support.zeppelin@zhu.de.

Partner

Fraunhofer FOKUS
OpenRide ist ein Projekt des Fraunhofer Institute für FOKUS

Bundesministerium für Wirtschaft und Technologie

EXIST
gefördert von EXIST | BMWi – Existenzgründungen aus der Wissenschaft

Copyright © 2013, Fraunhofer Institute für FOKUS

→ KONTAKT | IMPRESSUM | AGB

Hallo, Lena Neumann!

Eingeloggt als [LenaH](#) | Ausloggen

HOME UMREISE ERFAHRUNG PARTNER R FAQ FORUMS KONTAKT

Mein Profil

Informationen Funktionen

Persönliche Daten	Mein Bild	Präferenzen	Kontakte
Änderungen erfolgreich gespeichert.			
<p>Hier erweitern und überprüfen Sie Ihre Angaben.</p> <p>Sieße landen sie im Reiter "Mein Bild" unbedingt ein Bild von Ihnen hoch, damit Fahrer bzw. Mitfahrer Sie erkennen können. Wenn Ihre Aufzeichnungen sind, dann geben Sie unten bitte die Informationen zu Ihrem Fahrzeug an. So erleichtern Sie dem Mitfahrer das Auffinden Ihres Fahrzeugs. Vielen Dank!</p>			
<p>Vorname: <input type="text"/> Lena</p> <p>Nachname: <input type="text"/> Neumann</p> <p>Geschlecht: <input checked="" type="radio"/> weiblich <input type="radio"/> männlich</p> <p>Datum geburt: <input type="text"/></p> <p>E-Mail-Adresse (*): <input type="text"/> lenaneumann@zepplin-university.de</p> <p>Handynummer (*): <input type="text"/> 0150 5430548</p> <p>Straße, Hausnummer: <input type="text"/></p> <p>PLZ: <input type="text"/></p> <p>Ort: <input type="text"/></p> <p>Ich bin ich: <input checked="" type="radio"/> Nichtraucherin <input type="radio"/> Raucherin <input type="radio"/> keine Angabe</p> <p>Fahrerangaben</p> <p>Zur Teilnahme als Fahrer ist mindestens die Angabe von Autofahrer-, Marke und Kennzeichen erforderlich.</p>	 LenaH (*) 100% positiv bewertet (letzte 12 Monate) <hr/> Nutzen Sie OpenRide Smartphone mit dem Smartphone Simulator 		

The screenshot shows the HTC Sense Home interface. At the top, the HTC logo is centered, and the status bar shows the time 12:45 and a battery icon. Below the status bar, there is a green header with two tabs: 'Home' and 'Profile'. The 'Home' tab is selected. Below the header, the text 'Willkommen Lena89!' is displayed. To the right of the text is a profile picture of a woman. Below the text, there is a list of items: '0 aktive Angebote (Ferienprodukte)', '1 aktives Geschäft (Schuhehersteller)', and '1 aktive Bewertung'. At the bottom, there are four circular icons: 'Aktuelle Medien übertragen', 'Laden', and two others. The HTC logo is at the top, and the status bar shows the time 12:45 and battery level.

Profilereinstellungen

Persönliche Daten

openRide
zeppelin university

HOME MEIN OPENRIDE **PERSONLICHE DATEN** TAG FORUMS KONTAKT

Hallo, Lena Neumann! Eingeloggt als **Lena01** | Ausloggen

Mein Profil Einstellungen Favoriten

Persönliche Daten Mein Bild Profilzusatz Passwort

Hier erweitern und überprüfen Sie Ihre Angaben.

Sie haben Sie im Reiter "Mein Bild" unbedingt ein Bild von Ihnen hoch, damit Fahrer bzw. Mitfahrer Sie erkennen können. Wenn Sie Autofahrer(in) sind, dann geben Sie unten bitte die Informationen zu Ihrem Fahrzeug an. So erleichtern Sie dem Mitfahrer das Auffinden Ihres Fahrzeuges. Vielen Dank!

Lena01 (0)

0% positiv bewertet (letzte 12 Monate)

Nutzen Sie OpenRide auch ohne passendes Smartphone mit dem Smartphone-Simulator

Vorname: Lena
Nachname: Neumann
Geschlecht: weiblich
Geburtsdatum:
E-Mail-Adresse: lenaneumann@zeppelin-university.de
Handynummer: 0150 54305546
Straße, Hausnummer:
PLZ:
Ort:
Ich bin: ☐ Nichtraucherin ☐ Raucherin ☒ keine Angabe

Fahrzeugangaben

Zur Teilnahme als Fahrer ist mindestens die Angabe von Autofarbe, -marke und -jahreszeichen erforderlich.

Autofarbe:
Automarke:
Automeszeichen (letzte vier Zeichen):

(*) = Angabe erforderlich

Copyright © 2010, Fraunhofer Institute FOKUS » IMPRESSUM » AGB

Mein Bild

openRide
zeppelin university

HOME MEIN OPENRIDE **PERSONLICHE DATEN** TAG FORUMS KONTAKT

Hallo, Lena Neumann! Eingeloggt als **Lena01** | Ausloggen

Mein Profil Einstellungen Favoriten

Persönliche Daten **Mein Bild** Profilzusatz Passwort

Speichern Sie ein Foto von Ihnen als Profilbild:

Neues Bild: Dateigröße maximal 10 MB

Lena01 (0)

0% positiv bewertet (letzte 12 Monate)

Nutzen Sie OpenRide auch ohne passendes Smartphone mit dem Smartphone-Simulator

Copyright © 2010, Fraunhofer Institute FOKUS » IMPRESSUM » AGB

Nachdem Sie sich eingeloggt haben können Sie Ihre Profileinstellungen bearbeiten. Sie können die bei der Registrierung gemachten Angaben zu Telefonnummer und E-Mail-Adresse ändern oder weitere persönliche Daten wie Ihr Geburtsdatum oder Ihre Anschrift angeben.

Wenn Sie OpenRide auch als Fahrer nutzen möchten, so machen Sie hier bitte die notwendigen Angaben zu Ihrem Fahrzeug, damit Ihre Mitfahrer Sie auch finden können.

Bitte laden Sie unter dem Reiter "Mein Bild" unbedingt ein Profilbild von Ihnen hoch. So können andere Nutzer sehen, mit wem sie es zu tun haben. Auch das gegenseitige Erkennen am Treffpunkt wird so erleichtert.

Profileinstellungen

Passwort

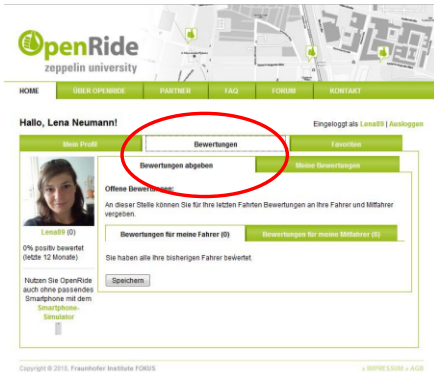
The screenshot shows the OpenRide user interface. At the top, there's a navigation bar with links: HOME, ÜBER OPENRIDE, PARTNER, TAG, FORUM, and KONTAKT. Below this, a greeting says 'Hallo, Lena Neumann!'. The main content area is titled 'Mein Profil' and has several tabs: 'Persönliche Daten', 'Mein Bild', 'Publikum', and 'Passwort'. The 'Passwort' tab is selected and circled in red. The password change form includes fields for 'Altes Passwort', 'Neues Passwort', and 'Neues Passwort (wiederholen)', each with a question mark icon indicating it's required. A 'Speichern' button is at the bottom. On the left side of the profile page, there's a section for 'Lena (B)' with a '0% positiv bewertet (alle 12 Monate)' rating and a note about using OpenRide with a smartphone simulator.

Sie können natürlich auch jederzeit Ihr Passwort ändern. Dazu müssen Sie lediglich den Reiter "Passwort" aufrufen. Dort geben Sie ihr aktuelles Passwort und danach zwei mal das neue Passwort in die entsprechend gekennzeichneten Felder ein.

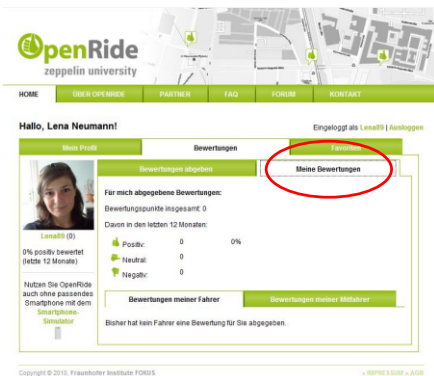
Konto löschen

Sie sind mit OpenRide nicht zufrieden und möchten Ihr Nutzerkonto löschen? Wir bedauern das sehr, bearbeiten aber Ihren Wunsch so schnell wie möglich. Schicken Sie dazu bitte eine Email mit entsprechendem Betreff und Ihrem Nutzernamen an: support-zu@open-ride.com

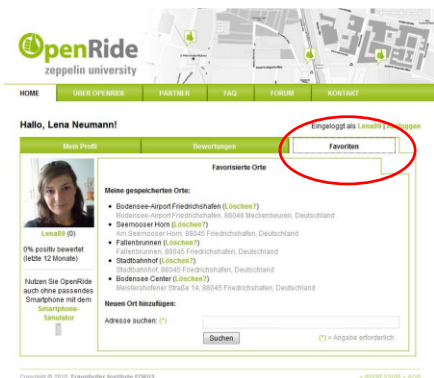
Bewertungen



Um das Vertrauen der Nutzer zu stärken, ist OpenRide mit einer Bewertungsmöglichkeit ausgestattet. Jeder Nutzer kann die Fahrer oder Mitfahrer nach erfolgreich gebuchter Fahrt bewerten und einen Kommentar zu der Fahrt abgeben.



Favoriten



Sie können auch schon vorab im Desktop-Browser Favoriten für häufig als Start- oder Zielpunkt gewählte Orte angeben, damit Sie Ihnen in der mobilen Anwendung schneller zur Verfügung stehen. Nicht mehr benötigte Favoritenpunkte können an dieser Stelle auch einfach wieder gelöscht werden. Einige Favoritenpunkte sind schon vorgegeben. Wir empfehlen, diese nicht zu löschen.

Die mobile Anwendung

Anmelden



Herzlich willkommen! **OpenRide** zeppelin university

Jetzt einloggen und starten:

Benutzername:

Passwort:

Als Mitfahrer starten ☒ Als Fahrer starten

Einloggen

Passwort vergessen? » E-Mail an den Support

Sie haben noch kein Konto?

» Zur Registrierung

(Verwendung eines Desktop-Browsers empfohlen)

Copyright © 2010, Fraunhofer Institute FOKUS IMPRESSUM | AGB

Nachdem Sie sich im Desktop-Browser erfolgreich registriert haben können Sie OpenRide als mobile Anwendung in vollem Umfang nutzen. Gehen Sie dazu mit Ihrem Smartphone auf die Seite <https://www.open-ride.mobi>. Dort können Sie auch auswählen ob Sie gerade als Fahrer oder als Mitfahrer unterwegs sind.

Home

Home Profil

Willkommen Lena89!

- 0 **aktive Angebote** (Fahrermodus)
- 0 **aktive Gesuche** (Mitfahrermodus)
- 6 **offene Bewertungen**






Aktueller Modus: Fahrer Logout

Wenn Sie in der mobilen Anwendung eingeloggt wurden, sehen Sie eine Übersicht all Ihrer offenen Angebote, Gesuche und Bewertungen sowie ihr aktuelles Profilbild. Während Sie eingeloggt sind können Sie hier zwischen Fahrer- und Mitfahrermodus wechseln.



Profil

Wie im Desktop-Browser können Sie auch in der mobilen Anwendung alle Angaben in Ihrem Profil bearbeiten.



Home **Profil**

Persönliche Daten

Bitte überprüfen und vervollständigen Sie Ihre Angaben.

Vorname: Lena

Nachname: Neumann

Geschlecht: weiblich

Geburtsdatum:

E-Mail-Adresse: (*)

Handynummer: (*)

Straße, Hausnr.:

PLZ:

Ort:

Ich bin ...:

☐ Nichtraucher/in ☐ Raucher/in

☒ keine Angabe

Fahrerangaben

Zur Teilnahme als Fahrer ist mindestens die Angabe von Autofarbe, -marke und -kennzeichen erforderlich.

Autofarbe:

Automarke:

Autokennzeichen:
(Letzte vier Zeichen)

Persönliche Daten speichern

(*) = Angabe erforderlich

Passwort

Ändern Sie Ihr Passwort für den Zugang zu OpenRide:

Altes Passwort: (*)

Neues Passwort: (*)

Neues Passwort (wiederholen): (*)

Passwort speichern

(*) = Angabe erforderlich

Fahrer-Modus

Fahrt einstellen





Neues Angebot | **Meine Angebote** | **Alte Angebote**

Von:
Stadtbahnhof: Stadtbahn

Nach:
Bodensee Center: Meiste

Erweiterte Angaben

Abfahrtszeit:
20 : 08 : 2010
15 : 30 Uhr

Abschicken 

Zoom + **Zoom -**



Du kannst hier eine Adresse eingeben oder den Zielpunkt auf der Karte wählen.

B31n, 88045 Friedrichshafen, Ge **Suchen**

<< Zurück **Übernehmen**

Um eine Fahrt anzubieten, müssen Sie zuvor den Fahrermodus ausgewählt haben. Gehen Sie in der Anwendung auf das Fahrersymbol. In dem Untermenü können Sie eine neue Fahrt anbieten und die vorhandenen Angebote verwalten. Um eine neue Fahrt anzubieten können Sie den Start- und Zielpunkt auf drei Weisen auswählen:

1. über die Favoriten
2. über die Kartenansicht oder
3. in der Kartenansicht direkte Angabe der Adresse.

Wählen Sie nun noch das Datum und die geplante Abfahrtszeit mit Hilfe der Pfeiltasten. Prüfen Sie die erweiterten Angaben bevor Sie Ihr Angebot an den OpenRide-Server abschicken.

Fahrer-Modus



Erweiterte Angaben

Zu einem Angebot können Sie noch weitere Angaben machen. Zum Beispiel können Sie angeben wieviele freie Plätze für die Fahrt zur Verfügung stehen und welchen Umweg Sie maximal fahren würden. Wählen Sie "Übernehmen" aus, um die geänderten Angaben zu speichern. Außerdem können Sie sich als Fahrer auch die gesamte Route auf einer Karte anzeigen lassen.

Angebot absenden

Wenn das Angebot erfolgreich an OpenRide übermittelt wurde, erhalten Sie darüber eine Bestätigungsnachricht in der Anwendung.

Fahrer-Modus

Angebote verwalten



Neues Angebot **Meine Angebote** **Alte Angebote**

Meine Angebote

20.08.2010, 15:30 Uhr
Start: Stadtbahnhof, Stadtbahnhof, 88045 Friedrichshafen, Deutschland
Ziel: Bodensee Center, Meistershofener Straße 14, 88045 Friedrichshafen, Deutschland

nine –
Geschätzter Mitnahmepunkt:
15:30 Uhr,
Mitnahmestrecke: 0 km,
Umweg: 0 km
Abholort: Stadtbahnhof, 88045 Friedrichshafen, Deutschland
Ziel: Meistershofener Straße 14, 88045 Friedrichshafen, Deutschland
Anfragen
Ablehnen

Anna2 –
Geschätzter Mitnahmepunkt:
15:30 Uhr,
Mitnahmestrecke: 0 km,
Umweg: 0 km
Abholort: Stadtbahnhof, 88045 Friedrichshafen, Deutschland
Ziel: Meistershofener Straße 14, 88045 Friedrichshafen, Deutschland
Anfragen
Ablehnen

Ändern **Löschen** **Route anzeigen**

Alle aktuell eingestellten Fahrtangebote werden unter dem Reiter "Meine Angebote" verwaltet. Wenn Sie die Angebote in der Liste aufklappen, können Sie den aktuellen Stand sowie weitere Informationen zu Ihren Fahrten ansehen und bearbeiten. Sie erfahren hier, ob es passende Mitfahrer für Ihre Fahrt gibt und können diese anfragen oder angefragt werden. Außerdem können Sie die Angaben zu Ihren Fahrten ändern oder löschen und sich noch die Route der Fahrt anzeigen lassen.

Neues Angebot **Meine Angebote** **Alte Angebote**

Meine Angebote

20.08.2010, 15:30 Uhr **Update!**
Start: Stadtbahnhof, Stadtbahnhof, 88045 Friedrichshafen, Deutschland
Ziel: Bodensee Center, Meistershofener Straße 14, 88045 Friedrichshafen, Deutschland

Sobald OpenRide einen passenden Mitfahrer für Ihre Fahrt ermittelt hat, informiert Sie die Anwendung darüber, und Sie können selbst entscheiden wie Sie fortfahren möchten: anfragen, annehmen oder ablehnen.



Angebot ändern oder löschen

The screenshot shows the 'Angebot ändern' (Edit Offer) screen. At the top, there is a navigation bar with icons for home, driver mode, thumbs up, star, and euro. Below this is a tab bar with 'Angebot ändern', 'Meine Angebote', and 'Alte Angebote'. The main form contains the following fields:

- Von:** A dropdown menu showing 'Seemooser Horn: Am Se...' with a 'Karte' (Map) button to its right.
- Nach:** A dropdown menu showing 'Stadtbahnhof: Stadtbahn...' with a 'Karte' (Map) button to its right.
- Erweiterte Angaben:** A button to expand the offer details, with a 'Route' button to its right.
- Abfahrtszeit:** A section for departure time with two rows of input fields. The first row shows '26', '08', and '2010'. The second row shows '13', '06', and 'Uhr'. Each input field has up and down arrow buttons.
- Abschicken:** A green button to submit the changes.
- OpenRide:** The OpenRide logo.

Um ein Angebot zu ändern wählen Sie am Ende des ausgeklappten Angebots "Ändern" aus. Sie können nun alle Angaben zu der Fahrt bearbeiten und anschließend das Angebot wieder an den OpenRide-Server schicken.

The screenshot shows the 'Meine Angebote' (My Offers) screen. At the top, there is a navigation bar with icons for home, driver mode, thumbs up, star, and euro. Below this is a tab bar with 'Neues Angebot', 'Meine Angebote', and 'Alte Angebote'. The main section is titled 'Meine Angebote' and contains a confirmation dialog:

Diese Fahrt wirklich löschen?

Below the dialog are two buttons: 'Ja' (Yes) and 'Nein' (No).

Below the buttons, the destination is listed: 'Ziel: Stadtbahnhof: Stadtbahnhof, 88045 Friedrichshafen, Deutschland'.

Below the destination, a message states: 'Leider wurden bisher keine passenden Mitfahrer gefunden.' (Unfortunately, no suitable passengers have been found yet).

At the bottom, there are three buttons: 'Ändern' (Edit), 'Löschen' (Delete), and 'Route anzeigen' (Show route).

Möchten Sie das Fahrtangebot komplett löschen, so wählen Sie "Löschen". Bitte beachten Sie, dass Fahrten, die bereits angefragt oder gebucht sind, nicht mehr über OpenRide gelöscht werden können! Bitte setzen Sie sich telefonisch mit Ihren Mitfahrern in Verbindung, wenn Sie eine gebuchte Fahrt nicht anbieten können.

Fahrer-Modus

Mitfahrer finden und buchen



Neues Angebot Meine Angebote Alte Angebote

Meine Angebote

20.08.2010, 15:30 Uhr
Start: Stadtbahnhof, Stadtbahnhof, 88045 Friedrichshafen, Deutschland
Ziel: Bodensee Center, Meistershofener Straße 14, 88045 Friedrichshafen, Deutschland

nine -- Angefragt
Geschätzter Mitnahmezeitpunkt: 15:30 Uhr, 0%
Mitnahmestrecke: 0 km, Umweg: 0 km
Abholort: Stadtbahnhof, 88045 Friedrichshafen, Deutschland
Ziel: Meistershofener Straße 14, 88045 Friedrichshafen, Deutschland
Ablehnen

Anna2 -- Will mitfahren
Geschätzter Mitnahmezeitpunkt: 15:30 Uhr, 0%
Mitnahmestrecke: 0 km, Umweg: 0 km
Annehmen Ablehnen

Neues Angebot Meine Angebote Alte Angebote

Meine Angebote

20.08.2010, 15:30 Uhr
Start: Stadtbahnhof, Stadtbahnhof, 88045 Friedrichshafen, Deutschland
Ziel: Bodensee Center, Meistershofener Straße 14, 88045 Friedrichshafen, Deutschland

Anna2 -- Fahrt gebucht!
Geschätzter Mitnahmezeitpunkt: 15:30 Uhr, Mitnahmestrecke: 0 km, Umweg: 0 km, Handy: 01637430479
Abholort: Stadtbahnhof, 88045 Friedrichshafen, Deutschland
Ziel: Meistershofener Straße 14, 88045 Friedrichshafen, Deutschland

nine -- Angefragt
Geschätzter Mitnahmezeitpunkt: 15:30 Uhr, 0%
Mitnahmestrecke: 0 km, Umweg: 0 km
Abholort: Stadtbahnhof, 88045 Friedrichshafen, Deutschland
Ziel: Meistershofener Straße 14, 88045 Friedrichshafen, Deutschland
Ablehnen

Route anzeigen

Auch die Mitfahrer, die auf Ihr Angebot passen, bekommen Ihre Fahrt angezeigt und können einen Platz anfragen. Möchten Sie den Mitfahrer mitnehmen, bestätigen Sie die Anfrage und die Fahrt ist gebucht.

Als Fahrer erhalten Sie nun den geschätzten Mitnahmezeitpunkt, die Länge der Mitnahmestrecke, die Umweglänge, den Abholort und den Zielpunkt der Mitfahrer.

Sie können sich auch die Route mit den Abholpunkten und Absetzpunkten der Mitfahrer anzeigen lassen.

Bezahlung: Für die Fahrt schlägt OpenRide in Abhängigkeit von der Länger der Mitnahmestrecke einen Preis vor, den der Mitfahrer an den Fahrer als Beitrag zu den Fahrtkosten zahlen kann.

Fahrer-Modus

Mitfahrer ablehnen



Neues Angebot **Meine Angebote** Alte Angebote

Meine Angebote

▼ 20.08.2010, 14:30 Uhr
Start: Stadtbahnhof: Stadtbahnhof, 88045
Friedrichshafen, Deutschland
Ziel: Bodensee Center: Meistershofener Straße 14,
88045 Friedrichshafen, Deutschland

nine – Angefragt
Geschätzter
Mitnahmepunkt:
14:30 Uhr,
0%
Mitnahmestrecke: 0 km, Umweg: 0 km
Abholort: Stadtbahnhof, 88045
Friedrichshafen, Deutschland
Ziel: Meistershofener Straße 14,
88045 Friedrichshafen,
Deutschland

Ablehnen

Anna2 Abgelehnt

► 20.08.2010, 15:30 Uhr
Start: Stadtbahnhof: Stadtbahnhof, 88045
Friedrichshafen, Deutschland
Ziel: Bodensee Center: Meistershofener Straße 14,
88045 Friedrichshafen, Deutschland

Möchten Sie den Mitfahrer nicht mitnehmen, können Sie die Anfrage auch ablehnen. In der Anzeige werden Mitfahrer, die Sie abgelehnt haben mit Benutzernamen und dem Vermerk "Abgelehnt" angezeigt. Ebenso können auch Mitfahrer Ihre Anfragen ablehnen.

Neues Angebot **Meine Angebote** Alte Angebote

Meine Angebote

▼ 25.08.2010, 13:17 Uhr
Start: Stadtbahnhof: Stadtbahnhof, 88045
Friedrichshafen, Deutschland
Ziel: Bodensee Center: Meistershofener Straße 14,
88045 Friedrichshafen, Deutschland

nine Hat abgelehnt

Route anzeigen

Ebenso können auch Mitfahrer Ihre Anfragen ablehnen. Mitfahrer, die Sie als Fahrer abgelehnt haben werden in Ihrem Angebot mit dem Benutzernamen und dem Vermerk "Hat abgelehnt" angezeigt..

Mitfahrer-Modus

Gesuch aufgeben



The screenshot shows the 'Mitfahrer-Modus' (Ride Mode) interface. At the top, there's a navigation bar with icons for home, a person, a thumbs up, a star, and a Euro symbol. Below this, there are three tabs: 'Neues Gesuch' (New Request), 'Meine Gesuche' (My Requests), and 'Alte Gesuche' (Old Requests). The 'Neues Gesuch' tab is active. The form includes fields for 'Von:' (From) with a dropdown menu showing 'Seemooser Horn: Am Se...', 'Nach:' (To) with a dropdown menu showing 'Stadtbahnhof: Stadtbahn...', and 'Abfahrtszeit:' (Departure time) with a date picker set to '25. 08. 2010' and a time picker set to '18 : 00 Uhr'. There are also buttons for 'Erweiterte Angaben' (Advanced Options), 'Abschicken' (Send), and a 'Karte' (Map) button. The OpenRide logo is at the bottom.

Wie bei der Erstellung von Angeboten im Fahrer-Modus können Sie im Mitfahrer-Modus nach passenden Fahrern suchen. Dazu den Start- und Zielort sowie das gewünschte Datum und die Uhrzeit einstellen und an den OpenRide-Server abschicken. Sie erhalten dann umgehend eine Bestätigung, dass Ihr Gesuch an OpenRide übertragen wurde.

The screenshot shows a confirmation message: 'Ihr Gesuch wurde erfolgreich gespeichert.' (Your request was successfully saved.) with an 'OK' button. Below the message, there are buttons for 'Erweiterte Angaben' (Advanced Options) and a 'Karte' (Map) button.

Gesuche verwalten

The screenshot shows the 'Meine Gesuche' (My Requests) tab. It displays a list of requests. The first request is for '26.08.2010, 13:59 Uhr'. The details are: 'Abholort: Bodensee-Airport Friedrichshafen: Bodensee-Airport Friedrichshafen, 88046 Meckenbeuren, Deutschland' and 'Ziel: Stadtbahnhof: Stadtbahnhof, 88045 Friedrichshafen, Deutschland'. Below the details, it says 'Leider wurden bisher keine passenden Fahrer gefunden.' (Unfortunately, no suitable drivers have been found yet.) and there are buttons for 'Ändern' (Change) and 'Löschen' (Delete).

Alle aktuelle eingestellten Mitfahrergesuche werden unter dem Reiter "Meine Gesuche" verwaltet. Sie können jedes Gesuch aus der Liste aufklappen und sich den aktuellen Stand ansehen, das Gesuch ändern oder löschen.



Gesuche ändern oder löschen

The screenshot shows the 'Gesuch ändern' (Edit Request) screen. At the top, there are navigation icons: a home icon, a person icon, a thumbs up icon, a star icon, and a Euro symbol. Below these are three tabs: 'Gesuch ändern', 'Meine Gesuche', and 'Alte Gesuche'. The 'Gesuch ändern' tab is active. The form contains the following fields:

- Von:** A dropdown menu showing 'Bodensee-Airport Friedrichshafen' with a 'Karte' (Map) button to its right.
- Nach:** A dropdown menu showing 'Stadtbahnhof, Stadtbahnhof' with a 'Karte' (Map) button to its right.
- Erweiterte Angaben:** A button with a 'Route' (Route) icon to its right.
- Abfahrtszeit:** A date and time selector showing '26.08.2010' and '14:00 Uhr' with up and down arrow buttons.
- Abschicken:** A green button to submit the request.
- OpenRide:** The OpenRide logo.

Um ein Gesuch zu ändern wählen Sie am Ende des ausgeklappten Gesuchs "Ändern" aus. Sie können nun alle Angaben zu der Fahrt bearbeiten und anschließend das Gesuch wieder an OpenRide schicken.

The screenshot shows the 'Meine Gesuche' (My Requests) screen. At the top, there are navigation icons: a home icon, a person icon, a thumbs up icon, a star icon, and a Euro symbol. Below these are three tabs: 'Neues Gesuch', 'Meine Gesuche', and 'Alte Gesuche'. The 'Meine Gesuche' tab is active. The screen displays a confirmation dialog for deleting a ride request:

Meine Gesuche

Diese Fahrt wirklich löschen?

Ja **Nein**

Meckenbeuren, Deutschland
Ziel: Stadtbahnhof, Stadtbahnhof, 88045 Friedrichshafen, Deutschland

Leider wurden bisher keine passenden Fahrer gefunden.

Ändern **Löschen**

Möchten Sie das Fahrtangebot komplett löschen, so wählen Sie "Löschen". Bitte beachten Sie, dass Fahrten, die bereits angefragt oder gebucht sind, nicht mehr über OpenRide gelöscht werden können! Bitte setzen Sie sich telefonisch mit Ihrem Fahrer in Verbindung, wenn Sie eine gebuchte Fahrt nicht antreten können.

Mitfahrer-Modus

Fahrer finden



Sobald ein Fahrer ein passendes Angebot zu Ihrem Gesuch eingestellt hat, erhalten Sie in der Anwendung einen Hinweis. Wenn Sie das Gesuch aufklappen, sehen Sie alle passenden Fahrer zu Ihrem Gesuch. Sie können sich nun entscheiden, ob Sie die Fahrt anfragen oder gleich ablehnen möchten.

Neues Gesuch
 Meine Gesuche
 Alte Gesuche

Meine Gesuche

▶ **25.08.2010, 14:28 Uhr** Update!

Abholort: Seemooser Horn: Am Seemooser Horn, 88045 Friedrichshafen, Deutschland

Ziel: Stadtbahnhof: Stadtbahnhof, 88045 Friedrichshafen, Deutschland

▶ **25.08.2010, 17:55 Uhr**

Abholort: Seemooser Horn: Am Seemooser Horn, 88045 Friedrichshafen, Deutschland

Ziel: Stadtbahnhof: Stadtbahnhof, 88045 Friedrichshafen, Deutschland

▶ **25.08.2010, 18:00 Uhr**

Abholort: Seemooser Horn: Am Seemooser Horn, 88045 Friedrichshafen, Deutschland

Ziel: Stadtbahnhof: Stadtbahnhof, 88045 Friedrichshafen, Deutschland

Neues Gesuch
 Meine Gesuche
 Alte Gesuche

Meine Gesuche

▼ **25.08.2010, 18:00 Uhr**

Abholort: Seemooser Horn: Am Seemooser Horn, 88045 Friedrichshafen, Deutschland

Ziel: Stadtbahnhof: Stadtbahnhof, 88045 Friedrichshafen, Deutschland

nine –
Geschätzter Mitnahmepunkt:
18:09 Uhr

0%

nine

Anfragen
Ablehnen

Ausgebucht

Mitfahrer-Modus

Fahrten anfragen



Neues Gesuch **Meine Gesuche** Alte Gesuche

Meine Gesuche

25.08.2010, 14:28 Uhr
Abholort: Seemooser Horn: Am Seemooser Horn, 88045 Friedrichshafen, Deutschland
Ziel: Stadtbahnhof: Stadtbahnhof, 88045 Friedrichshafen, Deutschland

nine -- **Angefragt**
Geschätzter
Mitnahmezeitpunkt: **Ablehnen**
14:30 Uhr
0%

25.08.2010, 17:55 Uhr
Abholort: Seemooser Horn: Am Seemooser Horn, 88045 Friedrichshafen, Deutschland
Ziel: Stadtbahnhof: Stadtbahnhof, 88045 Friedrichshafen, Deutschland

25.08.2010, 18:00 Uhr
Abholort: Seemooser Horn: Am Seemooser Horn, 88045 Friedrichshafen, Deutschland
Ziel: Stadtbahnhof: Stadtbahnhof, 88045 Friedrichshafen, Deutschland

Wenn Sie die Fahrt anfragen, bekommt der Fahrer eine Mitteilung und kann die Anfrage annehmen oder ablehnen. Bei Fahrern, die Sie angefragt haben erscheint in Ihrem Gesuch die Anzeige "Angefragt".

Neues Gesuch **Meine Gesuche** Alte Gesuche

Meine Gesuche

01.09.2010, 15:49 Uhr
Abholort: Seemooser Horn: Am Seemooser Horn, 88045 Friedrichshafen, Deutschland
Ziel: Stadtbahnhof: Stadtbahnhof, 88045 Friedrichshafen, Deutschland

nine -- **Bietet Fahrt an**
Geschätzter
Mitnahmezeitpunkt: **Buchen**
15:50 Uhr, Preis: 1 € **Ablehnen**
100%

Aber auch Fahrer, die eine passende Fahrt anbieten, bekommen Ihr Gesuch angezeigt und können Ihnen einen Platz anbieten. Hat ein Fahrer Ihnen einen Platz auf seiner Fahrt angeboten, so erscheint in Ihrem Gesuch die Anzeige "Bietet Fahrt an".



Fahrt buchen



**Neues
Gesuch****Meine
Gesuche**Alte
Gesuche

Meine Gesuche

▼ 01.09.2010, 15:49 Uhr

Abholort: Seemooser Horn: Am Seemooser Horn,
88045 Friedrichshafen, Deutschland

Ziel: Stadtbahnhof: Stadtbahnhof, 88045
Friedrichshafen, Deutschland

**nine** – **Fahrt gebucht!**

Geschätzter Mitnahmezeitpunkt: 15:50

Uhr, Preis: 1 €

Handy: 0160 93857092

Auto: Smart, rosa, Kennz. FN-JG 9687

100% 

Akzeptiert der Fahrer Ihre Anfrage oder nehmen Sie ein Fahrtangebot an, so erscheint in der Anzeige "Fahrt gebucht" und Sie erhalten den geschätzten Mitnahmezeitpunkt, die Telefonnummer des Fahrers sowie Informationen zur Automarke und -farbe sowie das Kennzeichen.

Bezahlung: Für die Fahrt schlägt OpenRide in Abhängigkeit von der Länge der Mitnahmestrecke einen Preis vor, den der Mitfahrer an den Fahrer als Beitrag zu den Fahrtkosten zahlen kann.

Mitfahrer-Modus

Fahrt ablehnen



Neues Gesuch | **Meine Gesuche** | Alte Gesuche

Meine Gesuche

▶ 25.08.2010, 17:55 Uhr
Abholort: Seemooser Horn: Am Seemooser Horn, 88045 Friedrichshafen, Deutschland
Ziel: Stadtbahnhof: Stadtbahnhof, 88045 Friedrichshafen, Deutschland

▼ 25.08.2010, 18:00 Uhr
Abholort: Seemooser Horn: Am Seemooser Horn, 88045 Friedrichshafen, Deutschland
Ziel: Stadtbahnhof: Stadtbahnhof, 88045 Friedrichshafen, Deutschland

nine Ausgebucht

nine Abgelehnt

Sie können als Mitfahrer auch eine angebotene Fahrt ablehnen. Dann erscheint wie auch im Fahrer-Modus die Anzeige "Abgelehnt". Sind alle Plätze bei einer Fahrt bereits besetzt, so erhalten Sie die Anzeige "Ausgebucht".

Neues Gesuch | **Meine Gesuche** | Alte Gesuche

Meine Gesuche

▼ 25.08.2010, 13:35 Uhr
Abholort: Seemooser Horn: Am Seemooser Horn, 88045 Friedrichshafen, Deutschland
Ziel: Stadtbahnhof: Stadtbahnhof, 88045 Friedrichshafen, Deutschland

nine Hat abgelehnt

Ebenso kann auch der Fahrer Ihre Anfrage ablehnen und Sie erhalten die Anzeige "Hat abgelehnt".

Bewertungen



Übersicht offen erhalten

Meine Bewertungen

Bewertungspunkte insgesamt:

1

(Berechnet aus der Gesamtanzahl Ihrer positiven und negativen Bewertungen)

Davon in den letzten 12 Monaten:

Positiv: 1 — 100%

Neutral: 0

Negativ: 0

Um das Vertrauen zwischen Fahrern und Mitfahrern zu stärken, wurde OpenRide mit einem Bewertungssystem ausgestattet. Unter dem Daumen-Symbol finden Sie eine Übersicht Ihrer Bewertungen.

Nach einer gemeinsamen Fahrt können Sie Ihren Fahrer/Mitfahrer bewerten.

Bewertungen abgeben

Übersicht offen erhalten

Bewertungen abgeben

Bitte bewerten Sie Ihre Fahrer und Mitfahrer:

Anna2 –
Ihre Mitfahrerin am 19.8.2010:

Anna2 –
Ihre Mitfahrerin am 20.8.2010:

nine –
Ihre Mitfahrerin am 20.8.2010:

Unter dem Reiter "offen" finden Sie eine Liste aller Fahrer und Mitfahrer, die Sie noch nicht bewertet haben. Um eine Bewertung abzugeben, können Sie mit dem Daumen-Symbol abstimmen und zusätzlich haben Sie die Möglichkeit einen Kommentar zu schreiben.

Bewertungen abgeben

Bitte kommentieren Sie Ihre positive Bewertung:

Speichern **Zurück**

Anna2 –
Ihre Mitfahrerin am 19.8.2010:

Bewertungen abgeben

Ihre Bewertung wurde erfolgreich übermittelt.

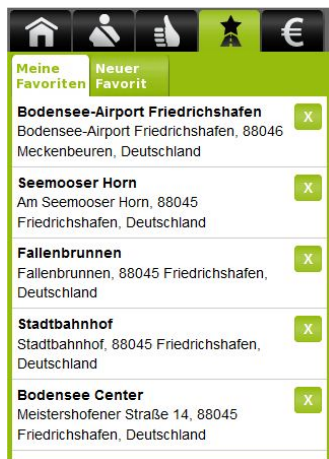
OK

Bewertungen erhalten



Die Bewertungen, die Sie von anderen OpenRide-Nutzern erhalten haben, können Sie unter dem Reiter "erhalten" ansehen.

Meine Favoriten



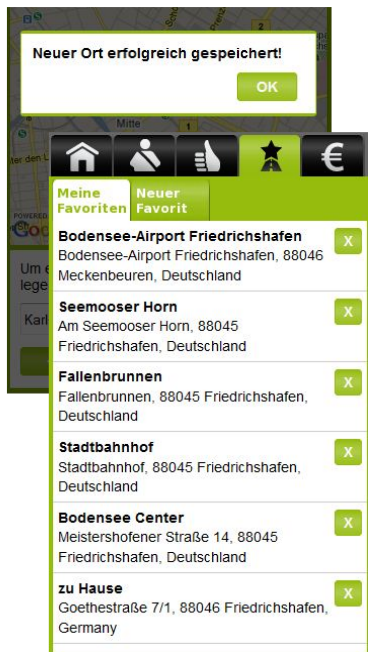
Für häufig als Start oder Ziel gewählte Orte bietet OpenRide Ihnen die Möglichkeit, diese als Favoriten zu speichern. Standardmäßig sind die abgebildeten fünf Orte als Favoriten eingetragen.

Favoriten anlegen



Um einen neuen Favoriten anzulegen drücken Sie auf "Neuer Favorit". Dadurch gelangen Sie zu einer Kartenansicht auf der Sie Ihren neuen Favoriten einfach durch berühren auf der Karte oder über die Adresseingabe auswählen können. Wählen Sie "Übernehmen" aus, um Ihrem neuen Favoriten einen Namen zu geben, unter dem er in der Favoritenliste auftaucht.

Neuer Favorit



Nachdem Sie den neuen Favoriten benannt haben erhalten Sie eine Bestätigung und sehen den neuen Favoritenpunkt in Ihrer Liste unter dem gewählten Namen.

Favoriten löschen



Benötigen Sie einen Favoriten nicht oder nicht mehr, so können Sie ihn einfach wieder aus der Liste löschen. Wählen Sie dazu das x neben dem Favoritenamen und bestätigen Sie den Löschvorgang. Wir empfehlen, die vorab angelegten Favoriten nicht zu löschen.

Unterstützte Geräte

Auf dem Mobiltelefon ist die Anwendung über den mobilen Webbrowser direkt unter www.open-ride.mobi erreichbar. Am besten Sie legen sich gleich ein Lesezeichen dafür an. Für die vollfunktionale Nutzung von OpenRide empfehlen wir Mobiltelefone mit einem neueren Webbrowser. Dazu gehören z.B. das iPhone 3G, Android-Mobiltelefone ab Android 2.1. und Windows Mobile ab Version 6.5. Auf Nokia-Smartphones können Sie OpenRide nutzen, wenn Sie den „Opera Mobile“ Webbrowser installieren.