

Система Openmeetings

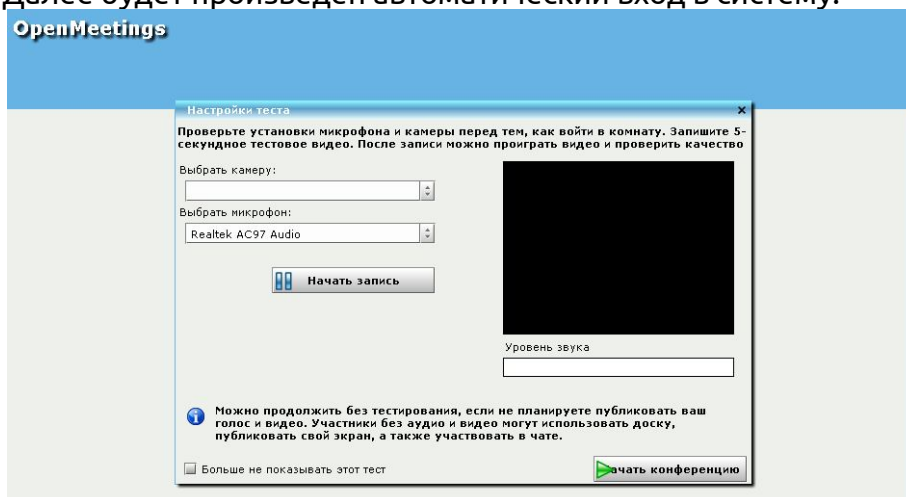
Для нормальной работы необходимо:

- Интернет-браузер;
- установленный Adobe Flash Player;
- минимальная скорость доступа в Интернет - 100 кбит/с;
- наличие web-камеры, микрофона и наушников.

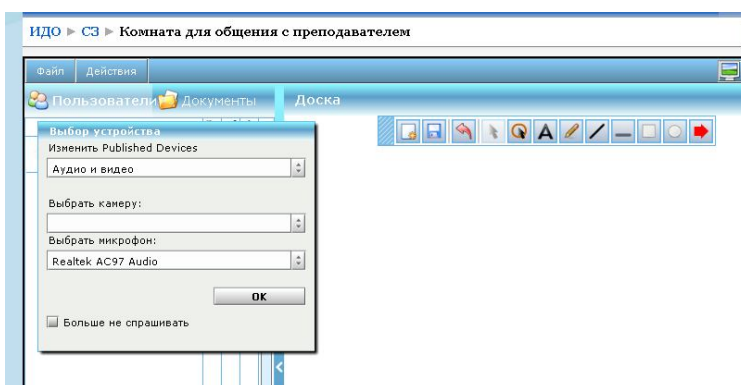
1. За каждым курсом будет закреплена своя комната для видеоконференции.
2. Для входа в систему видеоконференции необходимо в курсе выбрать

 Комната для общения с преподавателем

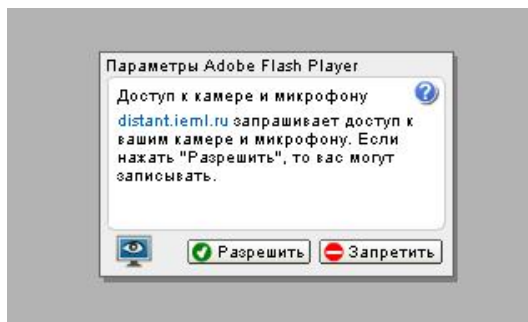
3. Далее будет произведен автоматический вход в систему.



4. Необходимо выбрать web-камеру и наушники. Обычно эти настройки устанавливаются автоматически. Нажимаем кнопку начать конференцию
5. В следующем окне просто нажимаем кнопку "ОК"



6. В следующем окне жмем "Разрешить"



7. Основные элементы для работы

