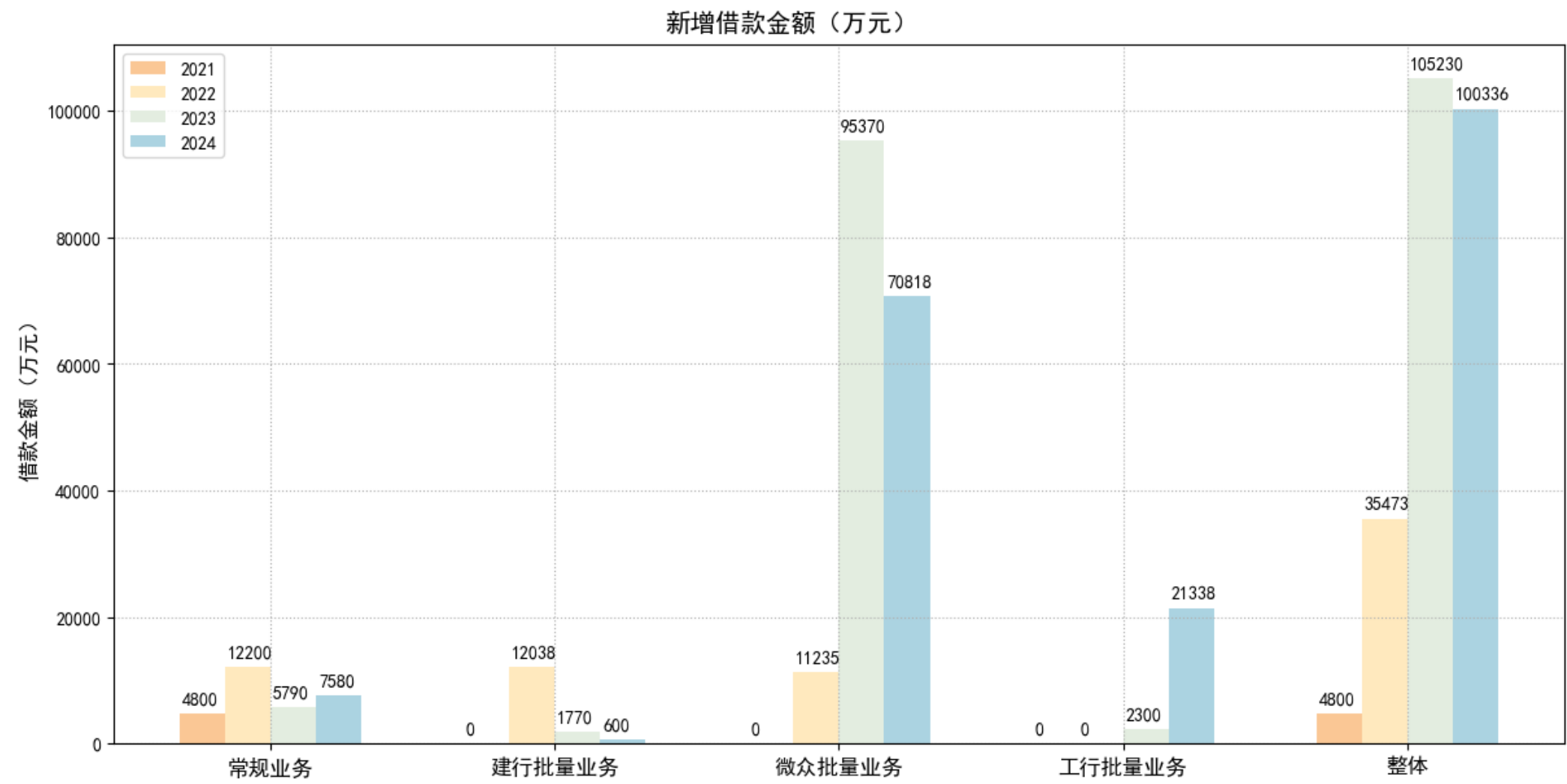


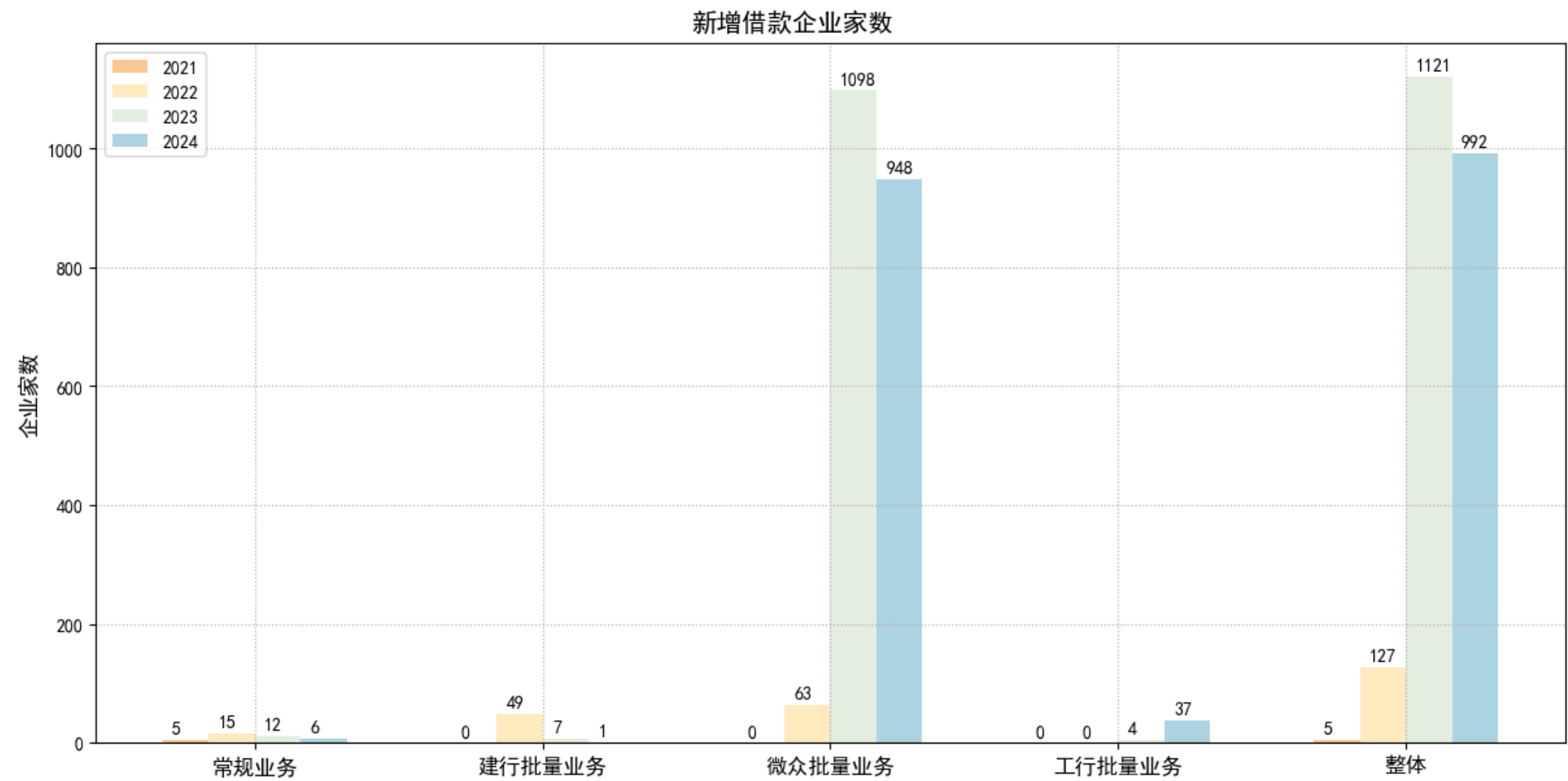
# 一、新增业务情况

- 2021-2024年新增借款金额分别为0.48亿元、3.55亿元、10.52亿元、10.03亿元。



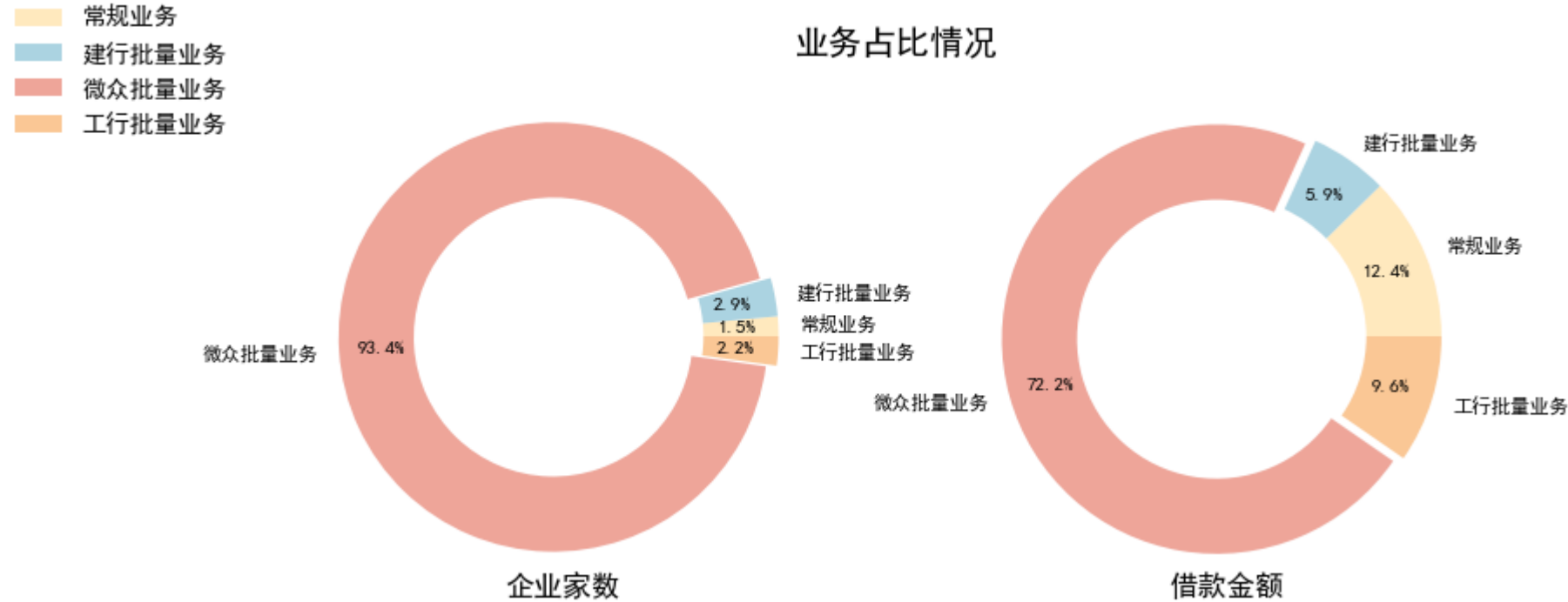
# 一、新增业务情况

- 2021-2024年新增借款企业家数5家、124家、1118家、987家。。



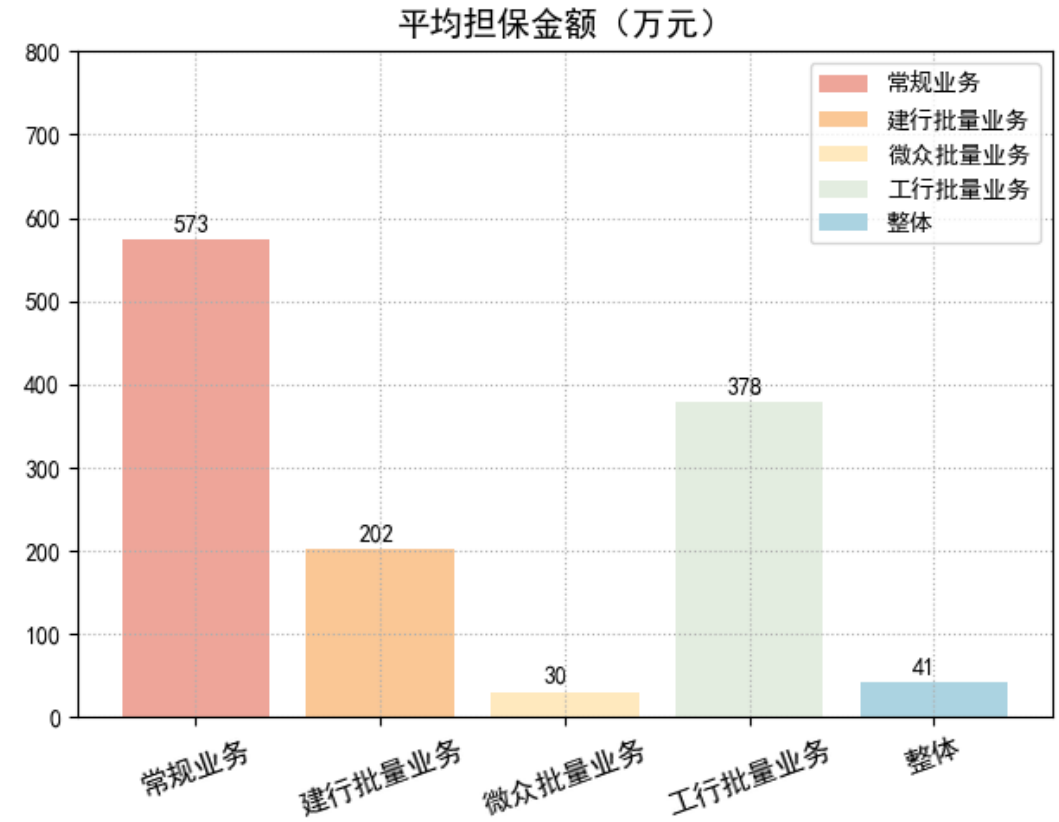
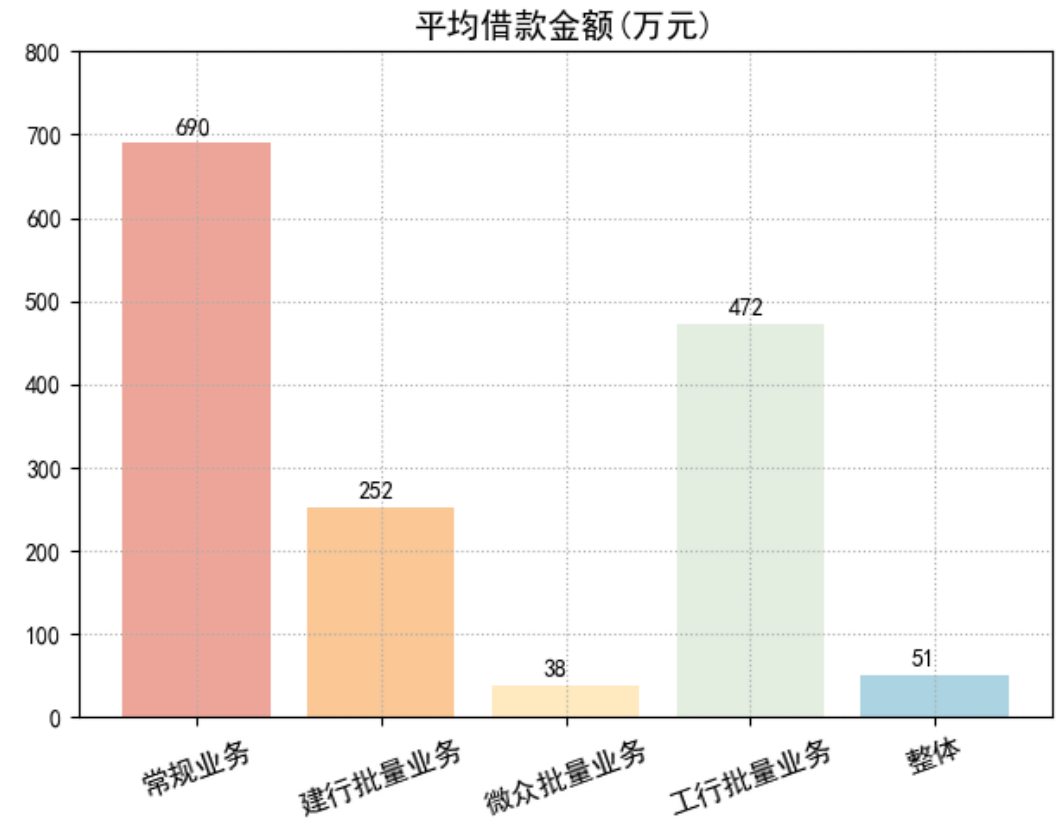
## 二、业务占比情况

- 微众批量业务数量占比94.55%，金额占比72.17%；常规业务数量占比1.51%，金额占比12.35%；建行批量业务数量占比2.91%，金额占比5.9%；工行批量业务数量占比2.21%，金额占比9.62%



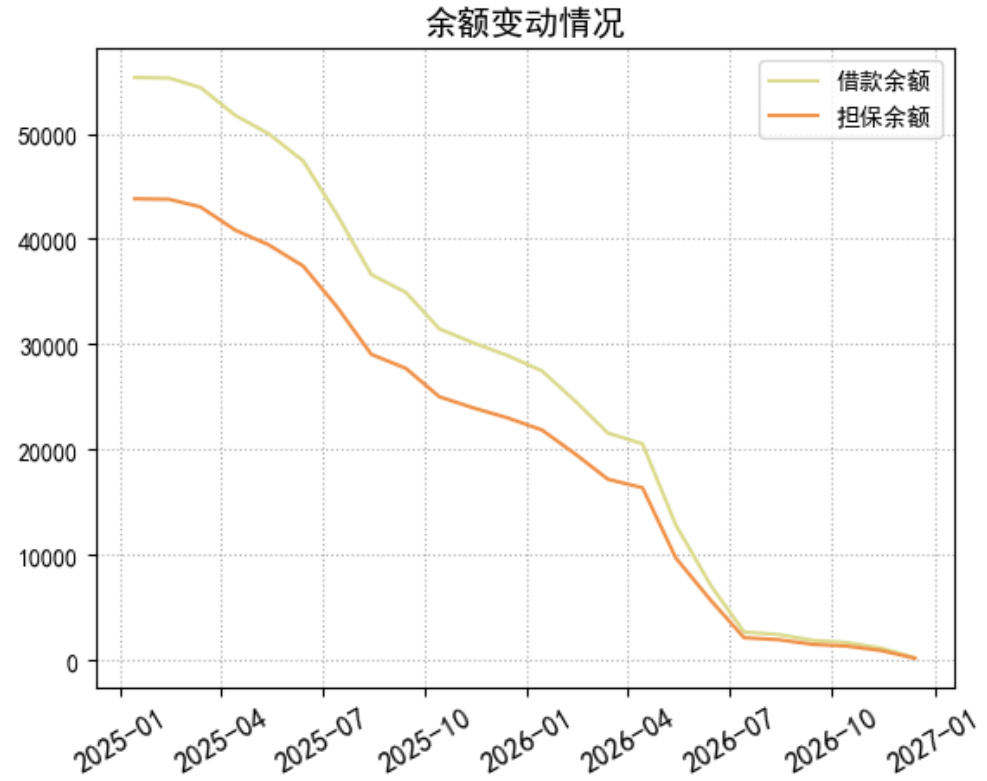
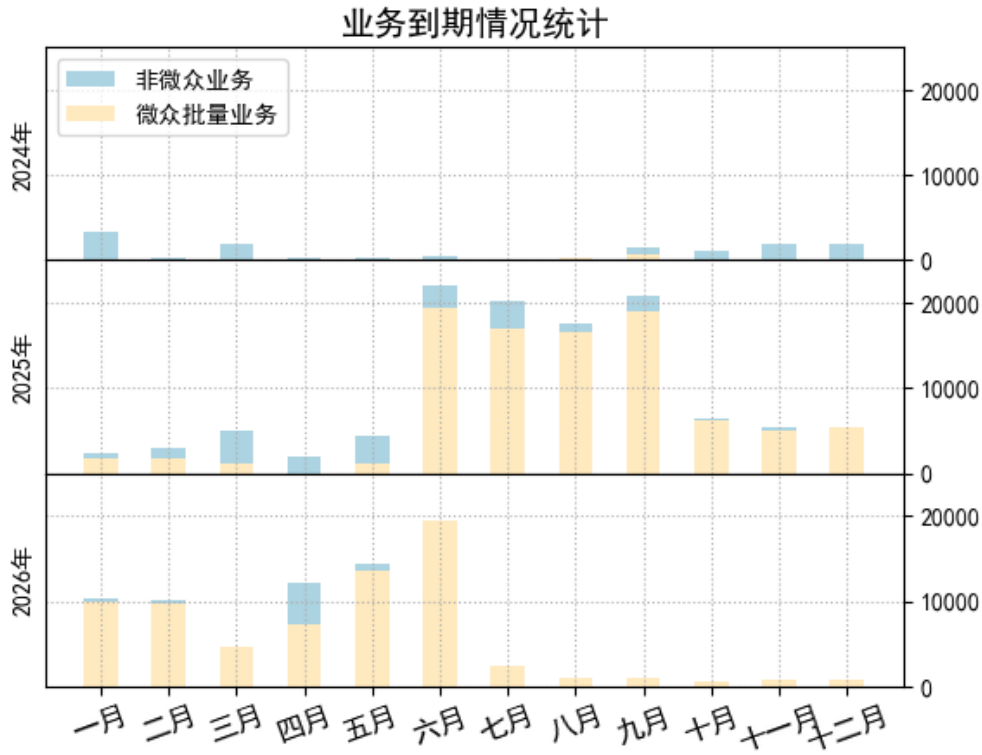
### 三、借款金额及担保金额

- 常规业务最高金额5000.00万元，最低10.00万元；建行业务最高金额600.00万元，最低50.00万元；微众业务最高金额300.00万元，最低0.30万元；工行业务最高1000.00万元，最低40.00万元。
- 常规业务平均借款金额690.23万元，平均担保金额573.48万元；建行业务平均借款金额252.77万元，平均担保金额202.22万元；微众业务平均借款金额38.25万元，平均担保金额30.60万元；工行业务平均借款金额472.76万元，平均担保金额378.21万元；整体业务平均借款金额51.32万元，平均担保金额41.25万元。



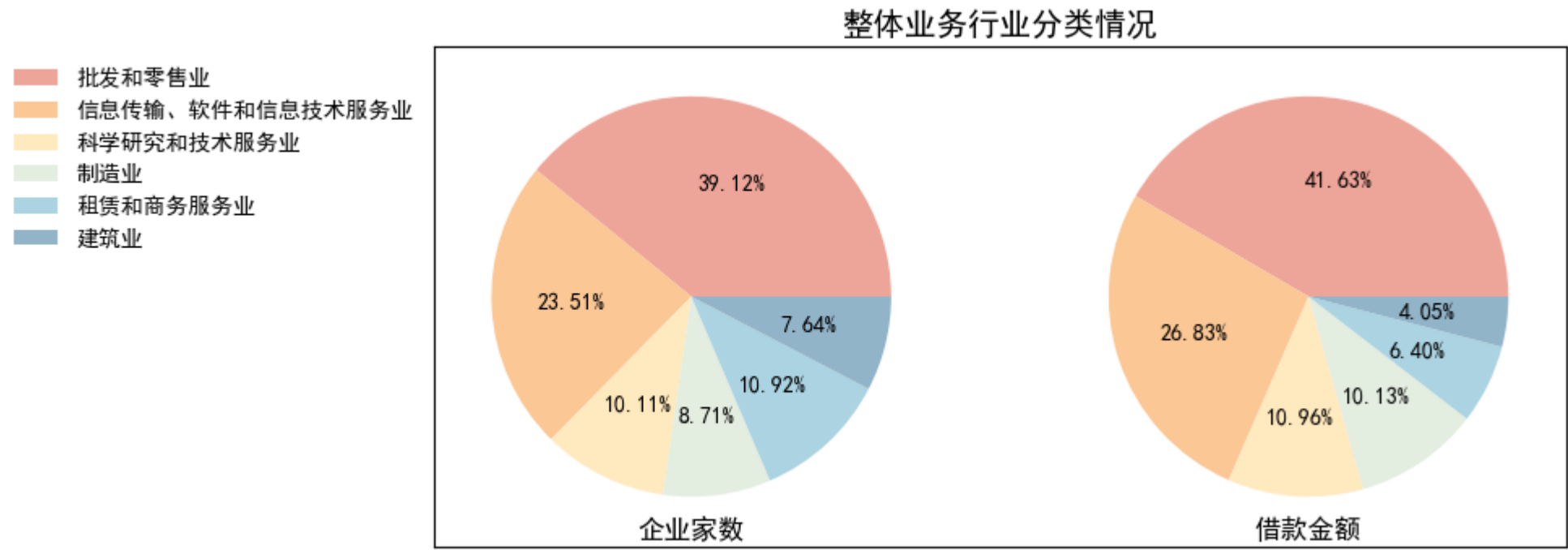
#### 四、业务期限及业务到期情况

- 非微众业务借款期限超过1年的仅深圳市华文臻选酒店管理科技有限公司3年期、深圳市东贸实业发展有限公司（高铁新城项目）2年期、众显科技（深圳）有限公司（工行批量）2年期、深圳市豪斯莱科技有限公司（工行批量）2年期，合计4笔业务。
- 微众银行已结清借据平均用款期限为96.53天。



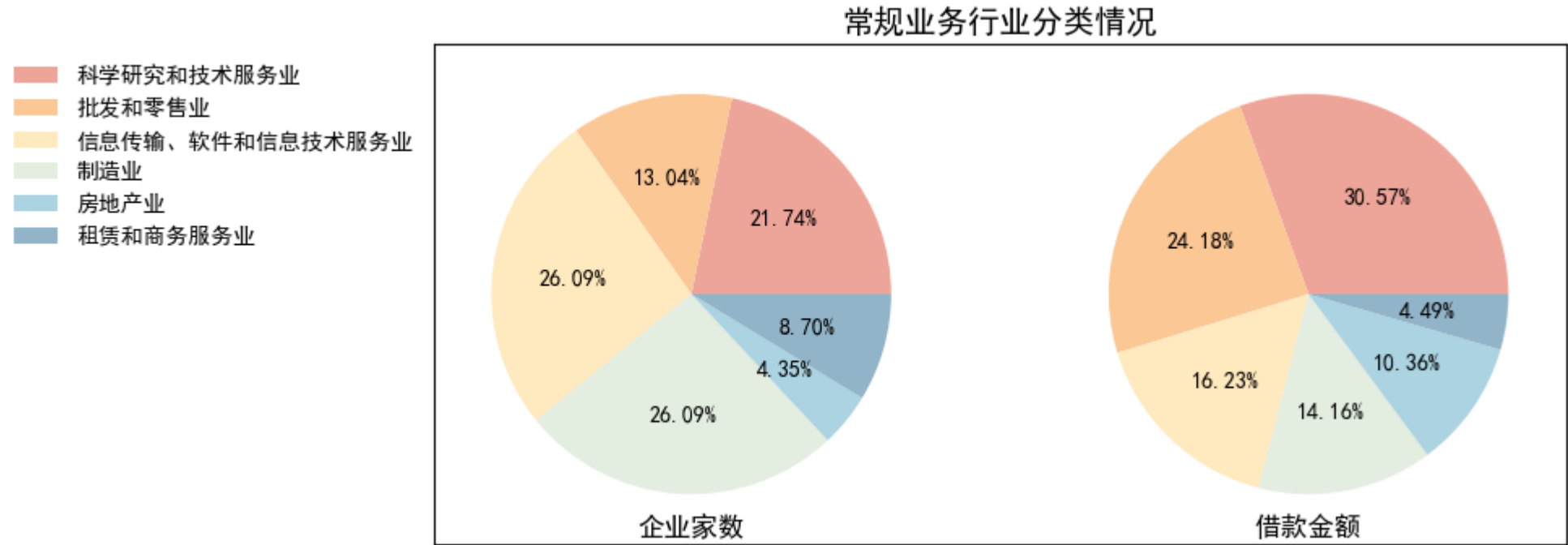
## 五、行业分类情况（一）

- 整体业务按国标行业分类，金额占比前三的行业分别为：批发和零售业，信息传输、软件和信息技术服务业。



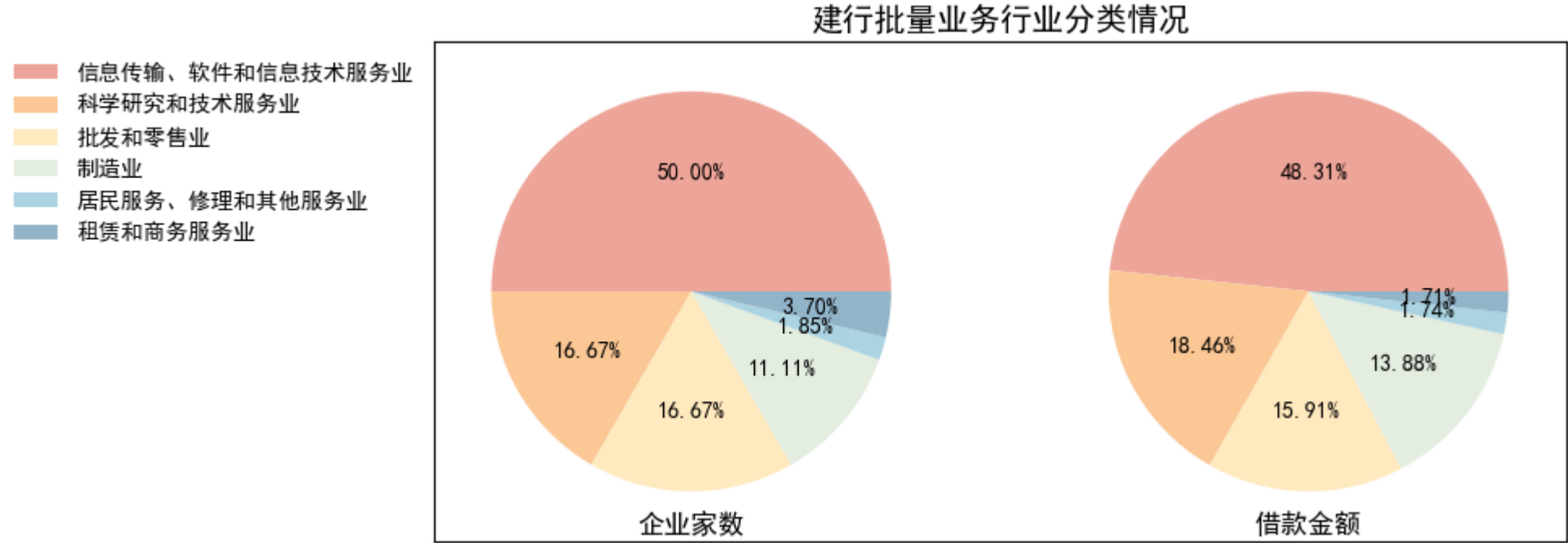
## 五、行业分类情况（二）

- 常规业务按国标行业分类，金额占比前三的行业分别为：科学研究和技术服务业，批发和零售业，信息传输、软件和信息技术服务业。
- 房地产业业务为政策性项目深圳市白石洲实业股份合作公司。



### 五、行业分类情况（三）

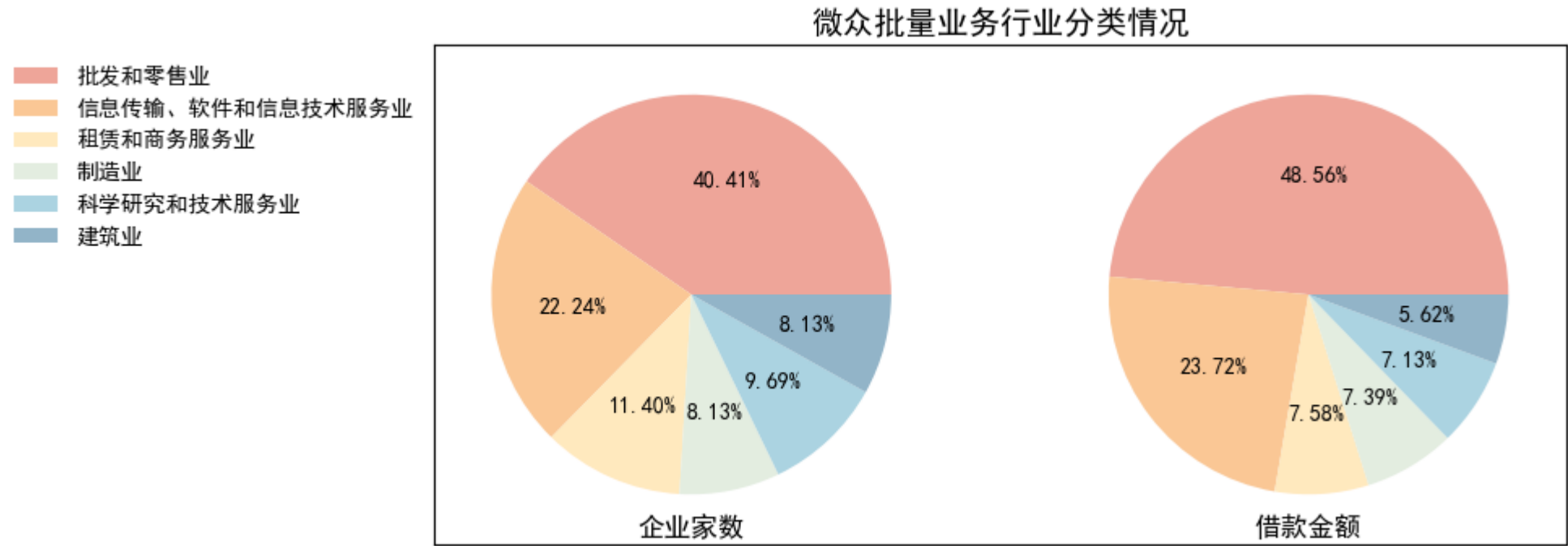
- 建行批量业务按国标行业分类，金额占比前三的行业分别为：信息传输、软件和信息技术服务业、科学研究和技术服务业、批发和零售业。





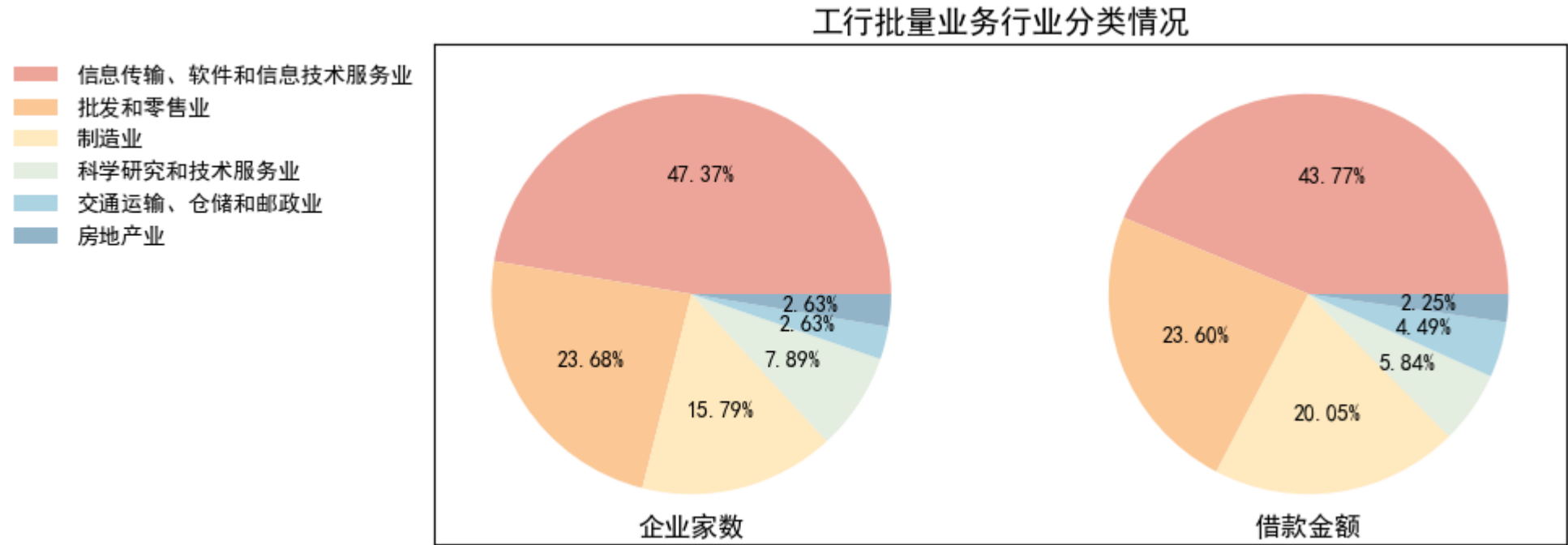
## 五、行业分类情况（五）

- 微众批量业务按国标行业分类，金额占比前三的行业分别为：批发和零售业，信息传输、软件和信息技术服务业，租赁和商务服务。



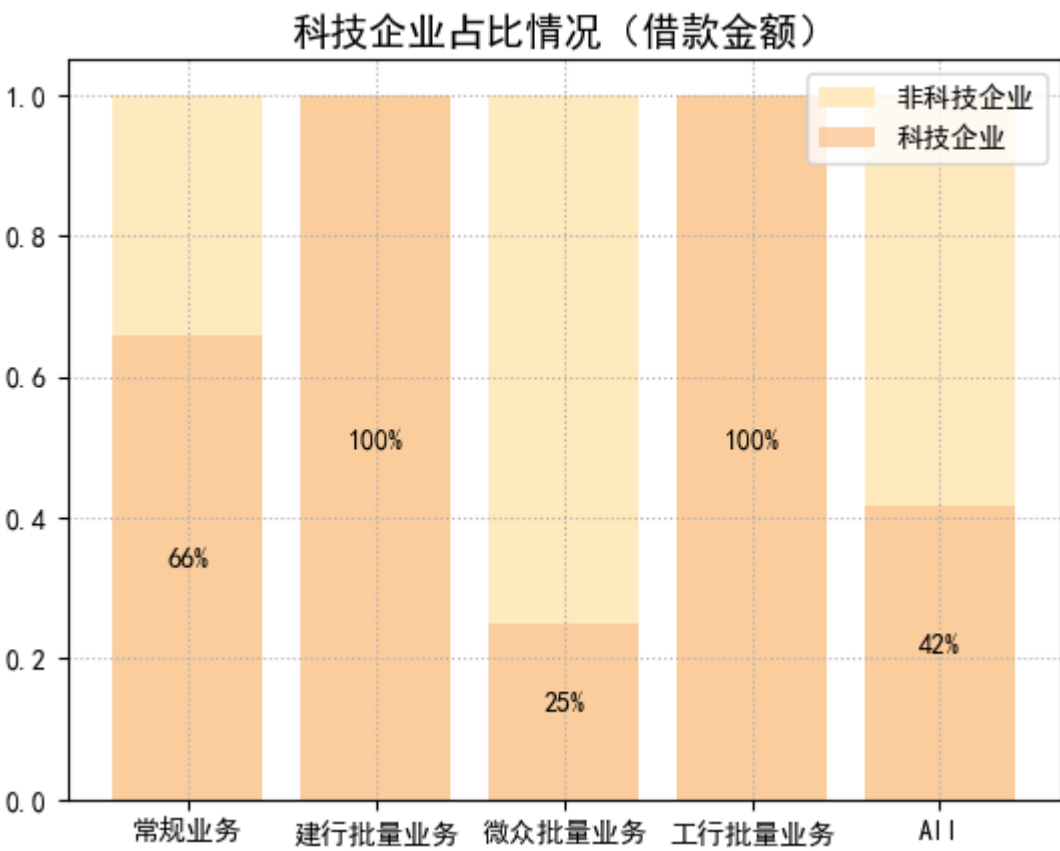
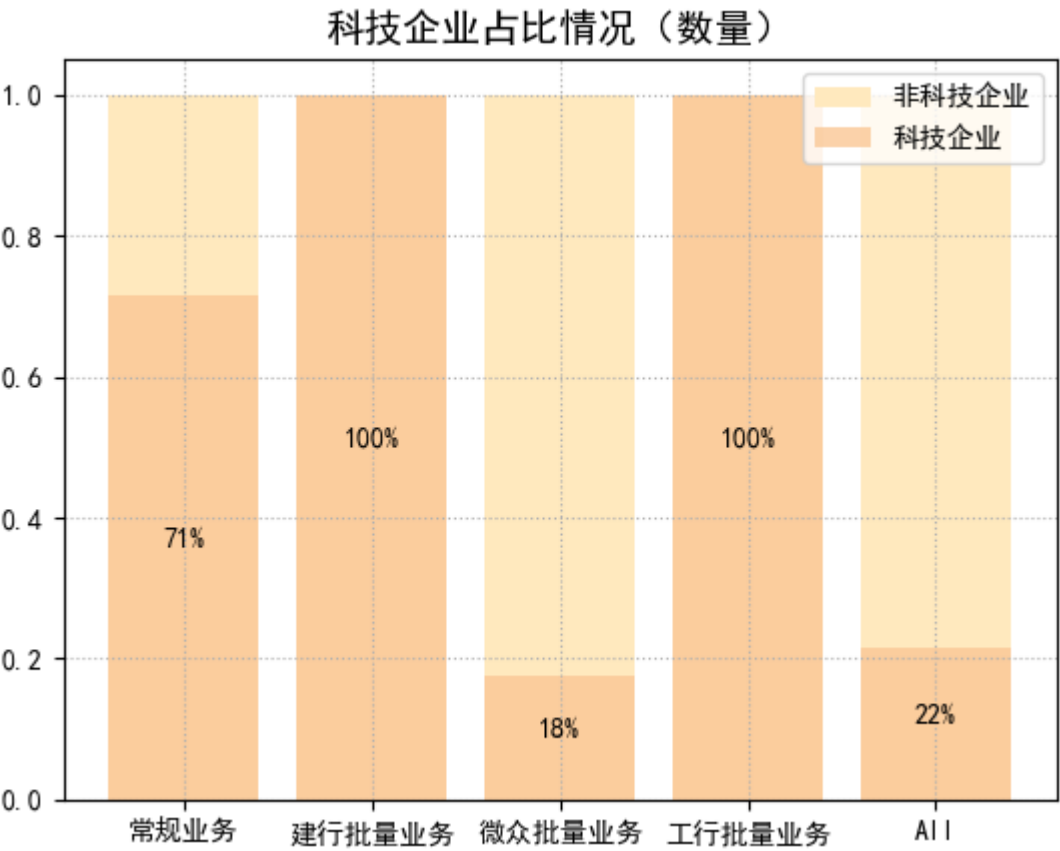
## 五、行业分类情况（四）

- 工行批量业务按国标行业分类，金额占比前三的行业分别为：信息传输、软件和信息技术服务业，批发和零售业，制造业。
- 房地产业项目为深圳市大乐装建筑科技有限公司



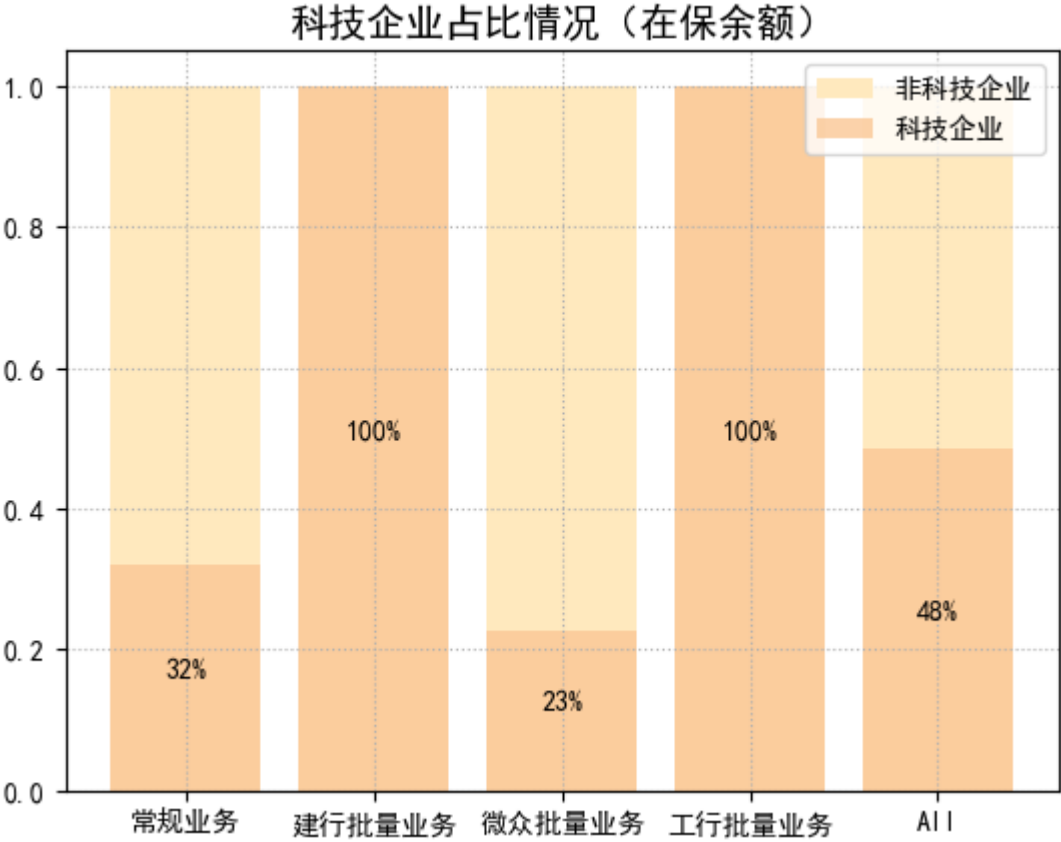
## 六、科技企业情况

- 建行批量业务、工行批量业务科技企业占比为100%；常规业务科技企业数量占比71.43%，借款金额占比65.69%，在保余额占比31.90%；微众批量业务科技企业数量占比17.58%，借款金额占比24.95%，在保余额占比22.65%；
- 整体科技企业数量占比21.64%，借款金额占比41.60%，在保余额占比48.48%。



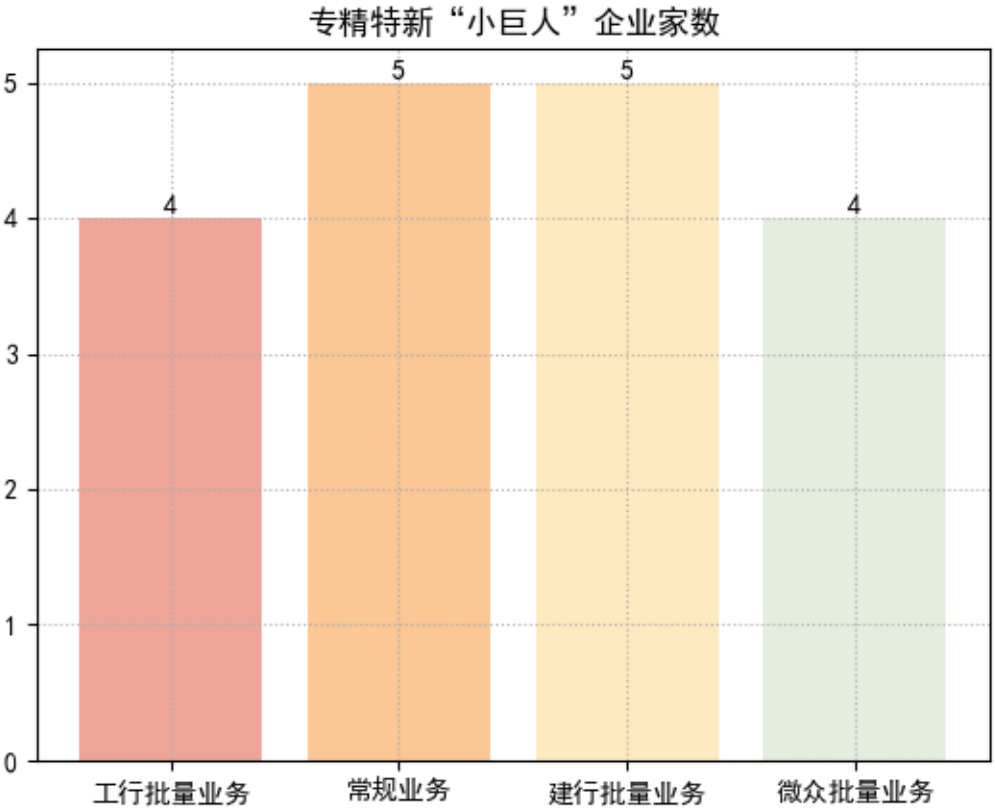
## 六、科技企业情况

- 建行批量业务、工行批量业务科技企业占比为100%；常规业务科技企业数量占比71.43%，借款金额占比65.69%，在保余额占比31.90%；微众批量业务科技企业数量占比17.58%，借款金额占比24.95%，在保余额占比22.65%。
- 整体科技企业数量占比21.64%，借款金额占比41.60%，在保余额占比48.48%。



## 六、科技企业情况

- 累计服务专精特新“小巨人”企业15家。
- 常规业务服务“小巨人”企业5家。
- 工行批量业务服务“小巨人”企业4家。
- 微众批量业务服务“小巨人”企业4家。
- 建行批量业务服务“小巨人”企业5家。



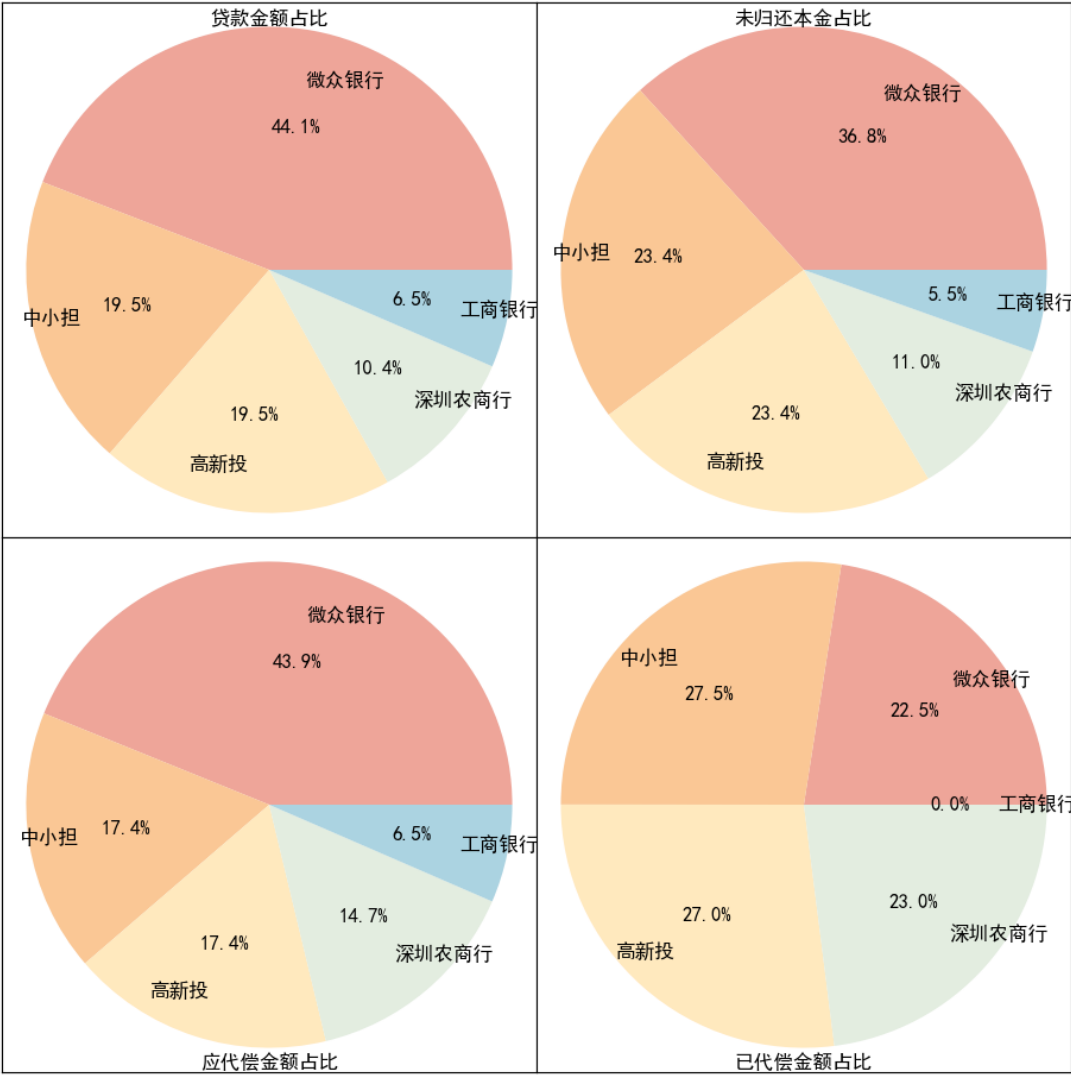
企业名称	业务类型
深圳超纯水科技股份有限公司	常规业务
深圳市瑞沃德生命科技股份有限公司	常规业务
深圳市钧诚精密制造有限公司	常规业务
深圳市德兰明海新能源股份有限公司	常规业务
深圳市爱能森科技有限公司	常规业务
深圳市欧深特信息技术有限公司	微众批量业务
深圳市掌锐电子有限公司	微众批量业务
深圳市恒昌通电子有限公司	微众批量业务
深圳市瀚晖威视科技有限公司	微众批量业务/工行批量业务
深圳市宝润科技有限公司	建行批量业务
深圳麦风科技有限公司	建行批量业务
深圳华制智能制造技术有限公司	建行批量业务/工行批量业务
深圳博芯科技股份有限公司	建行批量业务/工行批量业务
深圳市天大生物医疗器械有限公司	建行批量业务
深圳市瑞凯诺科技有限公司	工行批量业务

## 七、逾期情况分析

- 目前逾期业务涉及借款金额7695万，未归还本金 6412万元，智融担保应代偿金额4300万元（不考虑微众银行代偿上限）。
- 智融担保目前累计应代偿金额（已代偿+未代偿金额）为3200万元。
- 已代偿项目中最大一笔为政策性项目砺剑集团合计1518万元，其次为政策性项目华里酒店（深圳市华文臻选酒店管理科技有限公司）641万元，工行逾期项目为批量担保业务机汇网（深圳）科技有限公司280万元。
- 微众银行批量担保业务代偿上限750万元，已代偿金额628万元，按照代偿上限测算，目前代偿空间为122万元。

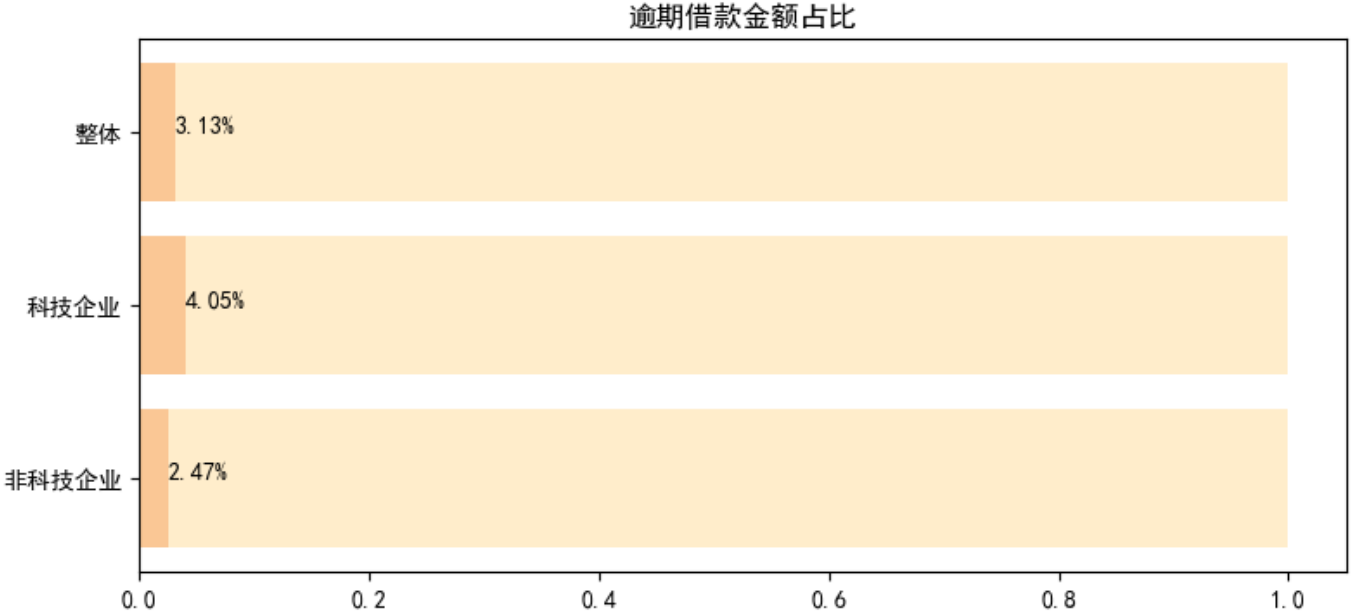
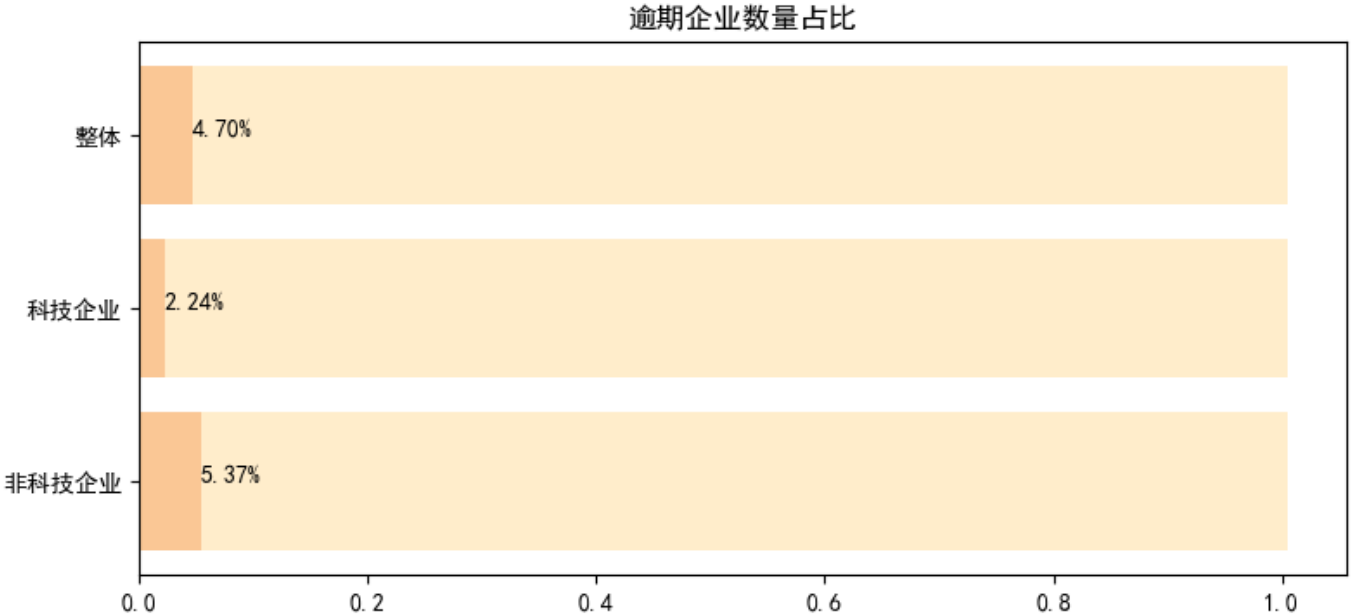
合作银行	借款金额（元）	未归还本金（元）	应代偿金额（元）	已代偿金额（元）
微众银行	33,946,494.00	23,581,104.19	18,864,883.36	6,279,163.41
中小担	15,000,000.00	15,000,000.00	7,500,000.00	7,651,822.92
高新投	15,000,000.00	15,000,000.00	7,500,000.00	7,527,149.64
深圳农商行	8,000,000.00	7,040,000.00	6,336,000.00	6,408,326.63
工商银行	5,000,000.00	3,500,000.00	2,800,000.00	-
合计	76,946,494.00	64,121,104.19	43,000,883.36	27,866,462.60

各业务类型不良情况



## 七、逾期情况分析

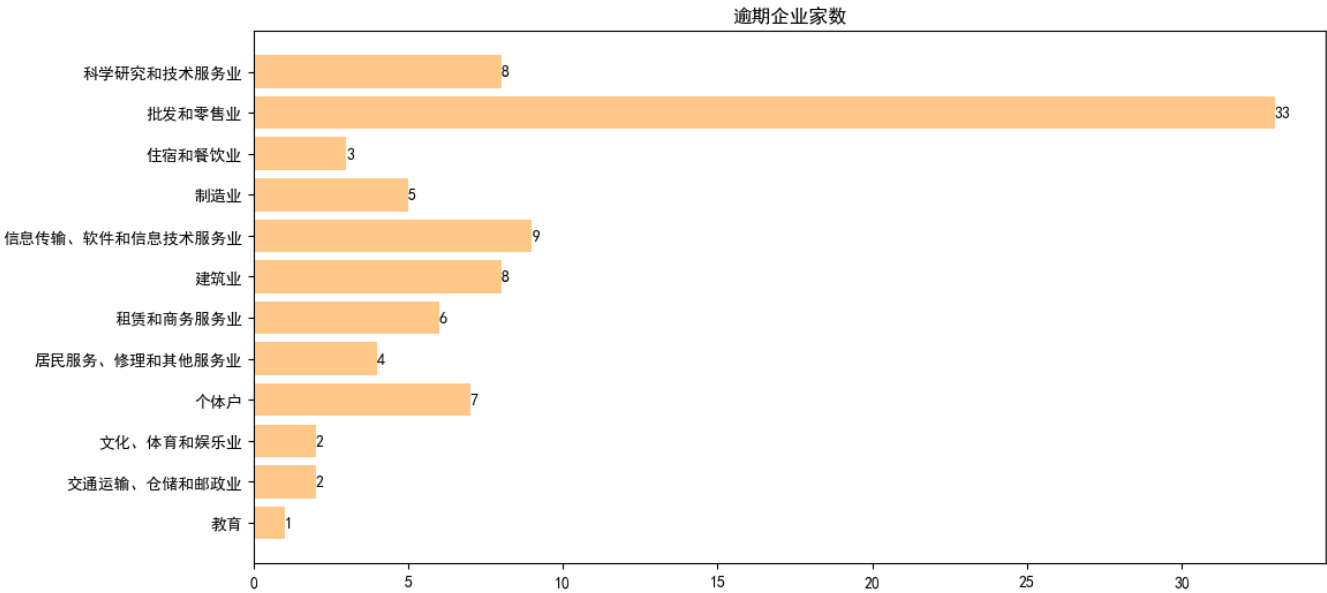
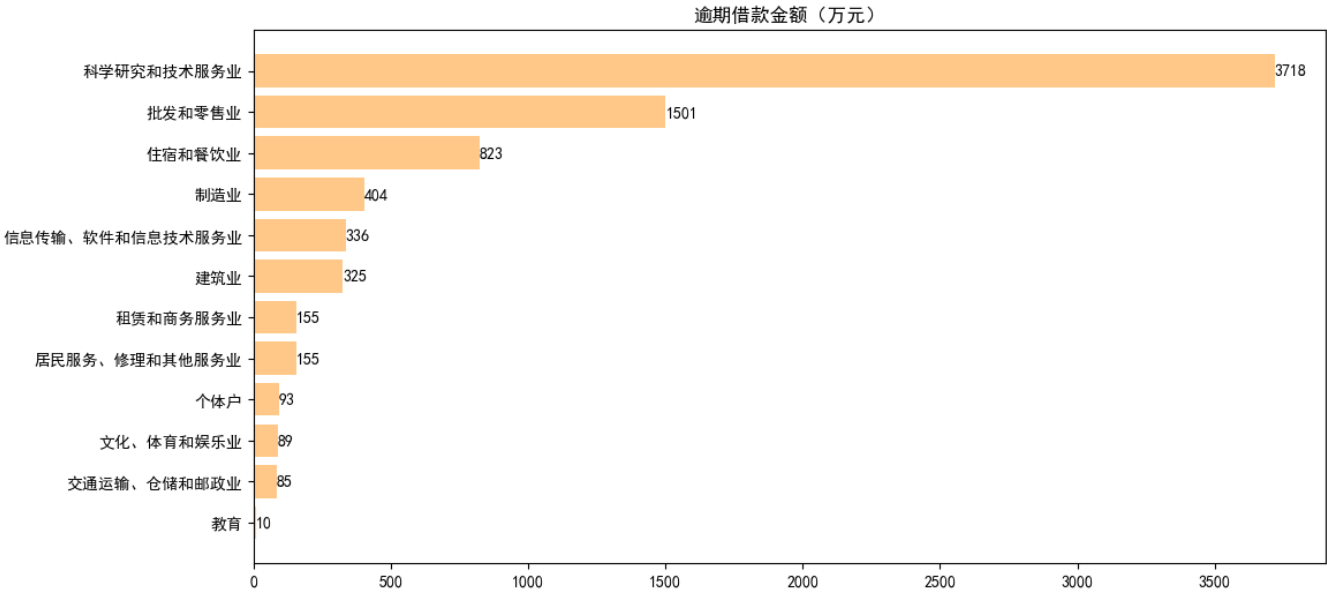
- 逾期企业数量占全部企业数量比为4.7%，科技型企业中逾期企业数量占比为2.24%，非科技型企业中逾期企业数量占比为5.37%。从数量占比上来看，科技型企业出现逾期的概率显著低于非科技型企业。
- 逾期借款金额占全部借款金额比为3.13%，科技型企业中逾期借款金额占比为4.05%，非科技型企业中逾期借款金额占比为2.47%。因为政策性项目砺剑集团为科技型企业，因此拉高了科技型企业逾期借款的比例。非科技型企业逾期企业主要为微众批量业务，金额较小。



## 七、逾期情况分析

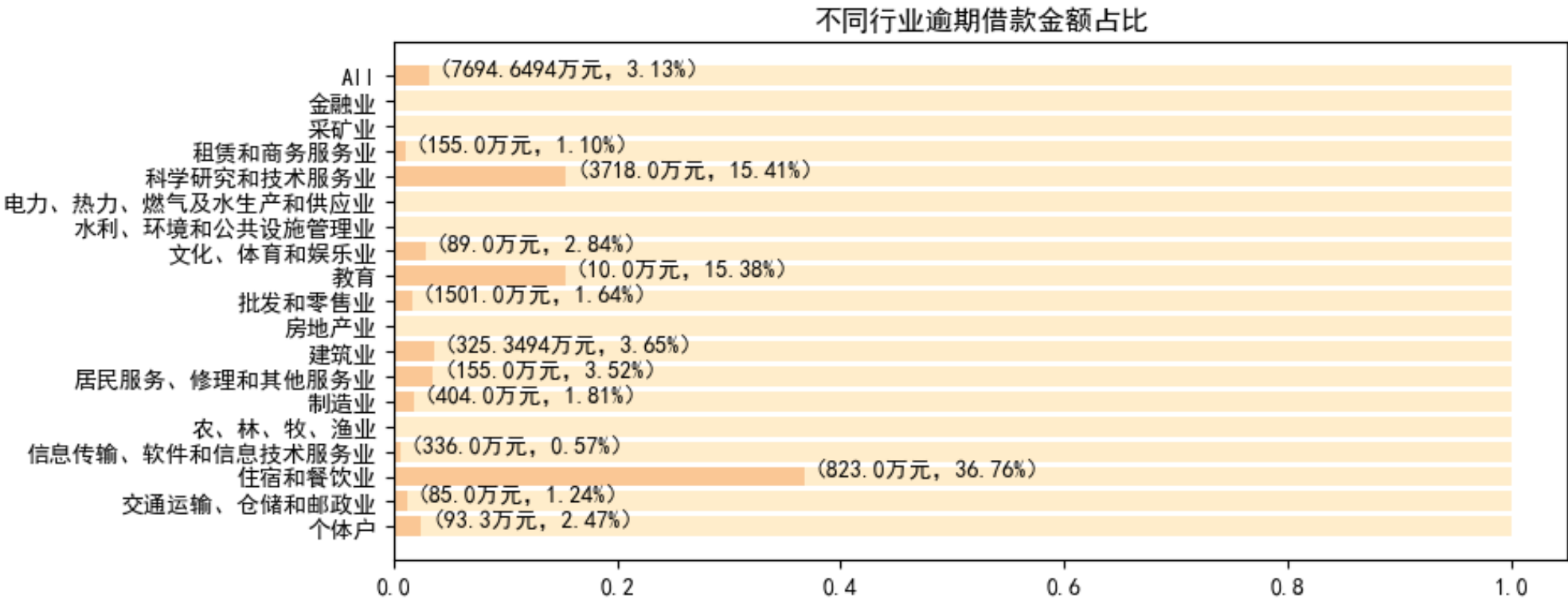
- 从行业分布来看，逾期借款行业占比前三位为：科学研究和技术服务业、批发和零售业、住宿和餐饮业。
- 逾期企业数量行业占比前三位为：批发和零售业、信息传输、软件和信息技术服务业、科学研究和技术服务业

国标行业门类	逾期数量	逾期金额(万元)
科学研究和技术服务业	8	3718
批发和零售业	33	1501
住宿和餐饮业	3	823
制造业	5	404
信息传输、软件和信息技术服务业	9	336
建筑业	8	325.3494
居民服务、修理和其他服务业	4	155
租赁和商务服务业	6	155
个体户	7	93.3
文化、体育和娱乐业	2	89
交通运输、仓储和邮政业	2	85
教育	1	10
合计	88	7694.6494





七、逾期情况分析



七、逾期情况分析

