

**INSTITUTO FEDERAL DE  
EDUCAÇÃO, CIÊNCIA E TECNOLOGIA**

# Manual de Aplicação

Outubro de 2011


## A Marca

A identidade visual do Instituto Federal de Educação, Ciência e Tecnologia (IF) foi construída sobre a ideia do homem, integrado e funcional.

A marca deve ser preservada e apresentada sempre em conformidade com o padrão e as normas deste manual.

Utiliza-se de quadrados que se encaixam como numa rede e inclui o homem e seu pensamento como ideia central e objeto de educação, formação e capacitação.

A leitura IF é notadamente expressa e percebida, mas é importante a manutenção da inscrição na lateral direita, alinhada pela base, em suas versões simplificada (IF) ou completa (Instituto Federal de Educação, Ciência e Tecnologia).



**INSTITUTO FEDERAL DE  
EDUCAÇÃO, CIÊNCIA E TECNOLOGIA**

Limite de Redução



INSTITUTO FEDERAL DE  
EDUCAÇÃO, CIÊNCIA E TECNOLOGIA

1 cm

## Variações de Assinatura

Respeitando as possibilidades de uso, a marca IF está configurada nas versões simples e completa, onde são aplicadas informações complementares, que poderão apresentar dois níveis: reitoria e campus.



**INSTITUTO FEDERAL DE  
EDUCAÇÃO, CIÊNCIA E TECNOLOGIA**



**INSTITUTO FEDERAL**



**INSTITUTO FEDERAL DE  
EDUCAÇÃO, CIÊNCIA E TECNOLOGIA**  
RIO GRANDE DO SUL



**INSTITUTO FEDERAL**  
RIO GRANDE DO SUL



**INSTITUTO FEDERAL DE  
EDUCAÇÃO, CIÊNCIA E TECNOLOGIA**  
RIO GRANDE DO SUL  
Campus Bento Gonçalves




**INSTITUTO FEDERAL**  
RIO GRANDE DO SUL  
Campus Bento Gonçalves

## Cores

A marca do IF possui duas cores. O pensamento expresso, forte e com energia, é representado com o uso da cor vermelha. Como na ecologia, o verde expressa a harmonia e integração na rede.

Para usá-las de maneira correta, seguir os padrões relacionados abaixo, nas versões Pantone, quadricromia, escalas de cinza e monocromia.

## Cores




## Versão Pantone

- Pantone 485 C
- Pantone 376 C
- Pantone Process Black C

## Versão Quadricromia

- 100M 100Y
- 50C 100Y
- 100K


## Escalas de Cinza



## Versão Escalas de Cinza

- 100% K
- 30% K

## Monocromia



## Versão Monocromática

Na circunferência a borda preta deverá ter a mesma proporção da altura da letra caixa-baixa dos campi. Deve-se manter a parte interna na cor branca e não vazada.




## Fontes

A fonte adotada na escrita “Instituto Federal de Educação, Ciência e Tecnologia” é Myriad – Bold, caixa-alta.

A informação referente ao nome do estado deve permanecer com a fonte Helvetica Rounded – Bold Condensed, em caixa-alta.

Quando a utilização do campus for necessária, a fonte prevista também será a Helvetica Rounded – Bold Condensed, porém nas caixas alta e baixa.



**INSTITUTO FEDERAL DE  
EDUCAÇÃO, CIÊNCIA E TECNOLOGIA**  
**RIO GRANDE DO SUL**  
**Campus Bento Gonçalves**

Fonte - Myriad - Bold

Fonte - Helvetica Rounded - Bold Condensed

Fonte - Helvetica Rounded - Bold Condensed

## Aplicação Vertical

A fonte adotada na escrita “Instituto Federal de Educação, Ciência e Tecnologia” é Myriad – Bold, caixa-alta.

A informação referente ao nome do estado deve permanecer com a fonte Helvetica Rounded – Bold Condensed, em caixa-alta.

Quando a utilização do campus for necessária, a fonte prevista também será a Helvetica Rounded – Bold Condensed, porém nas caixas alta e baixa.

O nome do estado não poderá exceder os limites esquerdo e direito da marca.



X = 110% do quadrado verde



## Limite de Redução



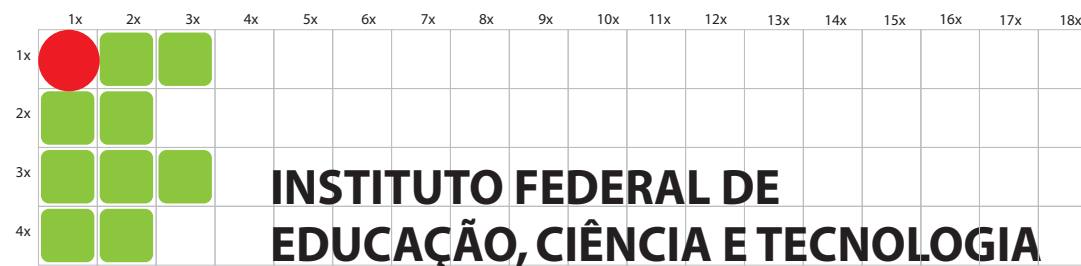
## Grade de Construção

Para o posicionamento correto da marca "Instituto Federal" foi desenvolvida uma grade. A base da grade é formada pelo módulo X, que tem a altura equivalente a 110% a altura do quadrado verde.

Para manter a proporção e espaços, é necessária a utilização desta grade.



X = 110% do quadrado verde



## Assinatura Oficial

Nos casos em que a marca do IF vier assinando juntamente com a do Governo Federal, deve-se seguir as regras expressas no manual de uso da marca do Governo Federal.

O exemplo abaixo considera a redução mínima de ambas as marcas.





## Reservas de Integridade

Para a leitura correta da marca IF, deve-se manter uma área a sua volta, livre da interferência de qualquer elemento gráfico.

Para isso, deve ser reservada uma distância mínima equivalente a 1x (observar a grade de construção) de qualquer outro elemento.





Sempre que possível, utilizar uma área maior.



## Aplicação sobre fundos

Para usar a marca em fundos coloridos escuros ou fundos instáveis, aplicar sobre uma base na cor branca, obedecendo à reserva de integridade.


Nos fundos claros, essa reserva não é necessária.




## Exceção

Somente para aplicação em áreas reduzidas - como selos, pins, entre outros - a marca pode ser utilizada como ícone.

## Cores



## Monocromia



Ministério da  
**Educação**

