







Mock-Ups

<i>Strona główna / Ekran wprowadzania danych</i>	Strona główna użytkownika <ul style="list-style-type: none">• Lista dodanych kwiat (nazwa, kategoria, status, ilość, lokalizacja)• Filtrowanie i sortowanie:• po kategorii (piękny/Chroniony)• po dacie dodania• Akcje: dodaj, edytuj, usuń, zobacz szczegóły• Przyciski akcji:  Dodaj,  Wyczyść formularz ,  Zapisz i wróć do listy,  Wyloguj się , „ Usuń”, Edytuj.
<i>Ekran dodawanie nowego grzyba / edycja (informacja jest zachowana i wyswietla sie)</i>	Ekran listy kwiatów / Dashboard użytkownika <ul style="list-style-type: none">• Dodaj nowy kwiatek:• Nazwa (np. "Orchidea")• Opis (krótka charakterystyka: wygląd, środowisko, właściwości)• Kategoria (dropdown: "Piękny", "Chroniony", "Rzadki", "Brzydki")• Ilość (np. liczba znalezionych/schowanych)• Status zapasu (dropdown: "Dostępny", "Mało", "Brak")• Data dodania lub aktualizacji• Przycisk: „ Zapisz”
<i>Rejestracja</i>	<ul style="list-style-type: none">• Nagłówek: "Założ konto" lub "Rejestracja".

- **Formularz:**

- Pole *Email* (walidacja formatu).
- Pole *Hasło* (wymagania: min. 8 znaków, wielka litera, cyfra).
- Pole *Potwierdź hasło*.
- Opcjonalnie: Imię i nazwisko, numer telefonu.

Checkbox: "Akceptuję regulamin" (link do regulaminu).

Przyciski:

- "Zarejestruj się" (przekierowanie na email weryfikacyjny lub od razu do dashboardu).
- "Mam już konto" (link do logowania).

Powiązania:

- Po rejestracji użytkownik trafia na **dashboard** lub ekran weryfikacji emaila.

*LogowanieStrona
główna
użytkownika*

Mockup ekranu:

- **Nagłówek:** "Zaloguj się".

Formularz:

- Pole *Email*.
- Pole *Hasło* .

Przyciski:

- "Zaloguj się" .
- "Zarejestruj się".

Powiązania:

- Po zalogowaniu: przekierowanie do **strony głównej aplikacji** (np. formularza obliczeń turbiny).
-

Strona główna niezalogowanego użytkownika



Nagłówek:

- ✿ Witamy w systemie inwentaryzacji kwiatów!



Widok główny (dla gościa):

- **Lista kwiatów** (tylko do odczytu):
 - **Widoczne dane:** nazwa, kategoria, ilość, status zapasu
- **Filtrowanie i sortowanie:**
 - Kategoria
 - Status zapasu
 - Piękny
 - Chroniony
 - Rzadki
 - Brzydki

Elementy widoczne na stronie:

-  **Informacja:** „Zaloguj się, aby dodać lub edytować grzyby.”
-  Filtrowanie działa, ale:
 - brak dostępu do przycisków edycji, usuwania, dodawania

Przyciski akcji (wyświetlane centralnie lub w nagłówku):

-  **Zaloguj się**
-  **Stwórz konto**

Powiązania:

- Kliknięcie „Zaloguj się” → ekran logowania
- Kliknięcie „Stwórz konto” → ekran rejestracji
- Po zalogowaniu → pełny dashboard użytkownika z opcją dodawania/edycji