



**CATEDRAL**

**JR**

**TRATOS**

Exportar para PDF



Filtros

DATA

01/01/2025

30/05/2025

CATEGORIA

Todos

CENTRO DE CUS...

Todos

FORNECEDOR

Todos

Limpar Filtros

Fluxo de Caixa - Catedral

20.079,56

SALDO INICIAL

-3.806,96

SALDO ATUAL

ANTONIO JUNIOR

FORNECEDOR COM MAIOR GASTO

488.259,61

ENTRADAS

512.146,13

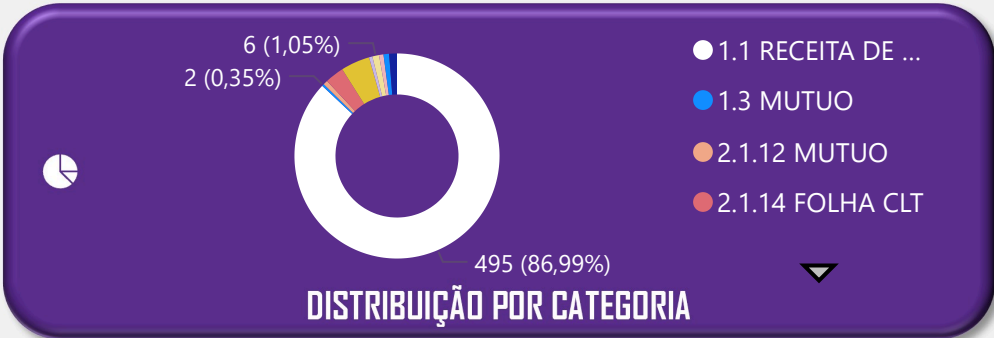
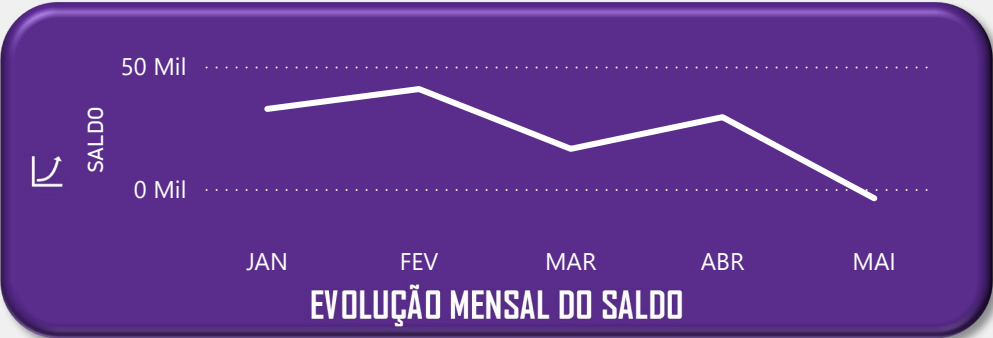
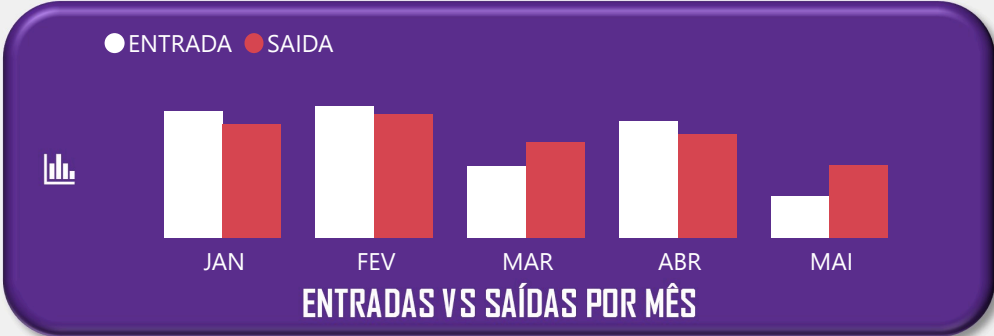
SAÍDAS

-23.886,52

DIFERENÇA ENTRE ENTRADAS E SAÍDAS

FORNECEDOR	SAIDA
<div></div> ANTONIO JUNIOR	82.000,00
<div></div> JR	53.940,00
<div></div> H R CONSULTORIA E ASSESSORIA EDUCACIONAL	45.900,00
<div></div> MASTERCARD	44.576,98

TOP 10 FORNECEDORES COM MAIS SAÍDAS





Filtros

DATA

01/01/2025

29/05/2025

CATEGORIA

Todos

CENTRO DE CUS...

Todos

FORNECEDOR

Todos

Limpar Filtros

Fluxo de Caixa - JR

4.063,21

SALDO INICIAL

-20.738,87

SALDO ATUAL

ANTONIO JUNIO...

FORNECEDOR COM MAIOR GASTO

↑

366.717,56

ENTRADAS

↓

391.519,64

SAÍDAS

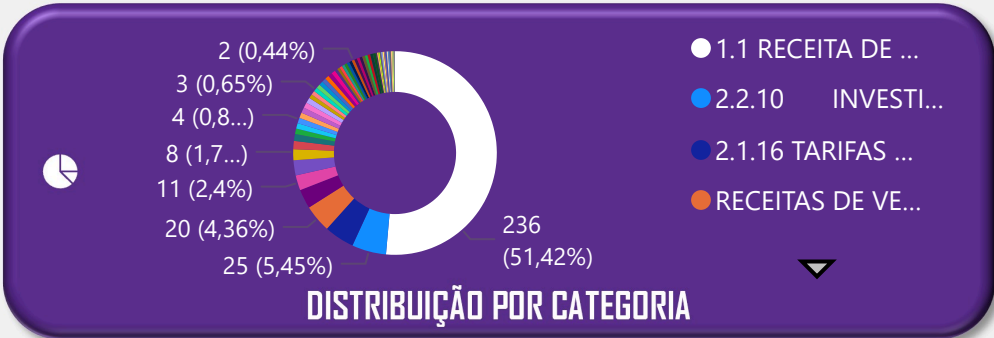
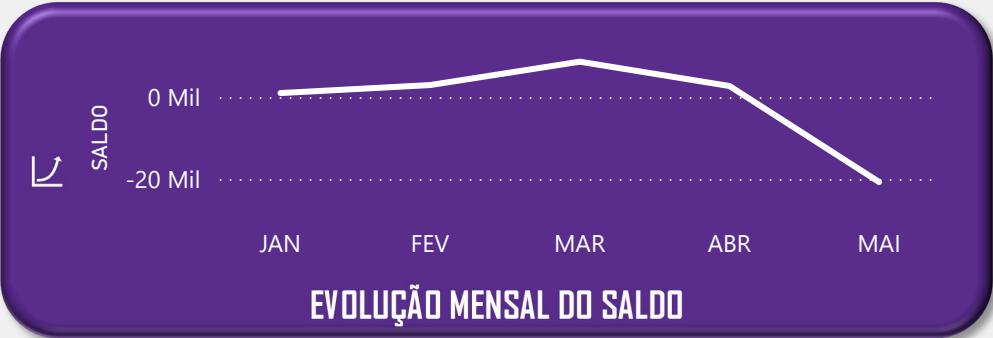
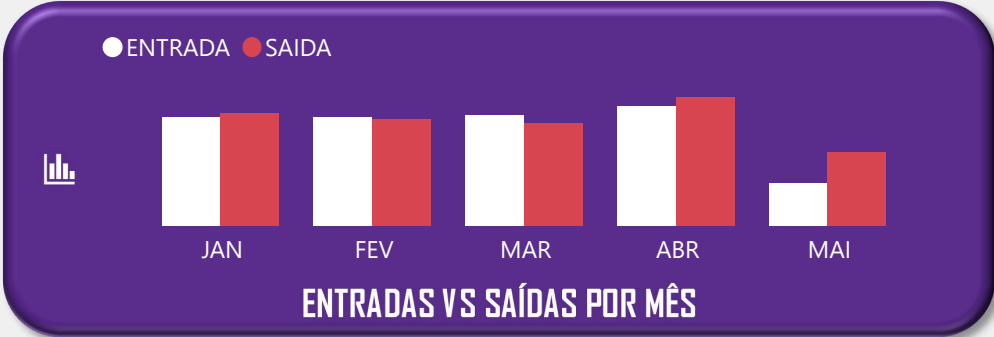
↑↓

-24.802,08

DIFERENÇA ENTRE ENTRADAS E SAÍDAS

FORNECEDOR	SAIDA
ANTONIO JUNIOR PEREIRA DE SOUZA	102.680,00
CATEDRAL	63.091,20
FADYC	25.994,17
MASTERCARD	18.155,12

TOP 10 FORNECEDORES COM MAIS SAÍDAS





Filtros

DATA

01/01/2025

30/05/2025

CATEGORIA

Todos

CENTRO DE CUS...

Todos

FORNECEDOR

Todos

Limpar Filtros

Fluxo de Caixa - Tratos

10.151,12

SALDO INICIAL

-1.187,22

SALDO ATUAL

ANTONIO JUNIOR...

FORNECEDOR COM MAIOR GASTO

↑

561.548,74

ENTRADAS

↓

572.887,08

SAÍDAS

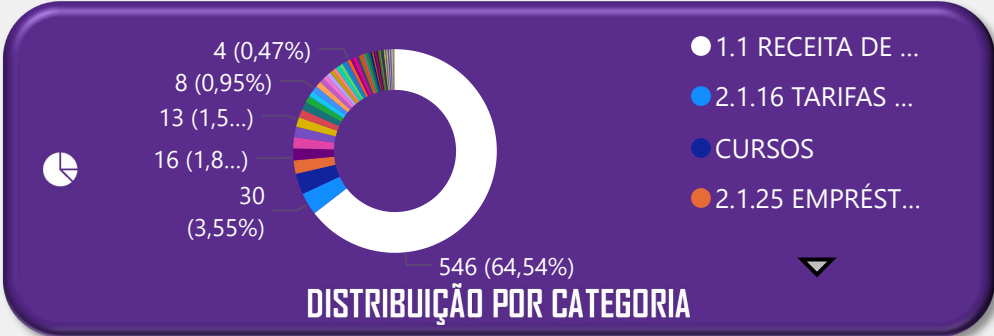
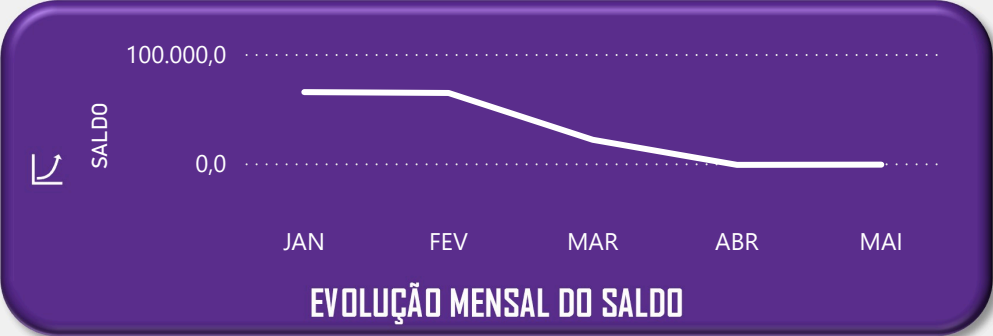
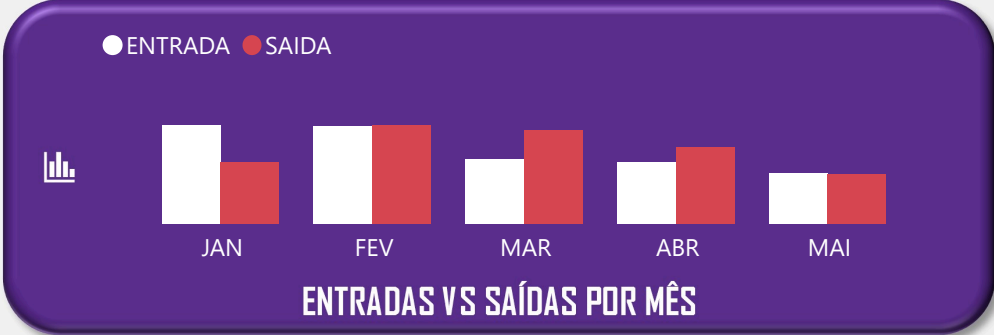
↑↓

-11.338,34

DIFERENÇA ENTRE ENTRADAS E SAÍDAS

FORNECEDOR	SAIDA
ANTONIO JUNIOR PEREIRA DE SOUZA	130.000,00
BANCO COOPERATIVO SICOOB S/A	78.607,36
JR CONSULTORIA EM EDUCAÇÃO LTDA	62.140,00

TOP 10 FORNECEDORES COM MAIS SAÍDAS





## Como exportar o BI para PDF

---

1. Abra o relatório no Power BI
2. Navegue até a página que deseja exportar.
3. No canto superior direito da tela, clique em "Arquivo"
4. Selecione "Exportar" > depois clique em "PDF".
5. Clique em "Exportar".

**Menu**