

# Diagramas de Caso de Uso e telas do App Help Missing

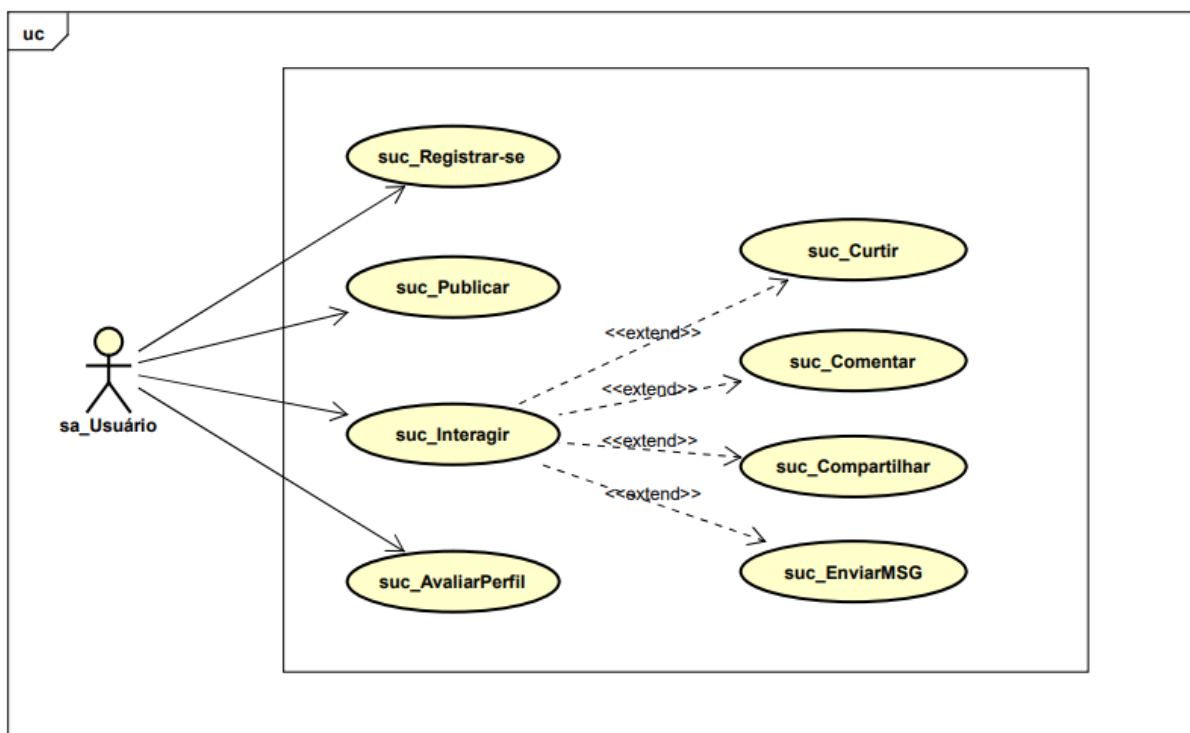
Igor Grandini Marcelino

Natã Felipe da Silva

Vitor Gabriel Azevedo Selucci

## DIAGRAMA DE CASO DE USO

Analisado a ideia, planejamento e telas do projeto, foi desenvolvido o diagrama de caso de uso com os seguintes casos: suc\_Registrar-se, suc\_Publicar, suc\_Interagir, suc\_Curtir, suc\_Comentar, suc\_Compartilhar, suc\_EnviarMSG e sucAvaliarPerfil, todos realizados pelo sa\_Usuário.



### sa\_Usuário

A ideia do projeto é ser como uma rede social, para todos estarem familiarizados. Então o sa\_Usuário será o que vai fazer publicações, interagir, comentar e enviar mensagens.



### **suc\_Registrar-se**

Caso de uso da tela de login, onde o sa\_Usuário fará o login na sua conta, ou fazer o registro de uma nova conta.



### **suc\_Publicar**

Caso de uso referente a funcionalidade de fazer uma nova publicação, quando o sa\_Usuário estiver procurando alguém e quiser fazer uma nova publicação.



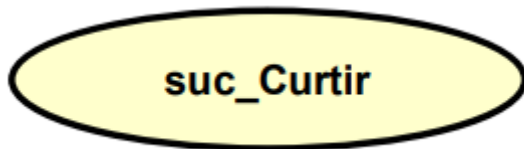
### **suc\_Interagir**

O sa\_Usuário também poderá reagir, compartilhar, comentar e enviar mensagens para outros sa\_Usuário que estão procurando outras pessoas.



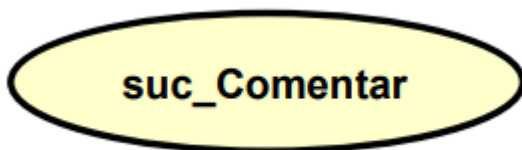
### **suc\_Curtir**

Extend do suc\_Interagir, curtir é uma interação que o sa\_Usuário poderá fazer nas publicações.



### **suc\_Comentar**

Extend do suc\_Interagir, comentar é uma interação que o sa\_Usuário poderá fazer nas publicações.



### **suc\_Compartilhar**

Extend do suc\_Compartilhar, compartilhar é uma interação que o sa\_Usuário poderá fazer nas publicações.



### **suc\_EnviarMSG**

Extend do suc\_EnviarMSG, enviar mensagem é uma interação que o sa\_Usuário poderá fazer para os outros sa\_Usuários que fazem publicações.

suc\_EnviarMSG

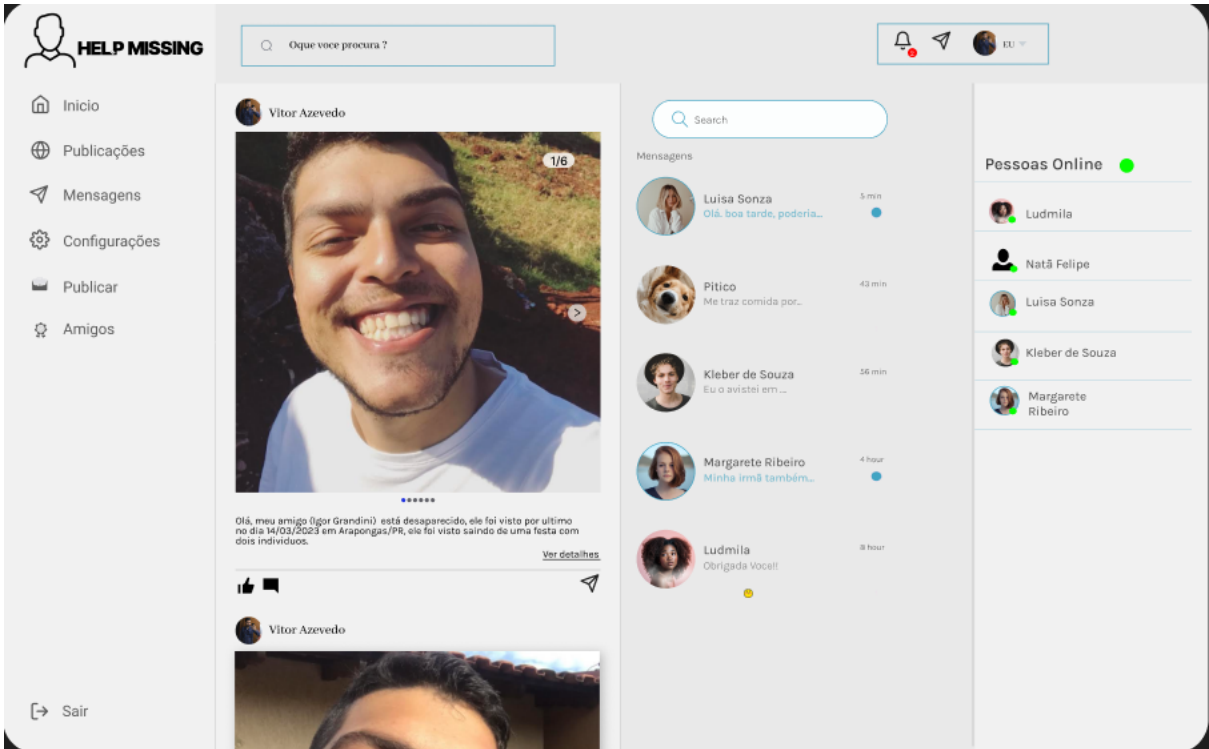
suc\_AvaliarPerfil

O sa\_Usuário poderá avaliar outros sa\_Usuário, considerando que ele faz publicações válidas e ajudas em outras publicações.

suc\_AvaliarPerfil

TELAS


FEED



[illegible]

The image displays a mobile application interface for finding missing individuals. On the left, a sidebar menu contains icons and labels for 'Início', 'Publicações', 'Mensagens', 'Configurações', and 'Publicar'. The main content area shows a list of messages under the heading 'Mensagens'. Each message entry consists of a circular profile picture, the contact's name, a snippet of the message, and a timestamp. The contacts listed are Luisa Sonza (5 min), Pitico (43 min), Kleber de Souza (56 min), Margarete Ribeiro (4 horas), and Ludmila (8 hour). On the right, a detailed view of a message conversation with 'Luisa Sonza' is shown. This view includes a search bar at the top, a list of message bubbles (some on the left, some on the right), and a bottom input field with a send button.

PERFIL

**HELP MISSING**

Inicio

Publicações


Mensagens

Configurações

Publicar

Amigos

Q Oque voce procura ?



Vitor Azevedo

Publicações

Adicionar Amigo

Informações

Florestópolis - PR

· 364 amigos

· Contato

Objetivo

Estou a procura de um amigo (Igor Grandini), ele desapareceu no dia 14/03/2023, mais informações no feed.

Total de Publicações

19

Total de Publicações

Avaliação


8

★★★★☆☆

Avaliar

Sair

CONFIGURAÇÃO

**HELP MISSING**

Inicio

Publicações


Mensagens

Configurações

Publicar

Amigos

Q Oque voce procura ?



Vitor Azevedo

Configurações

× Apagar Conta

\* Alterar Senha

Total de Publicações

19

Total de Publicações

Avaliação

8

★★★★☆☆

Avaliar

Sair