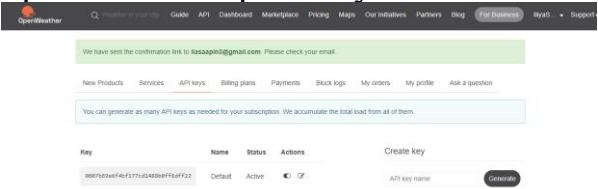
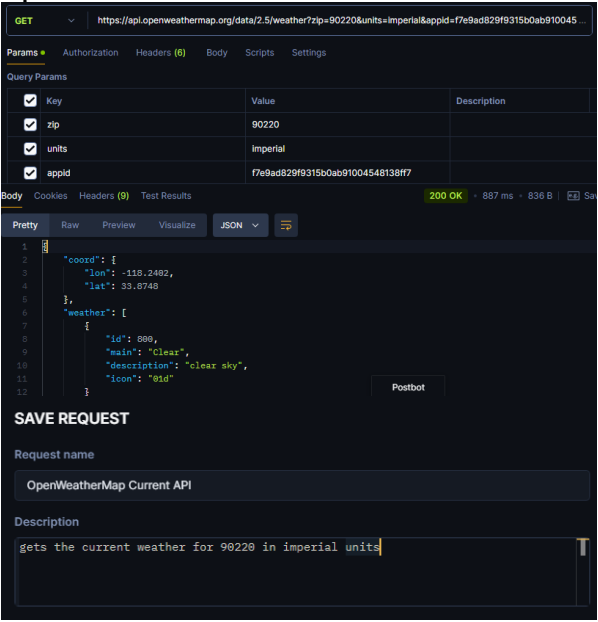
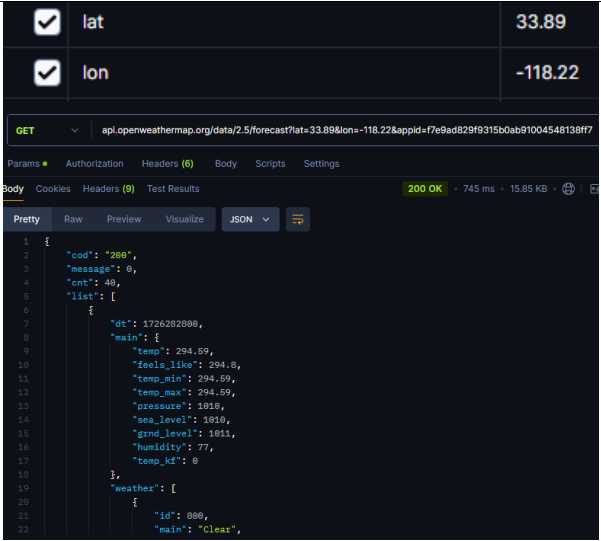
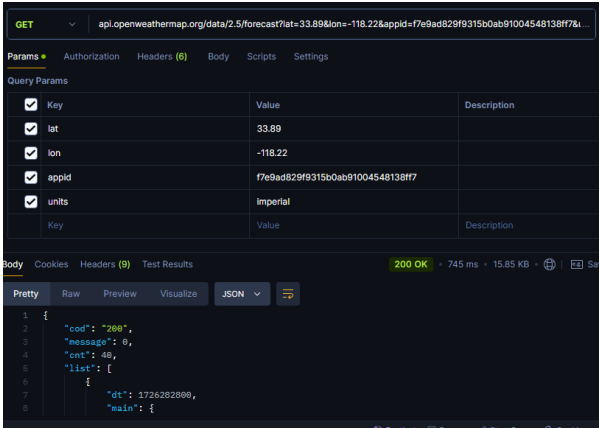


Тема лабораторной работы	lb_3
Выполняющий	Тен Игорь
Помогающий	Саяпин Илья
Ход работы	<p>1 – Ответы на вопросы:</p> <ul style="list-style-type: none"><li>• Да, предоставляет</li><li>• Можно указать широту и долготу либо zip код.</li><li>• <a href="https://api.openweathermap.org/data/2.5/weather?lat=44.34&amp;lon=10.99&amp;appid={API key}">https://api.openweathermap.org/data/2.5/weather?lat=44.34&amp;lon=10.99&amp;appid={API key}</a> - пример запроса.</li><li>• API имеет 1 конечную точку.</li><li>• Необходим уникальный API ключ.</li></ul> <p>2 – Создали аккаунт на openweathermap и получили ключ:</p>  <p>3 – Создали запрос, ввели собственное значение и отправили (200 OK). Сохранили, дали имя и краткое описание:</p>  <p>4 – Создали запрос на 5-дневный прогноз погоды. Добавили lon и lat в параметры и url, ввели значения:</p>

	 <p>5 – Добавили параметры appId и units:</p> 
Результат	<p>В ходе данной лабораторной работы мы изучили:</p> <ol style="list-style-type: none"><li>1. Создание запросов прогнозов погоды разных городов и на разный период времени.</li><li>2. Работу с API OpenWeatherMap</li></ol>

Критерий оценивания

Отлично	Четко, лаконично, по факту, гитхаб на ура
Хорошо	Небольшие корректировки
Удовлетворительно	С вопросами, и комментариями
Неудовлетворительно	Ничего непонятно

