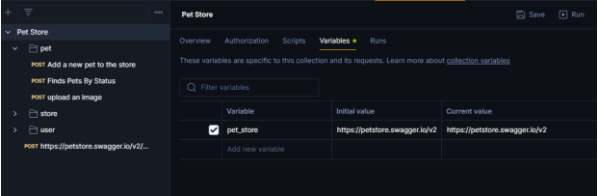
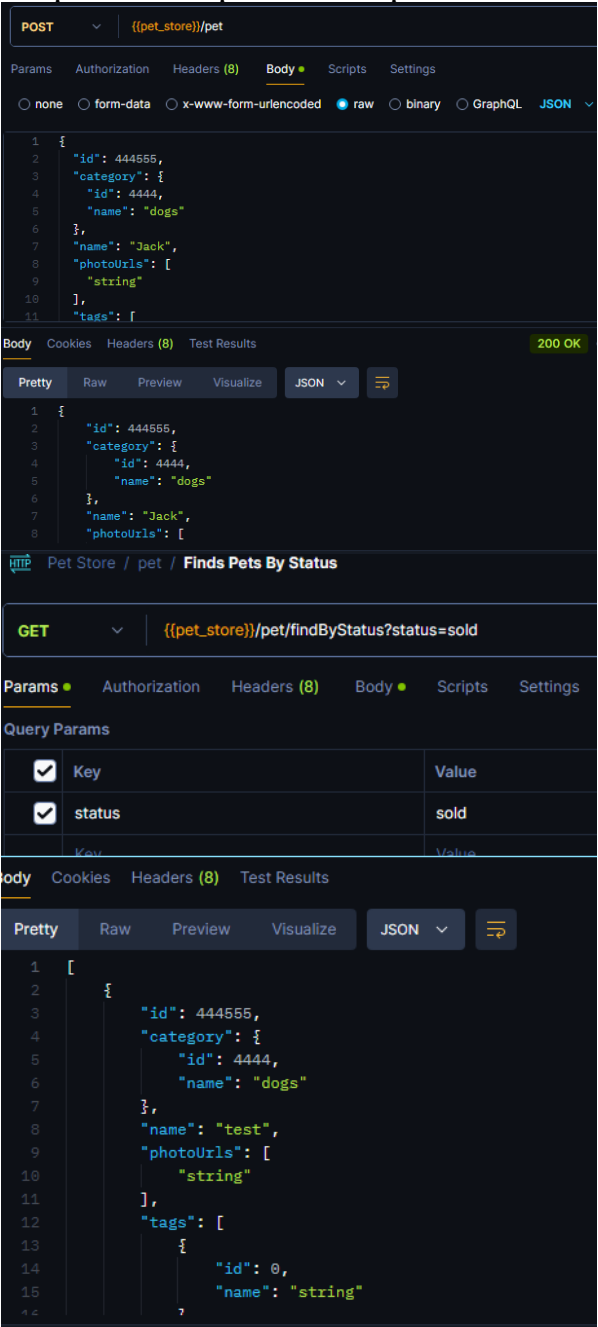
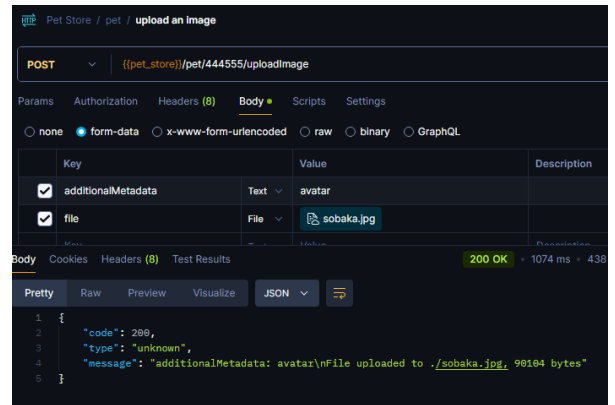
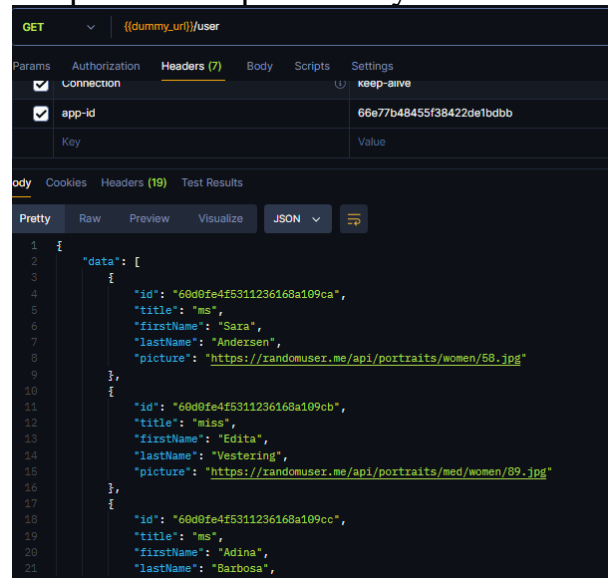


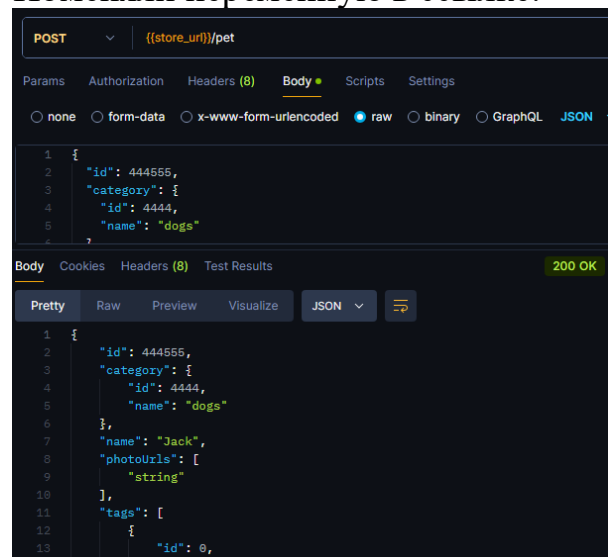
Тема лабораторной работы	lb_4
Выполняющий	Тен Игорь
Помогающий	Саяпин Илья
Ход работы	<p>1 – Создали новую переменную pet_store, сохранили:</p>  <p>2 – Добавили переменную в строку запроса и отправили запрос:</p> 

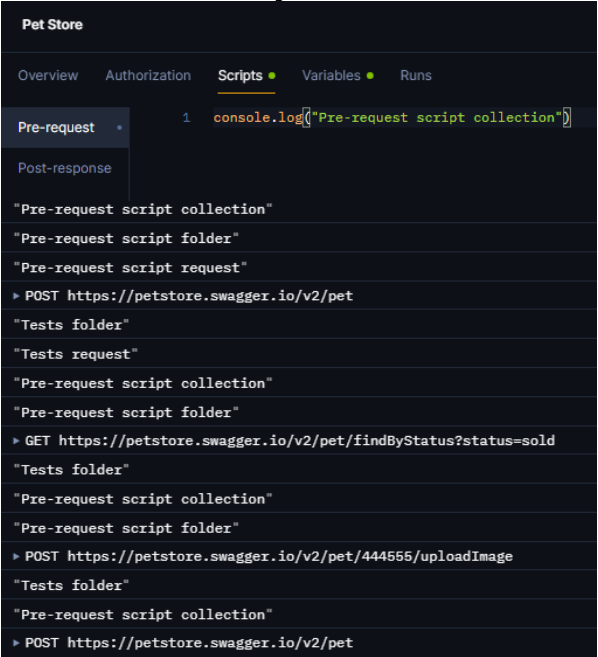


3 – Зашли на сайт Dummyapi. Через костыли получили app id, закинули его в headers как параметр, отправили запрос и получили ответ:



4 – Создали новое окружение, добавили переменную store\_url. Сменили окружение и Поменяли переменную в ссылке:



	<p>5 – Написали скрипты, запустили коллекцию и получили ответы:</p> 
Результат	<p>В ходе данной лабораторной работы мы освоили:</p> <ol style="list-style-type: none"> <li>1. Создавать переменные окружений и работать с ними</li> <li>2. Познакомились с pre-request и post-response(test) скриптами.</li> </ol>

### Критерий оценивания

Отлично	Четко, лаконично, по факту, гитхаб на ура
Хорошо	Небольшие корректировки
Удовлетворительно	С вопросами, и комментариями
Неудовлетворительно	Ничего непонятно