






MANUAL DE USUARIO


 Este botón permite al usuario aumentar el zoom de la pantalla para visualizar más cerca a los nodos.

 Este botón permite al usuario alejar el zoom de la pantalla para visualizar más lejos a los nodos.


 Este botón permite al usuario poner el grafo en pantalla completa, de manera que se pueda visualizarlo de manera completa.


 Este botón permite al usuario bloquear la pantalla, de manera que no se pueda modificar el grafo, solo visualizarlo.


 Este botón permite al usuario añadir un nodo nuevo a la pantalla.

 Este botón permite al usuario eliminar el último nodo creado.

 Este botón permite al usuario visualizar la matriz de adyacencia.

 Este botón permite al usuario guardar el grafo como un archivo en el dispositivo.

 Este botón permite subir un archivo que contenga un grafo, de modo que se pueda visualizar y modificar nuevamente.

 Este botón permite al usuario ver el manual de usuario con las funcionalidades de cada botón y su explicación.