

CAPTURAS DE AVANCE PROYECTO AUTOLAVADO

AVANZANDO EN EL FORMULARIO

(33) Aprende JAVASCRIPT RÁ x Lava x +

127.0.0.1:5500/ProyectoAuto/index4.html

Aplicaciones Otros favoritos

Orden de Trabajo

Datos Clientes

RUT rut Dv digito

Nombre Nombre Apellidos Apellido

Email

Dirección Dirección Comuna Rojo

Datos vehiculos

Patente patente

Marca Rojo

Modelo Rojo

Año Rojo

Revisión tecnica al dia

☐ Sí

☐ No

Tipo de Servicio

☐ Lavado Completo

☐ Lavado Exterior

(33) Aprende JAVASCRIPT RÁ x Lava x +

127.0.0.1:5500/ProyectoAuto/index4.html

Aplicaciones Otros favoritos

☐ No

Tipo de Servicio

☐ Lavado Completo

☐ Lavado Exterior

dd-mm-aaaa

--:--

Borrar

Enviar

Comentarios

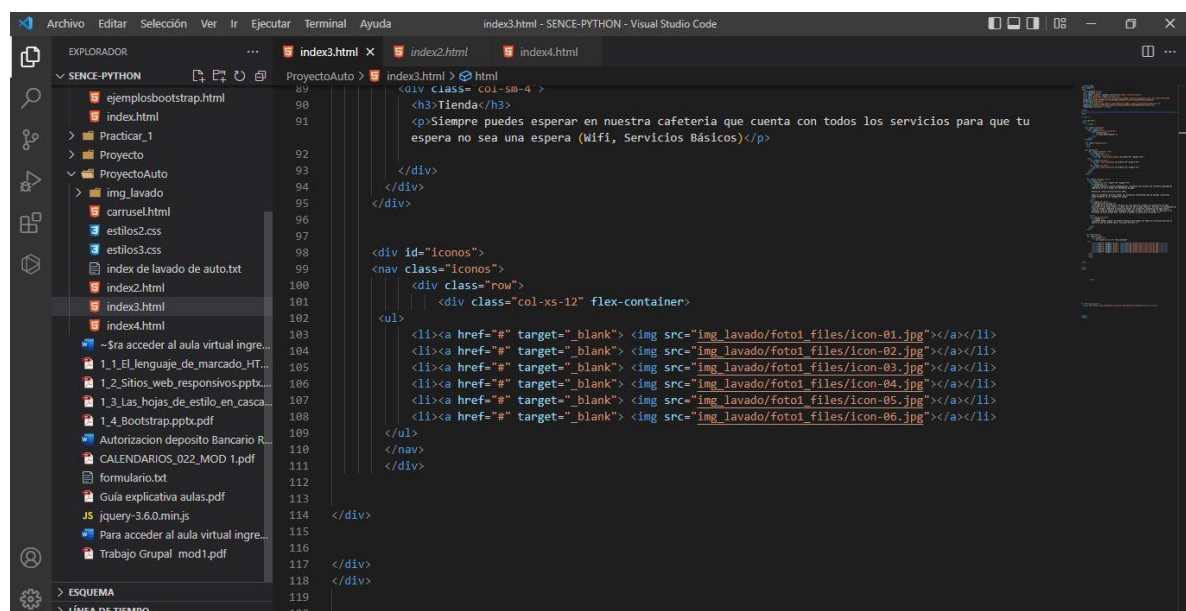
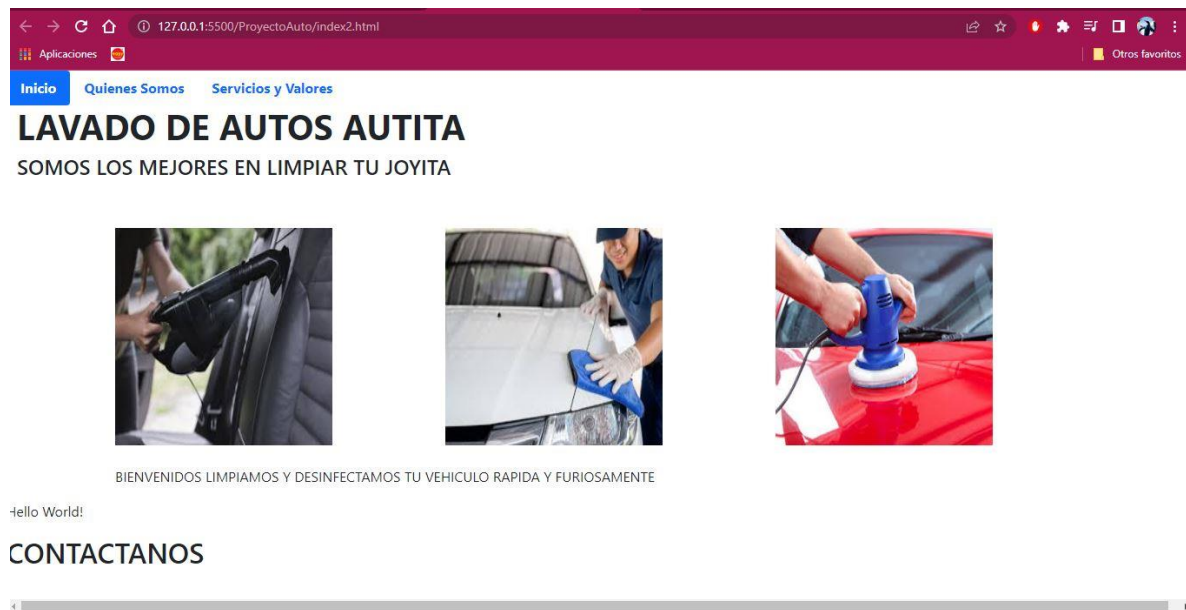
Imagen Borrar p> Enviar

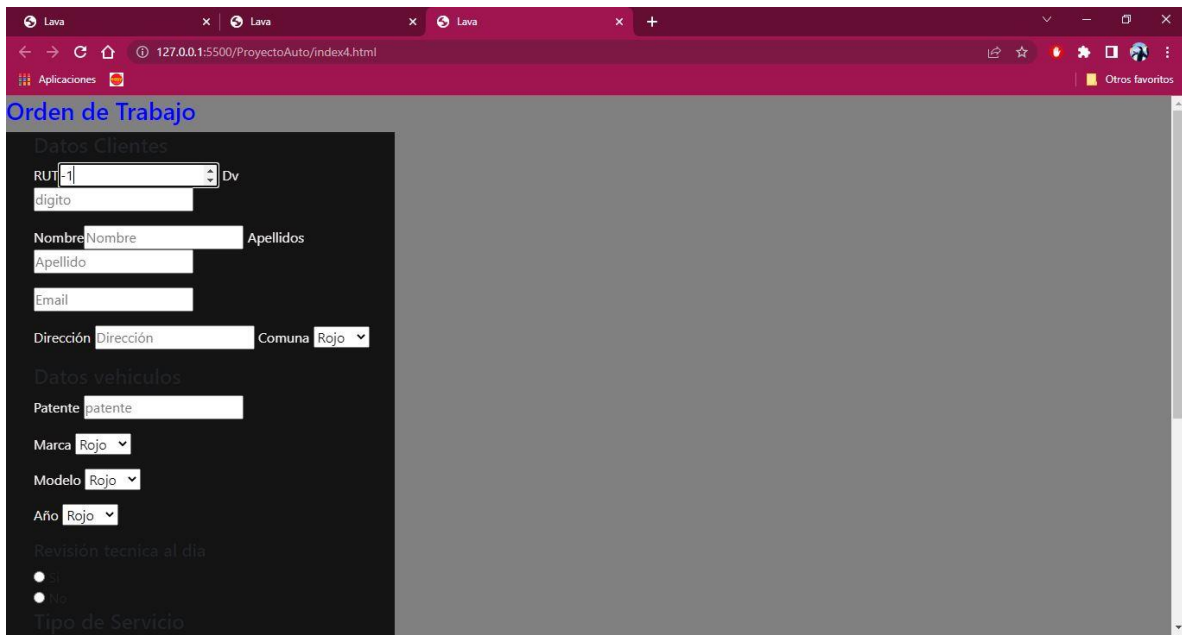
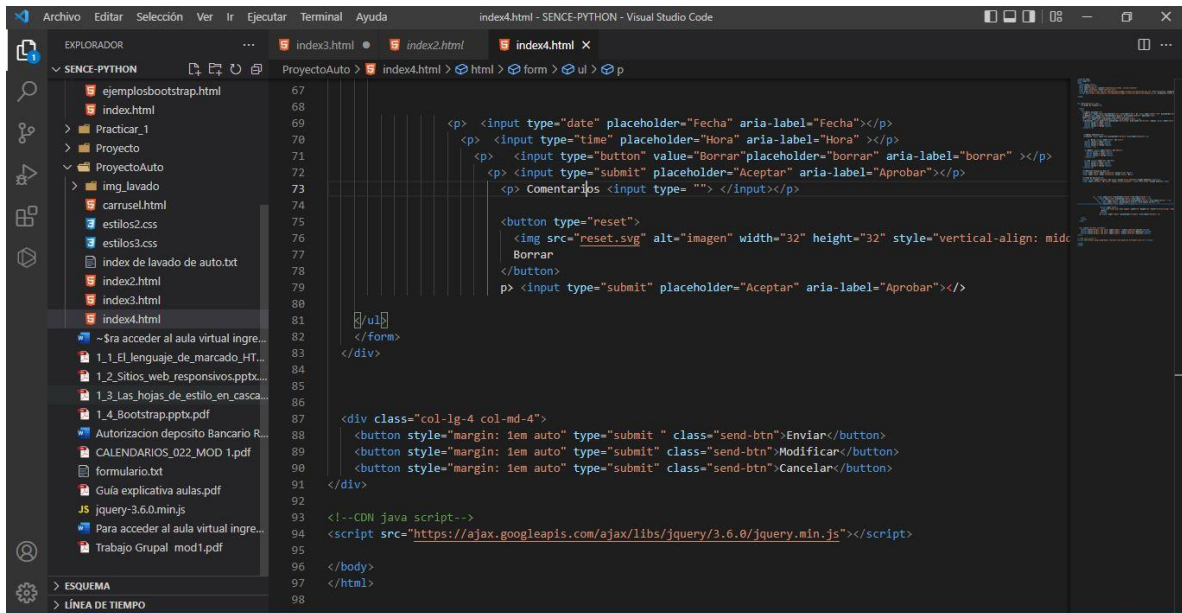
Enviar

Modificar

Cancelar

ESTAS IMÁGENES LAS CAMBIÉ PARA INCLUIR UN TEXTO ACORDE A LAS IMÁGENES DEFINITIVAS



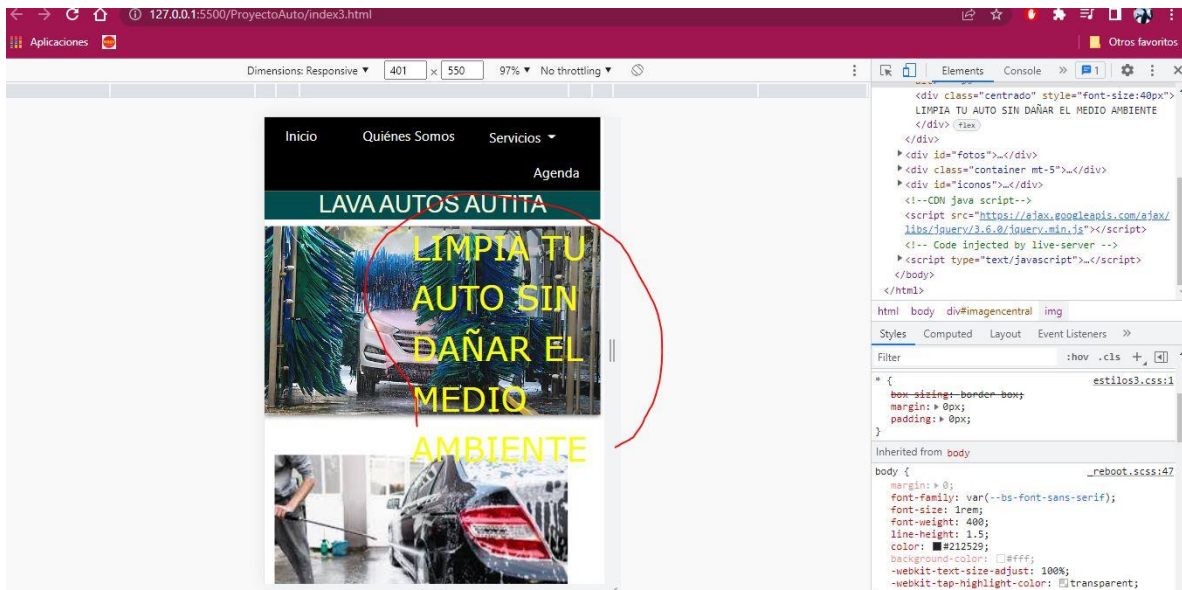




```
Archivo Editar Selección Ver Ir Ejecutar Terminal Ayuda index3.html - SENCE-PYTHON - Visual Studio Code
EXPLORADOR index3.html x estilos3.css 1 formulario2.css 1
SENCE-PYTHON ProyectoAuto > index3.html > html > header.row > div.col-xs-12 > div.header > h1
css 27
js 28
ejembootstrap.css 29
ejembootstrap.html 30
html 31
Otros PDF 32
PracticaBootstrap 33
Practicar_1 34
responsivo y media queries 35
flexbox.css 36
flexbox.html 37
index.html 38
media.css 39
Superman 40
Proyecto 41
ASSETS 42
index.html 43
ProyectoAuto 44
img_lavado 45
carrousel.html 46
estilos2.css 47
estilos3.css 48
formulario2.css 49
formulario2.html 50
index de lavado de auto.txt 51
index2.html 52
index3.html 53
index4.css 54
index4.js 55
index42.css 56
-$ra acceder al aula virtual ingre... 57
jquery-3.6.0.min.js 58
ESQUEMA 59
LÍNEA DE TIEMPO 60
61
62
63
64
65
66
<ul class="dropdown-menu">
  <a class="dropdown-item" href="#">Lavado</a>
  <a class="dropdown-item" href="#">Encerado</a>
  <a class="dropdown-item" href="#">Desinfección</a>
</ul>
<li class="item-r"> <a href=index4.html>Agenda</a></li>
</ul>
</div>
<!--header-->
<header class="row">
  <div class="col-xs-12">
    <div class="header">
      <h1>LAVA AUTOS AUTITA</h1>
    </div>
  </div>
</header>
</div>
<div class="imagencentral">
  
  <div class="texto-encima"><h3>LA AUTITA</h3></div>
  <div class="centrado" style="font-size:40px"> LIMPIA TU AUTO SIN DAÑAR EL MEDIO AMBIENTE</div>
</div>
<div id="fotos">
  <div class="container mt-5">
    <div class="row">
      <div class="col-sm-4">
        
      </div>
      <div class="col-sm-4">
        
      </div>
    </div>
  </div>
</div>
```




LETRA NO RESPONSIVE



CODIGO PARA RESULTADO DE VALORES, LOS CUALES NO SE MUESTRAN EN EL FORMULARIO ¿?

```
fomulario2.css 1 fomulario2.html JS index4.js X
ProyectoAuto > JS index4.js > setWeather
155 // Validar que el Cuerpo coincide con su Dígito Verificador
156 if(dvEsperado != dv) { rut.setCustomValidity("RUT Inválido"); return false; }
157
158 // Si todo sale bien, eliminar errores (decretar que es válido)
159 rut.setCustomValidity('');
160 }
161
162
163 //check del Lavado //
164
165 const select = document.querySelector('select');
166 const para = document.querySelector('p');
167
168 select.onchange = setWeather;
169
170 function setWeather() {
171     const choice = select.value;
172
173     switch(choice) {
174         case 'completo':
175             para.textContent = 'VALOR $ 20.000.';
176             break;
177         case 'exterior':
178             para.textContent = 'VALOR " 15.000.';
179             break;
180
181         default:
182             para.textContent = '';
183     }
184 }
185
186
```

Visual Studio Code editor showing the HTML code for a car wash form. The file explorer on the left shows the project structure. The main editor displays the HTML code for the form, with a red circle highlighting a closing tag error.

```
46
47
48
49
50
51
52
53
54
55
56
57
58
59
60
61
62
63
64
65
66
67
68
69
70
71
72
73
74
75
76
77
```

```
<input type="text" name="Marca" placeholder="Marca" class="input-48" required>
<input type="text" name="Modelo" placeholder="Modelo" class="input-48" required>
<input type="number" name="Año" placeholder="Año" class="input-48" required>

<h2 class="form_titulo">REVISION TECNICA AL DIA</h2>
<p><input type="radio" name="revtecnica" value="si">Vigente</p>
<p><input type="radio" name="revtecnica" value="no">No Vigente</p>

<h2 class="form_titulo">SERVICIOS CONTRATADOS</h2>

<!--Codigo para Los Servicios-->

<label for="Weather"><FONT COLOR="white">Selecciona el Tipo de Servicio: </FONT></label>
<select id="Weather">
<option value="">--Servicio--</option>
<option value="completo">Lavado Exterior e Interior</option>
<option value="motor">Lavado de Motor</option>
</select>
<p></p>
<br>
<br>
<br>

<p>Fecha de Entrega<input type="date" placeholder="Fecha" aria-label="Fecha"></p>
<p>Hora de Entrega <input type="time" placeholder="Hora" aria-label="Hora" ></p>
<p>Comentarios <input type="text" ></input></p>
```

