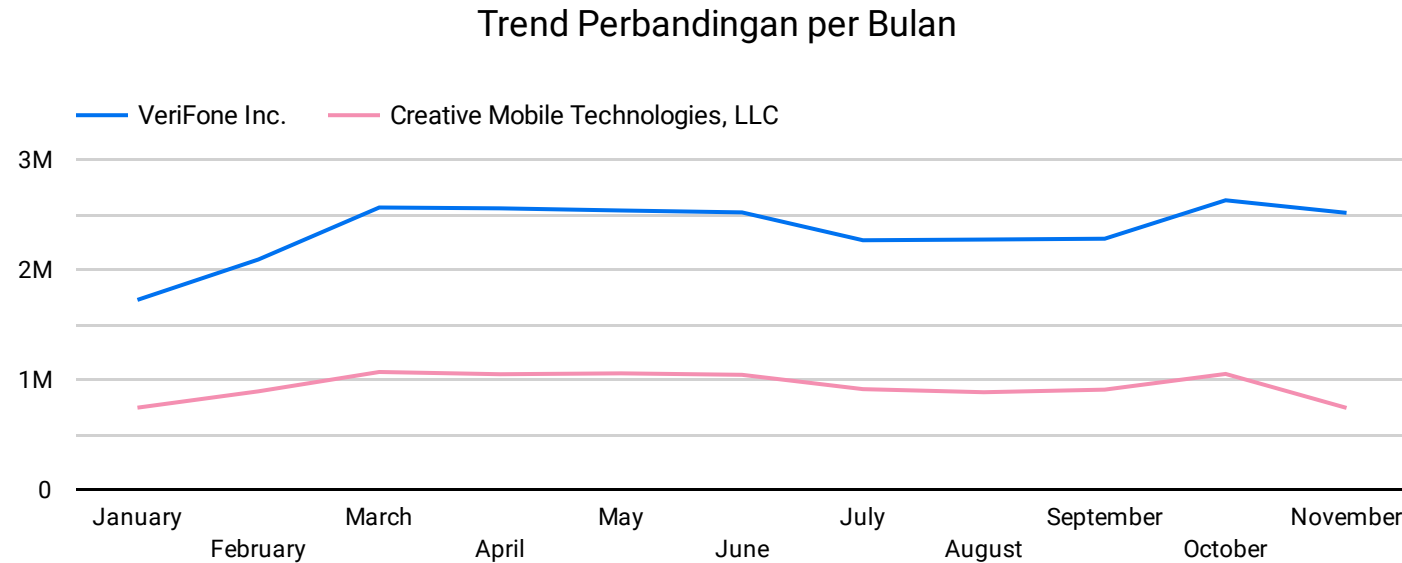


# Analisis Perbandingan Dua Vendor Taksi LPEP di New York Tahun 2022

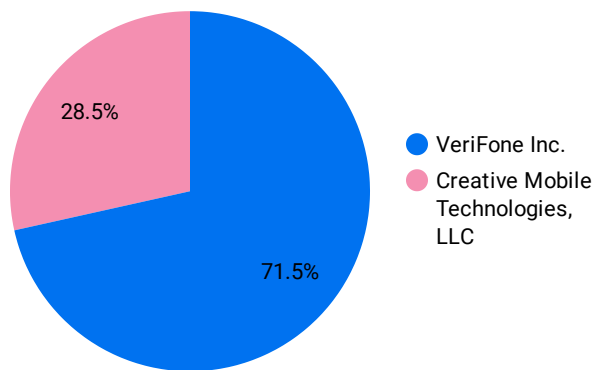


## Insight:

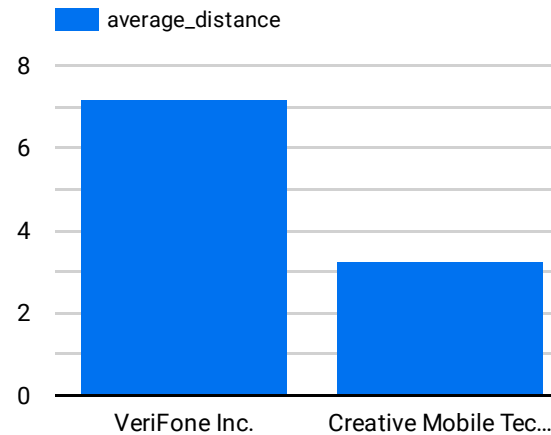
- Dari Februari hingga November, metrik tarif rata-rata didominasi oleh VeriFone, sementara Creative Mobile Technologies hanya unggul pada bulan Januari.
- Untuk metrik total perjalanan dan jarak tempuh rata-rata, VeriFone konsisten unggul dibandingkan CMT sepanjang periode Januari hingga November.

# Perbandingan Jumlah Perjalanan, Rata-Rata Jarak, dan Rata-Rata Tarif

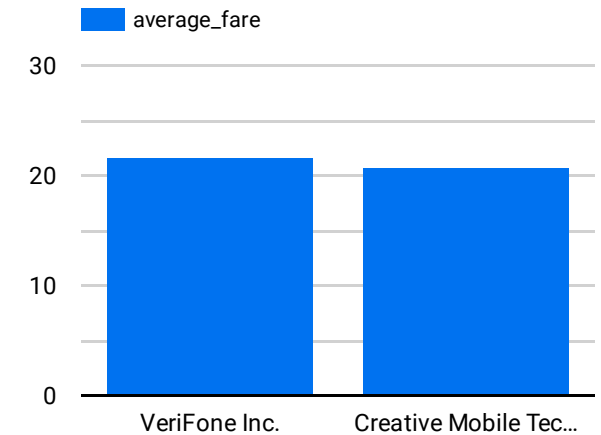
Perbandingan Jumlah Perjalanan



Rata-Rata Jarak



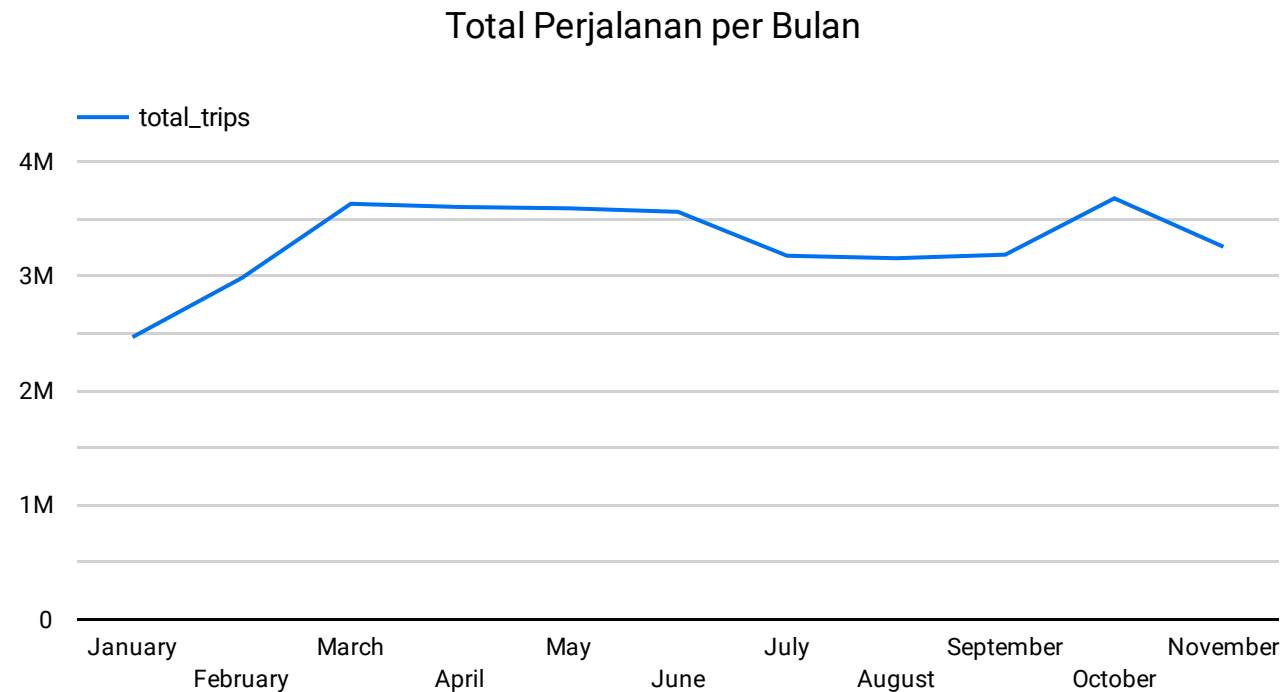
Rata-Rata Tarif



## Insight:

- Vendor VeriFone unggul dalam jumlah perjalanan dari vendor Creative Mobile Technologies.
- Vendor VeriFone menempuh rata-rata jarak yang lebih jauh dari vendor Creative Mobile Technologies di tahun 2022.
- Selama tahun 2022, tarif rata-rata per perjalanan vendor VeriFone lebih besar dari vendor Creative Mobile Technologies.

# Trend Total Perjalanan per Bulan



## Insight:

- Total perjalanan meningkat dari Januari hingga Maret. Peningkatan ini mungkin dipengaruhi oleh faktor musiman seperti musim dingin, di mana masyarakat cenderung menggunakan transportasi pribadi atau taksi. Namun, diperlukan analisis tambahan untuk memastikan keterkaitan ini secara langsung.

- Dari Maret hingga Juli, terlihat tren penurunan jumlah perjalanan taksi. Penurunan ini berpotensi dipengaruhi oleh peralihan musim dari dingin ke panas, di mana masyarakat lebih leluasa memilih transportasi non-taksi seperti berjalan kaki, bersepeda, atau moda umum lainnya. Meskipun demikian, diperlukan analisis tambahan dengan membandingkan tren antar tahun atau meninjau faktor eksternal lainnya.