

每日业务情况总览

2020/7/14 到 2020/8/18 门店名称 全部

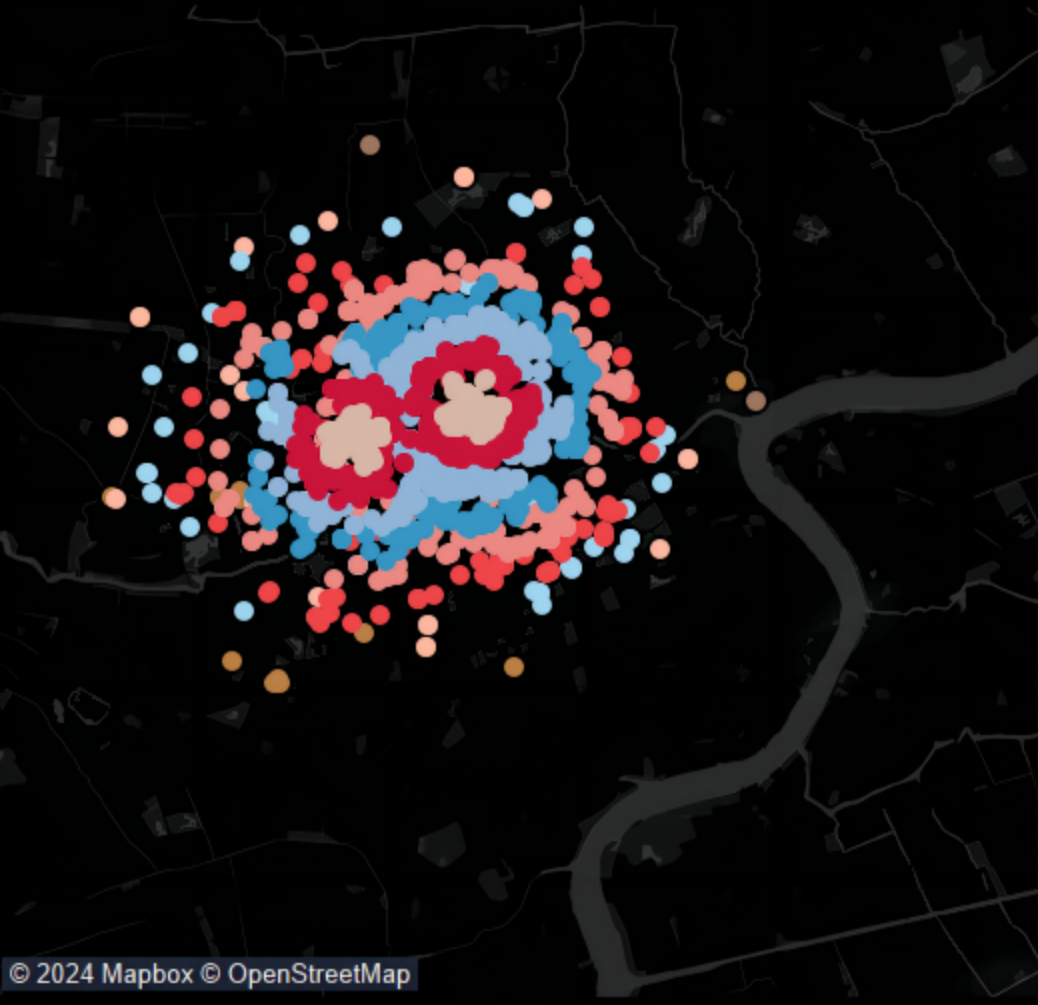
经营状况总览

GMV	商家实收	曝光人数	进店人数	下单人数	无效订单数	商户补贴	平台补贴	Cpc总费用
206,142	69,302	246,211	16,161	3,746	48	114,161	6,266	5,486

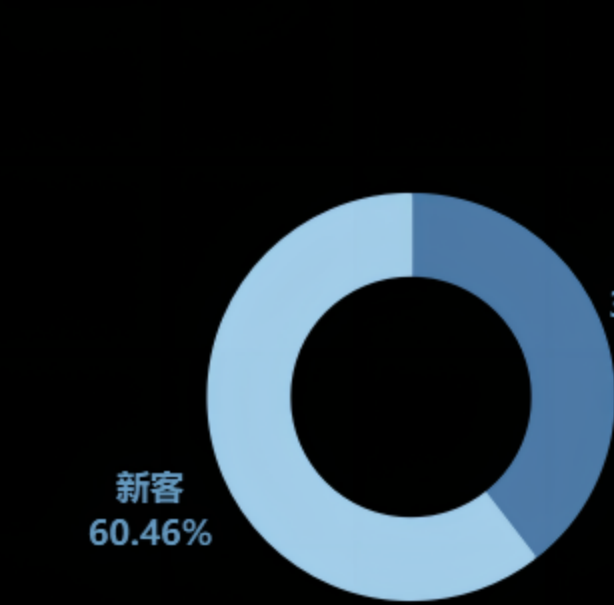
经营情况详情

日(日期)	GMV	商家..	曝光..	进店..	下单..	无效..	商户..	平台..	Cpc总..
2020年7月26日	3,059	1,066	3,126	196	52	0	1,645	57	104
2020年7月27日	2,912	876	3,277	240	61	2	1,695	58	141
2020年7月28日	5,037	1,728	5,297	374	94	2	2,733	112	244
2020年7月29日	4,120	1,243	4,485	306	79	0	2,436	100	141
2020年7月30日	4,895	1,439	4,572	360	97	0	2,905	172	124
2020年7月31日	4,922	1,435	4,544	328	96	0	2,946	116	120
2020年8月1日	4,325	1,444	4,789	361	75	1	2,418	53	131
2020年8月2日	3,945	1,198	4,947	334	73	2	2,310	72	134
2020年8月3日	4,089	1,200	3,697	256	77	0	2,469	87	134
2020年8月4日	1,168	383	999	82	20	0	667	24	23
2020年8月5日	878	340	1,000	75	13	0	445	10	34
2020年8月6日	963	338	799	63	15	0	534	18	24
2020年8月7日	1,460	487	898	79	25	0	824	32	33
2020年8月8日	532	194	844	43	9	0	286	4	27
2020年8月9日	769	272	1,121	79	12	1	422	12	51
2020年8月10日	696	269	1,003	64	10	0	360	7	18
2020年8月11日	1,107	503	866	58	12	1	486	10	39
2020年8月12日	876	315	894	57	15	0	471	15	44
2020年8月13日	760	286	922	56	13	1	400	7	42
2020年8月14日	1,211	443	1,020	74	19	0	646	7	47
2020年8月15日	2,166	794	1,642	124	33	0	1,156	92	34
2020年8月16日	1,531	546	2,130	129	26	0	815	46	68
2020年8月17日	2,587	1,050	1,860	135	39	0	1,252	87	35
2020年8月18日	2,280	793	2,101	170	39	0	1,238	73	31

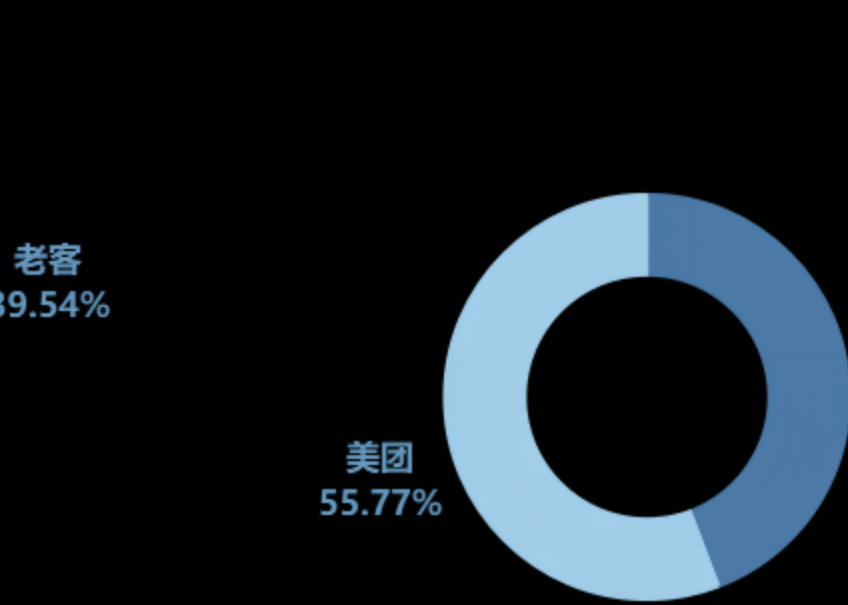
配送分布



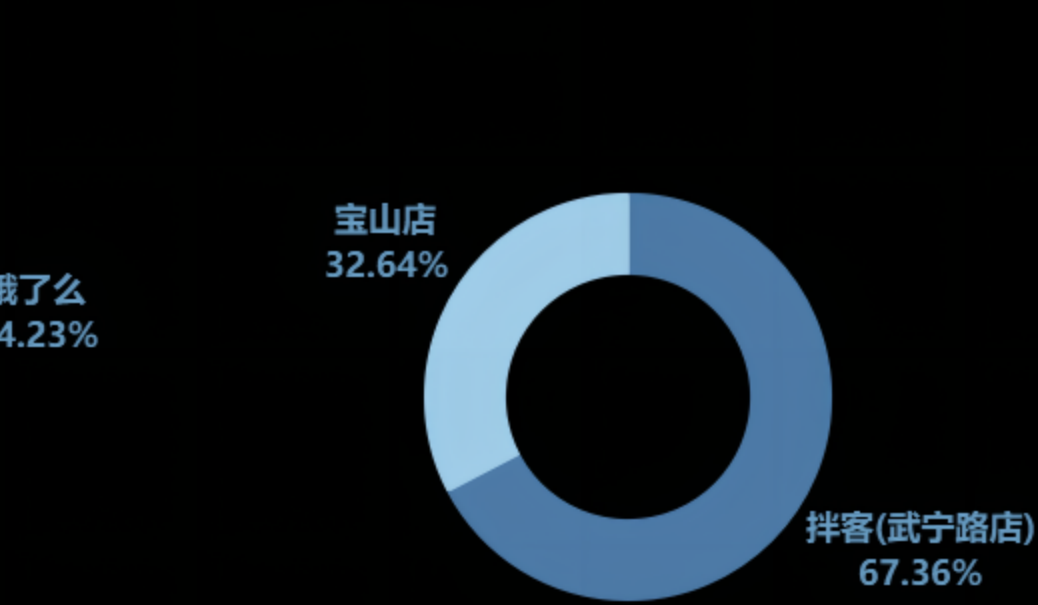
新老客占比



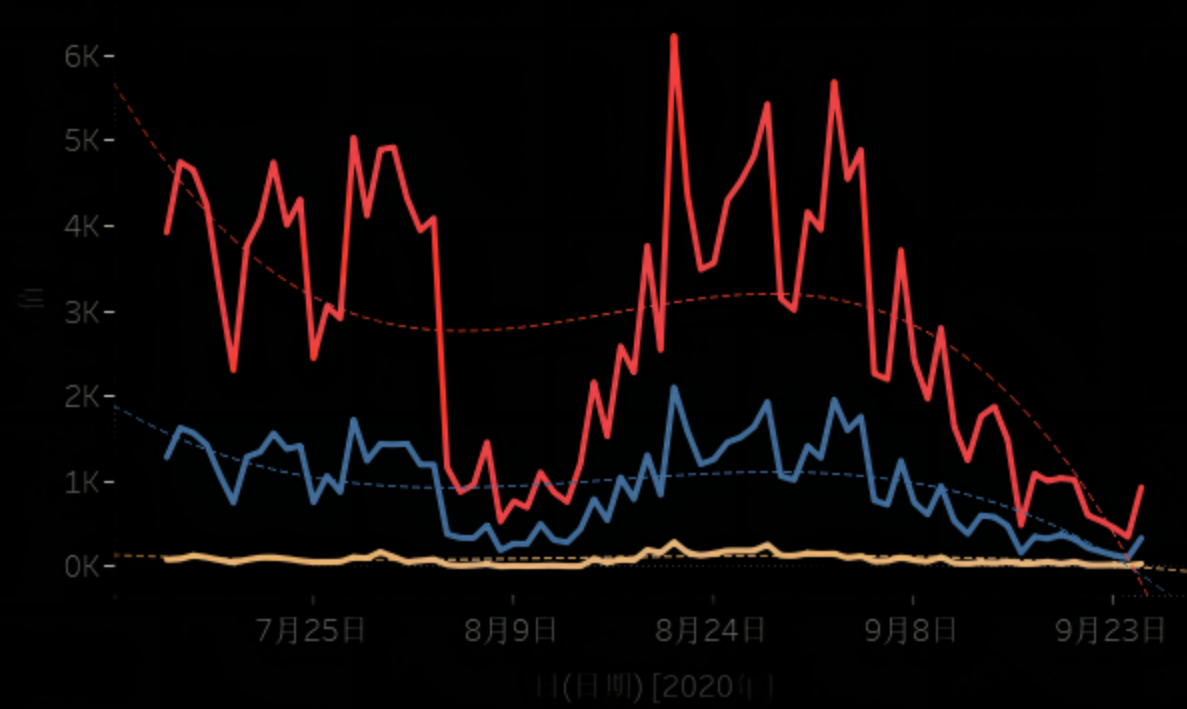
平台GMV占比



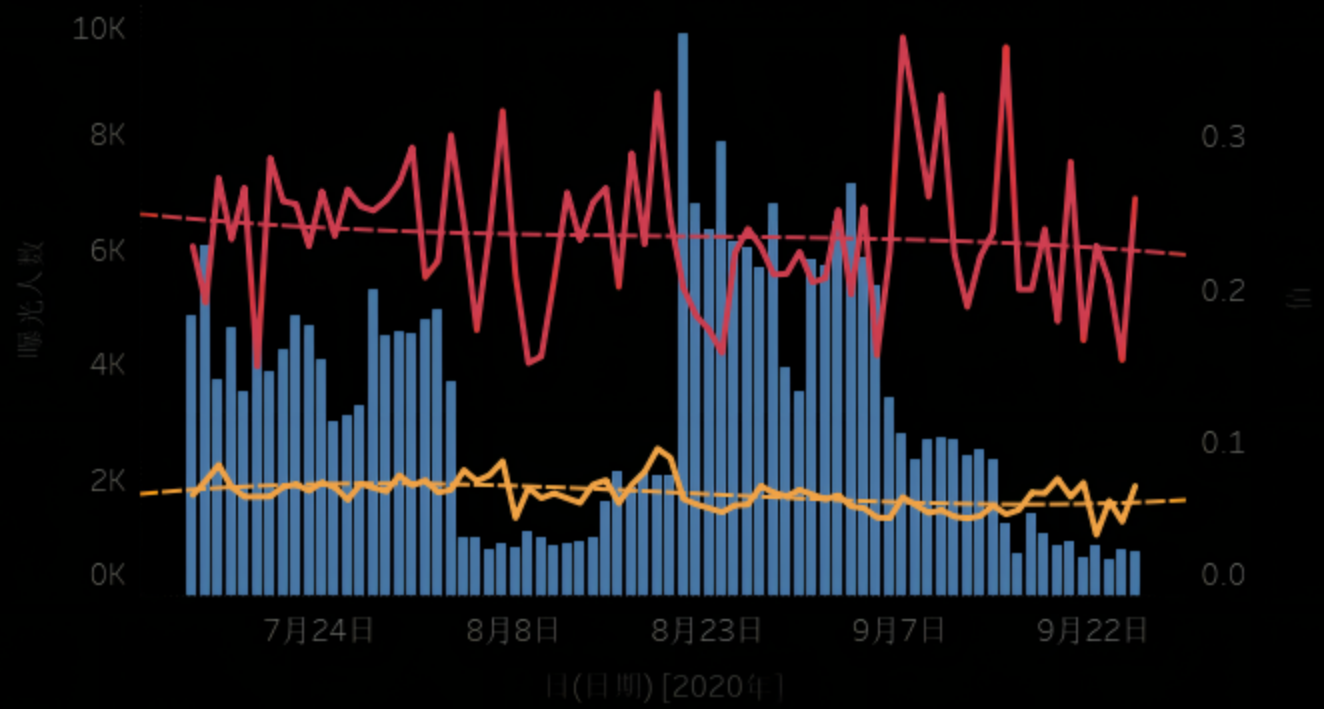
门店GMV占比



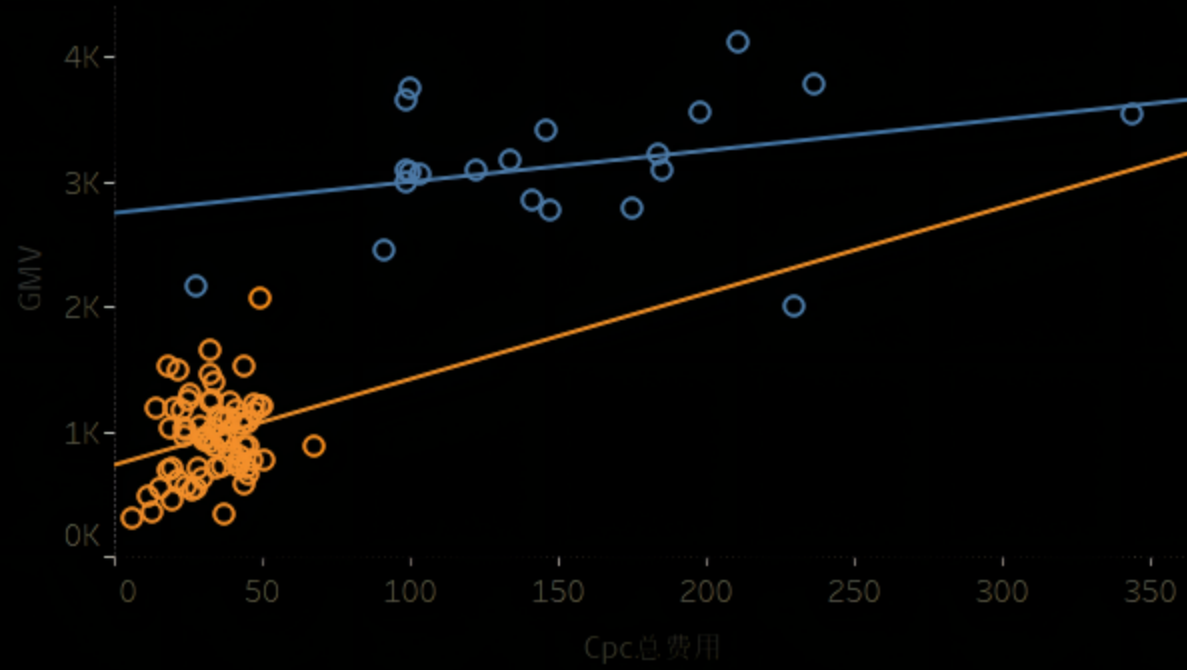
每日营收数据



每日流量数据



投放情况



订单分布

