

時間割

ログイン

1年第1ターム

1年第2ターム

1年第3ターム

1年第4ターム

2年第1ターム

2年第2ターム

2年第3ターム

2年第4ターム

3年第1ターム

新しい時間割を作る

New Post

授業リスト

授業リスト

シラバスと連携したいが
今回は簡易的に授業を作っておく

☐ 月

☐ 火

☐ 水

☒ 木

☐ 金

☐ 1

☒ 2

☐ 3

☐ 4

☐ 5

-----	追加	-----	追加
-----	追加済み	-----	追加
-----	追加	-----	追加
-----	追加	-----	追加
-----	追加	-----	追加

1年第1ターム

	月	火	水	木	金
1					
2				<div><div></div><div>room</div></div>	
3					
4					
5					

月曜1限 — ○○ —

教授名：○○

教室：○○

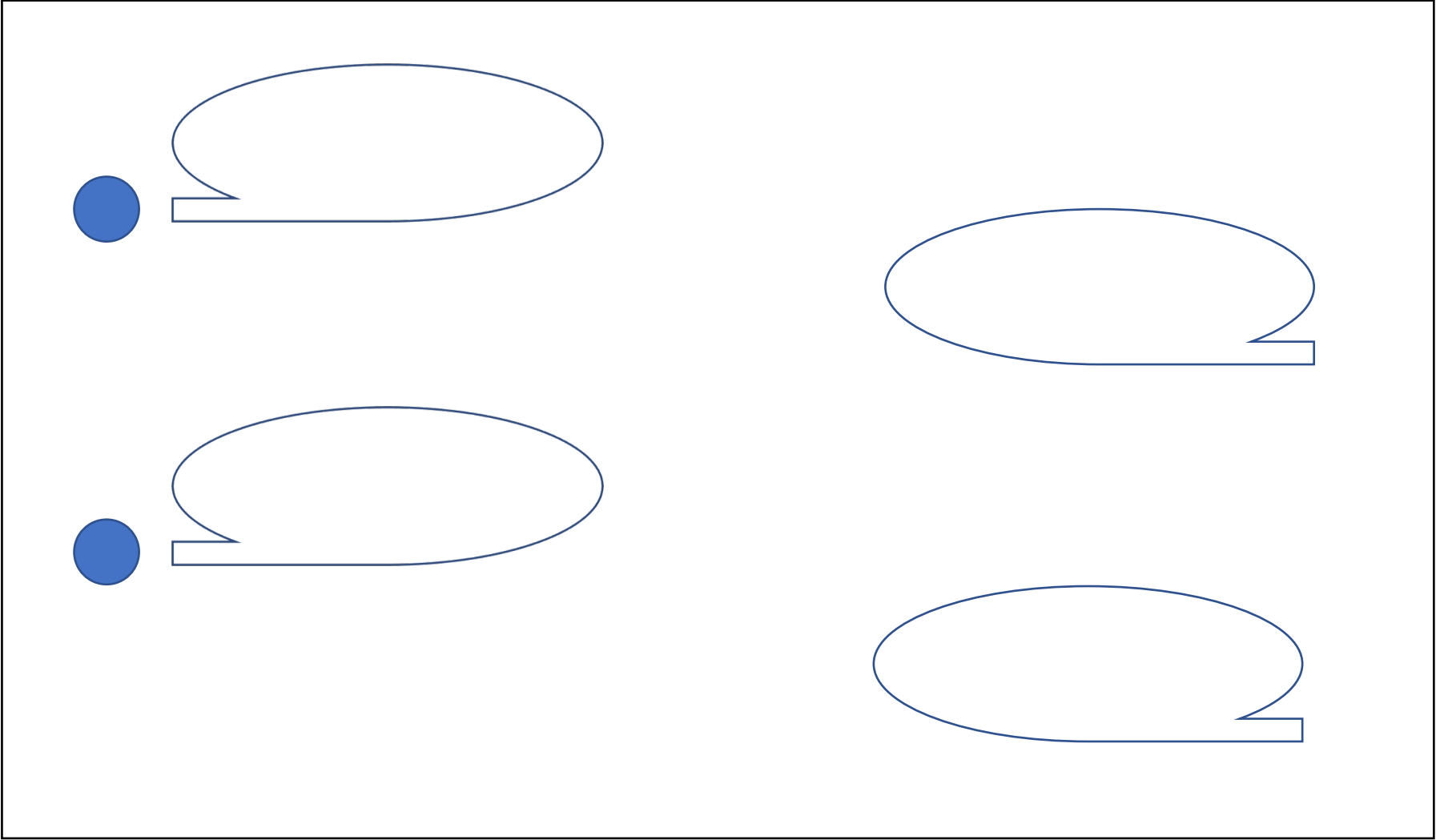
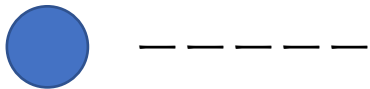
メンバー

●	_____
●	_____
●	_____
●	_____

●	_____
●	_____
●	_____
●	_____

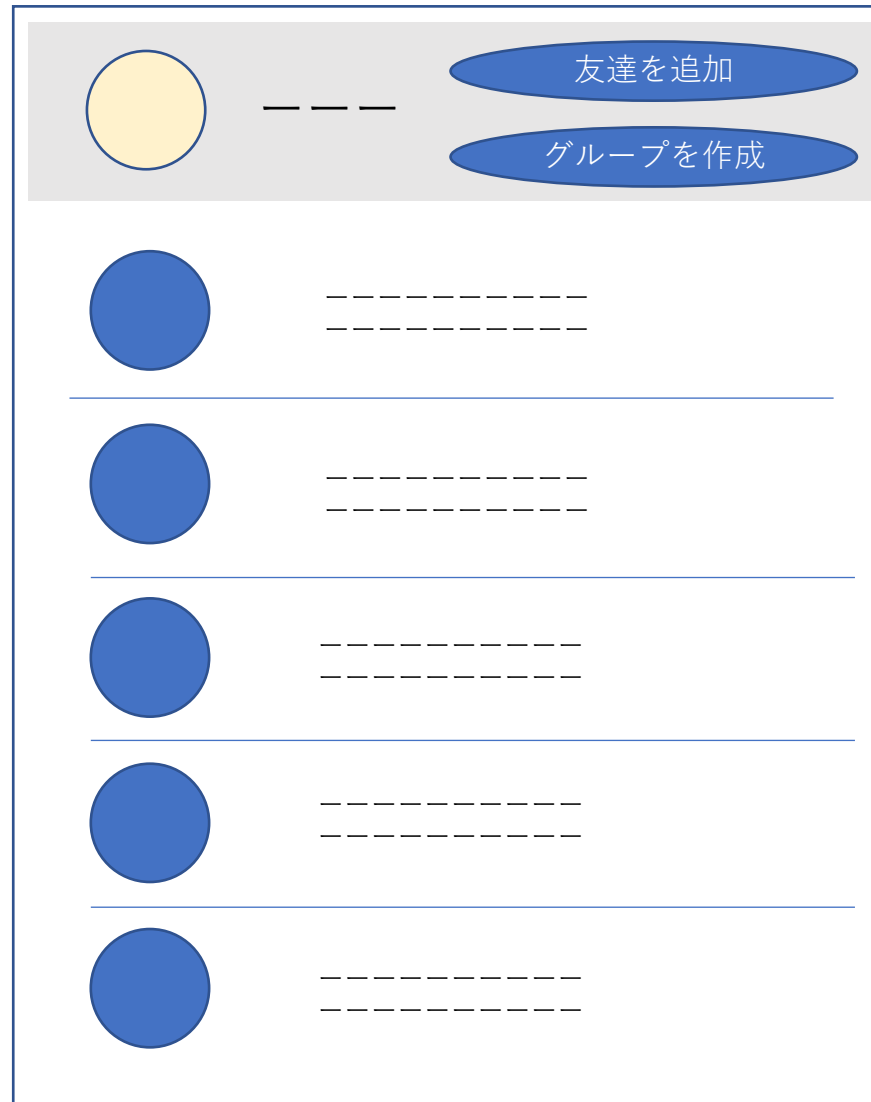
チャット

チャット



アカウント

個人もグループもチャット可能



The diagram illustrates a user interface for a chat application. At the top, a grey header bar contains a yellow circular profile picture on the left, followed by a dashed line separator, and two blue oval buttons on the right labeled "友達を追加" (Add Friend) and "グループを作成" (Create Group). Below the header, a list of five contacts is shown, each consisting of a blue circular profile picture and a dashed line for a name, separated by a horizontal blue line.