

Microsite Laurier Healthy Skin

Desktop

User Journey

Landing Page



Facts



Facts



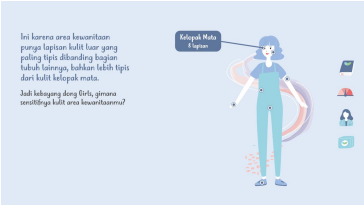
User Journey

Facts

Ini karena area keewanitan punya lapisan kulit luar yang paling tipis dibanding bagian tubuh lainnya, bahkan lebih tipis dari kulit kelopak mata.

Jadi kenapa dengan Grls, gimana seretnya kulit area keewanitan?

Kulup Mata 40 tahun



Facts

Ini karena area keewanitan punya lapisan kulit luar yang paling tipis dibanding bagian tubuh lainnya, bahkan lebih tipis dari kulit kelopak mata.

Jadi kenapa dengan Grls, gimana seretnya kulit area keewanitan?

Lempeng Bina 12 tahun

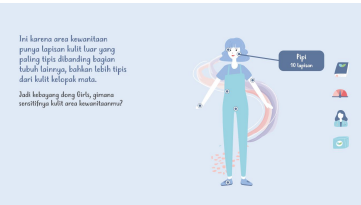


Facts

Ini karena area keewanitan punya lapisan kulit luar yang paling tipis dibanding bagian tubuh lainnya, bahkan lebih tipis dari kulit kelopak mata.

Jadi kenapa dengan Grls, gimana seretnya kulit area keewanitan?

Pipi 10 tahun

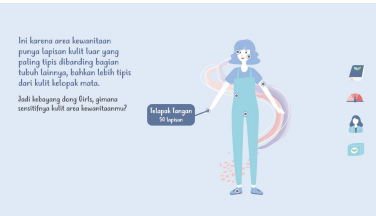


Facts

Ini karena area keewanitan punya lapisan kulit luar yang paling tipis dibanding bagian tubuh lainnya, bahkan lebih tipis dari kulit kelopak mata.

Jadi kenapa dengan Grls, gimana seretnya kulit area keewanitan?

Kelopak tangan 10 tahun



Facts

Ini karena area keewanitan punya lapisan kulit luar yang paling tipis dibanding bagian tubuh lainnya, bahkan lebih tipis dari kulit kelopak mata.

Jadi kenapa dengan Grls, gimana seretnya kulit area keewanitan?

Korva 10 tahun

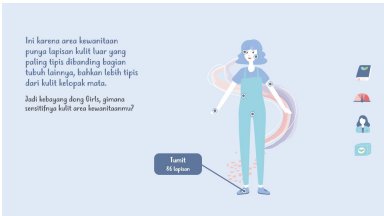


Facts

Ini karena area keewanitan punya lapisan kulit luar yang paling tipis dibanding bagian tubuh lainnya, bahkan lebih tipis dari kulit kelopak mata.

Jadi kenapa dengan Grls, gimana seretnya kulit area keewanitan?

Tumit 10 tahun




Facts

Apalagi ketika menstruasi, area keewanitan akan jadi lebih lembag dan lebih sensitif dari biasanya.

Ditambah pemakaian pembat juga mengakibatkan pengg dan paru yang bisa bikin area keewanitan lembag dan gampang iritasi. Oh, ne!

Tingkat Ketahanan:

Menstrasi berat	88%
Menstrasi ringan	88%
Tidak menstruasi	67%



Facts

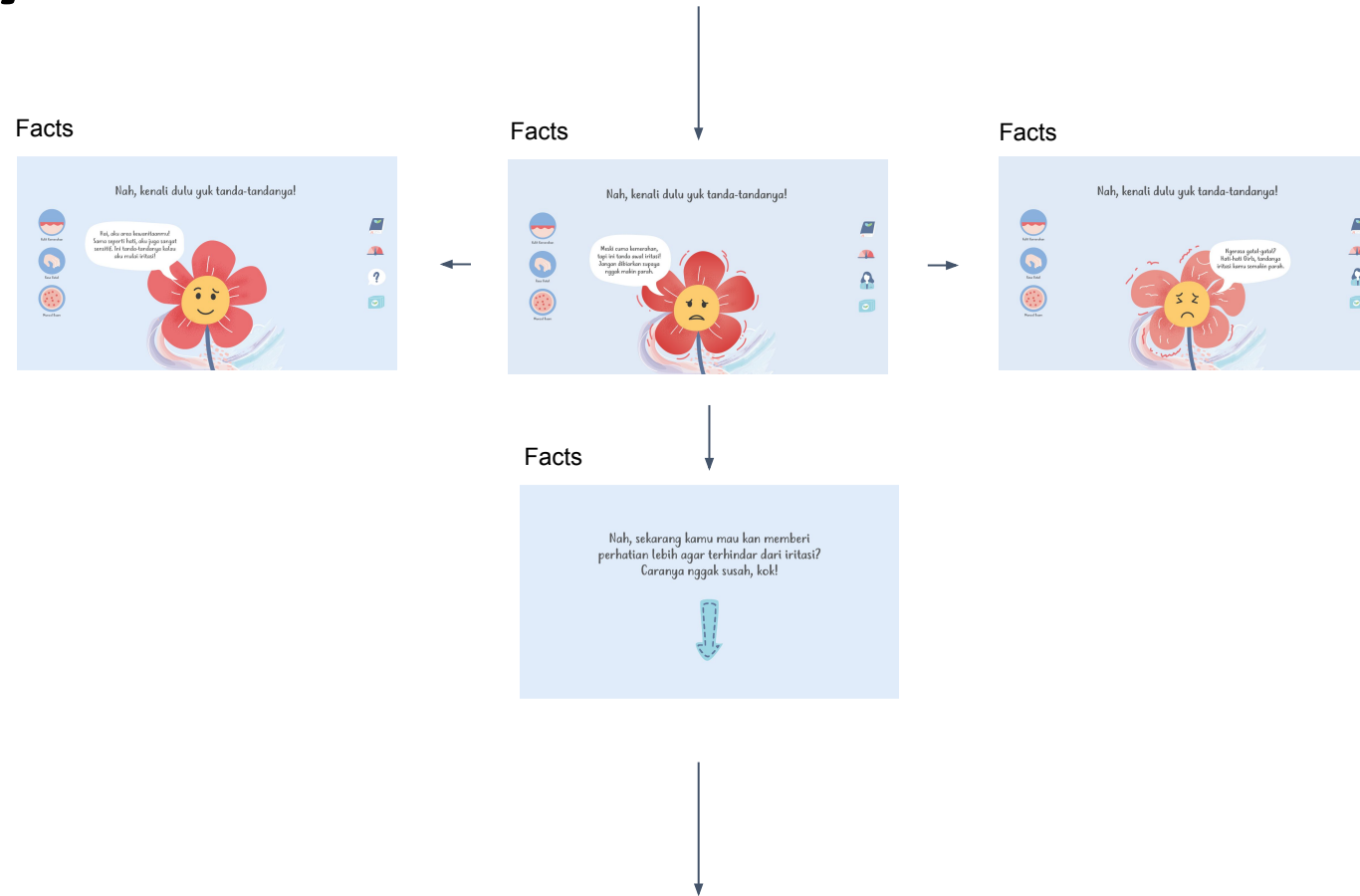
Kegiatan sehari-hari juga sering bikin berkeretag dan kulit area keewanitan susah berapap.

Kalau udah gitu, mana ada yang ngeras dan pedul sama iritasi?

Over dan Shut tight sebelum pengg!



User Journey




User Journey


USP Product



Irritation Meter Test




Irritation Meter Test



User Journey

Sharable Facts



Sharable Facts



Sharable Facts



Sharable Facts



Sharable Facts



Pop Up

Dapatkan sampel produk Laurier Healthy Skin dengan mengisi data diri kamu.*

*Sampel terbatas

Thank You



Landing Page

Objektif: Menampilkan KV Microsite sebagai pembuka. User akan diarahkan untuk scroll ke section berikutnya.



Animasi :

Object tangan, wajah bubble chat dan deskripsi akan muncul satu per satu.

Referensi :

<https://www.startwithsquare1.com/>

Object tersebut di atas akan terus bergerak.

Referensi :

<https://insidethehead.co/chapters#mind>

3. Tangan muncul ketiga

4. Teks muncul terakhir

1. Wanita muncul pertama

2. Tangan muncul kedua

Facts

Objektif: Membuka microsite dengan claim tentang iritasi untuk menggerakkan user agar terus scroll ke bawah untuk melihat section berikutnya.

Animasi :

Animasi font ketika halaman ini muncul.

Referensi :

<http://thegreystales.net/en/>


Animasi object perempuan

Referensi :

https://youtu.be/xOfd_X04qmE?t=18s

Tahukah kamu, bahwa faktanya 8 dari 10 cewek berpotensi mengalami iritasi di areaewanitaan mereka saat lagi menstruasi?

1. Text muncul pertama



2. Animasi ketika page discroll ilustrasi dari 1 berubah jadi 10

Facts

Objektif: bridging dari fakta menuju penjabarannya.

Kok bisa



Animasi :

Animasi font ketika halaman ini muncul

Referensi :

<http://thegreytales.net/en/>

Facts

Objektif: Menjelaskan fakta kulit-kulit untuk memberikan rasional pada user tentang kenapa kulit bagian kewanitaan sangat sensitif dan rentan iritasi.

Ini karena area kewanitaan punya lapisan kulit luar yang paling tipis dibanding bagian tubuh lainnya, bahkan lebih tipis dari kulit kelopak mata.

Jadi kebayang dong Girls, gimana sensitifnya kulit area kewanitaanmu?

Kelopak Mata
8 lapisan

Ketika diclick muncul

Image wanita keluar dari atas

Text keluar dari kiri

Animasi :

Sketch badan wanita seolah-olah jatuh dan ada pointer di bagian tubuh nya. Ketika pointer dihover akan muncul seperti referensi

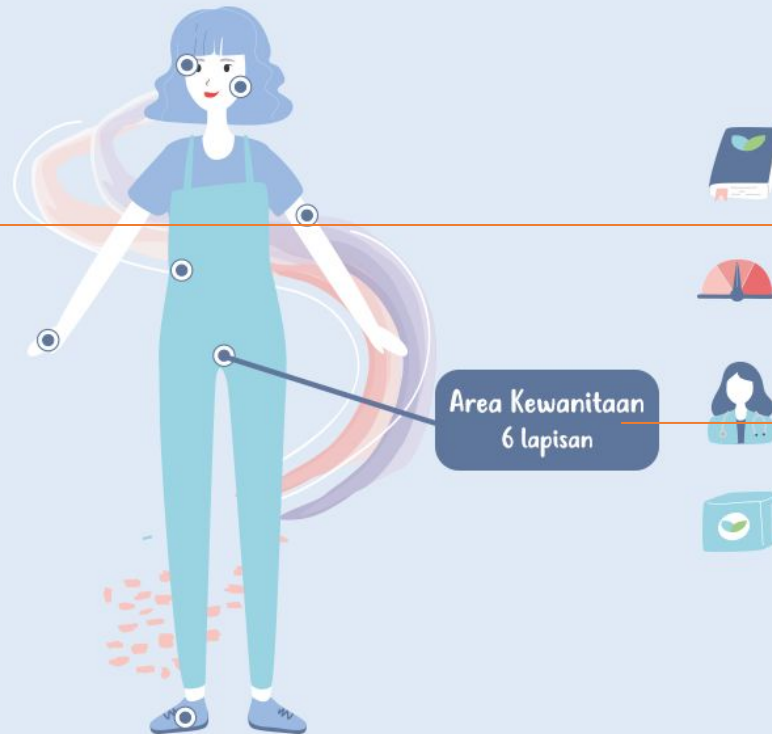
Referensi :

<https://www.subaru.com/csr/environment.html#!/2016/05/25>

Facts

Ini karena areaewanitaan
punya lapisan kulit luar yang
paling tipis dibanding bagian
tubuh lainnya, bahkan lebih tipis
dari kulit kelopak mata.

Jadi kebayang dong Girls, gimana
sensitifnya kulit areaewanitaanmu?



Text keluar dari kiri

Ketika diclick muncul

Animasi :

Sketch badan wanita seolah-olah jatuh dan ada pointer di bagian tubuh nya. Ketika pointer dihover akan muncul seperti referensi

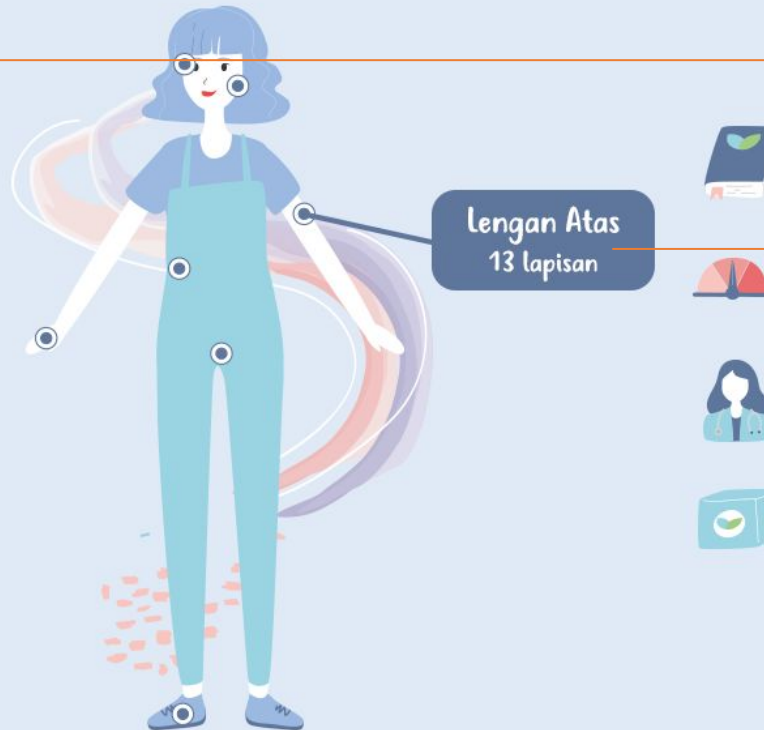
Referensi :

<https://www.subaru.com/csr/environment.html#!/2016/05/25>

Facts

Ini karena area kewanitaan punya lapisan kulit luar yang paling tipis dibanding bagian tubuh lainnya, bahkan lebih tipis dari kulit kelopak mata.

Jadi kebayang dong Girls, gimana sensitifnya kulit area kewanitaanmu?



Lengan Atas
13 lapisan

Text keluar dari kiri

Ketika diclick muncul

Animasi :

Sketch badan wanita seolah-olah jatuh dan ada pointer di bagian tubuh nya. Ketika pointer dihover akan muncul seperti referensi

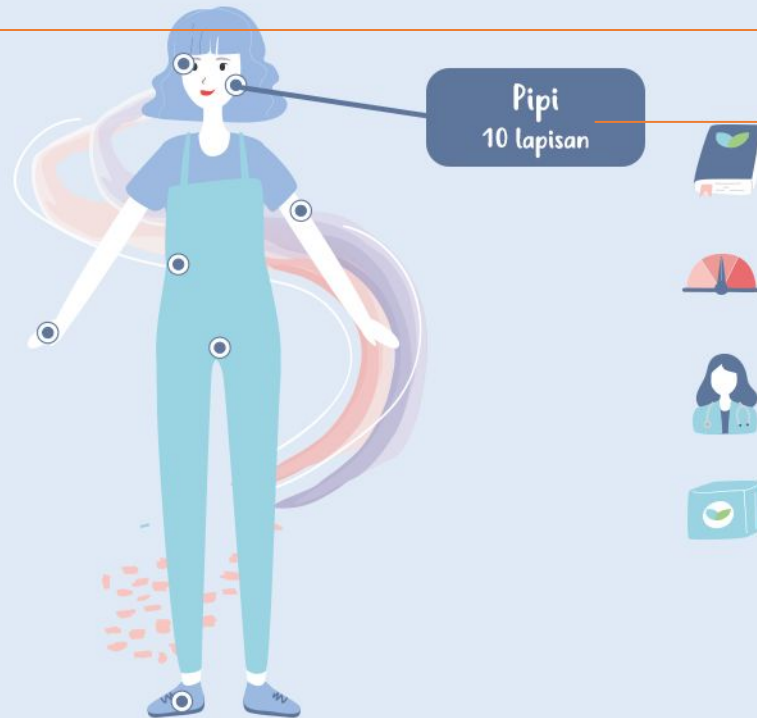
Referensi :

<https://www.subaru.com/csr/environment.html#!/2016/05/25>

Facts

Ini karena area kewanitaannya punya lapisan kulit luar yang paling tipis dibanding bagian tubuh lainnya, bahkan lebih tipis dari kulit kelopak mata.

Jadi kebayang dong Girls, gimana sensitifnya kulit area kewanitaannya?



Text keluar dari kiri

Ketika diclick muncul

Animasi :

Sketch badan wanita seolah-olah jatuh dan ada pointer di bagian tubuh nya. Ketika pointer dihover akan muncul seperti referensi

Referensi :

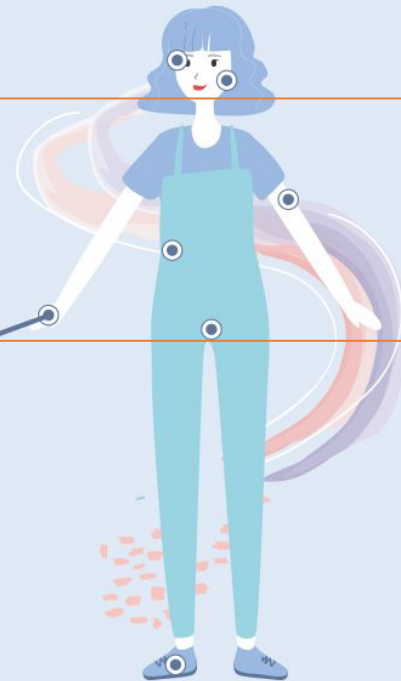
<https://www.subaru.com/csr/environmen.html#!/2016/05/25>

Facts

Ini karena area kewanitaannya punya lapisan kulit luar yang paling tipis dibanding bagian tubuh lainnya, bahkan lebih tipis dari kulit kelopak mata.

Jadi kebayang dong Girls, gimana sensitifnya kulit area kewanitaannya?

Telapak Tangan
50 lapisan



Text keluar dari kiri

Ketika diclick muncul

Animasi :

Sketch badan wanita seolah-olah jatuh dan ada pointer di bagian tubuh nya. Ketika pointer dihover akan muncul seperti referensi

Referensi :

<https://www.subaru.com/csr/environment.html#!/2016/05/25>

Facts

Ini karena area kewanitaannya punya lapisan kulit luar yang paling tipis dibanding bagian tubuh lainnya, bahkan lebih tipis dari kulit kelopak mata.

Jadi kebayang dong Girls, gimana sensitifnya kulit area kewanitaannya?



Animasi :

Sketch badan wanita seolah-olah jatuh dan ada pointer di bagian tubuh nya. Ketika pointer dihover akan muncul seperti referensi

Referensi :

<https://www.subaru.com/csr/environmen.html#!/2016/05/25>

Facts

Ini karena area kewanitaan punya lapisan kulit luar yang paling tipis dibanding bagian tubuh lainnya, bahkan lebih tipis dari kulit kelopak mata.

Jadi kebayang dong Girls, gimana sensitifnya kulit area kewanitaanmu?

Tumit
86 lapisan



Text keluar dari kiri

Ketika diclick muncul

Animasi :

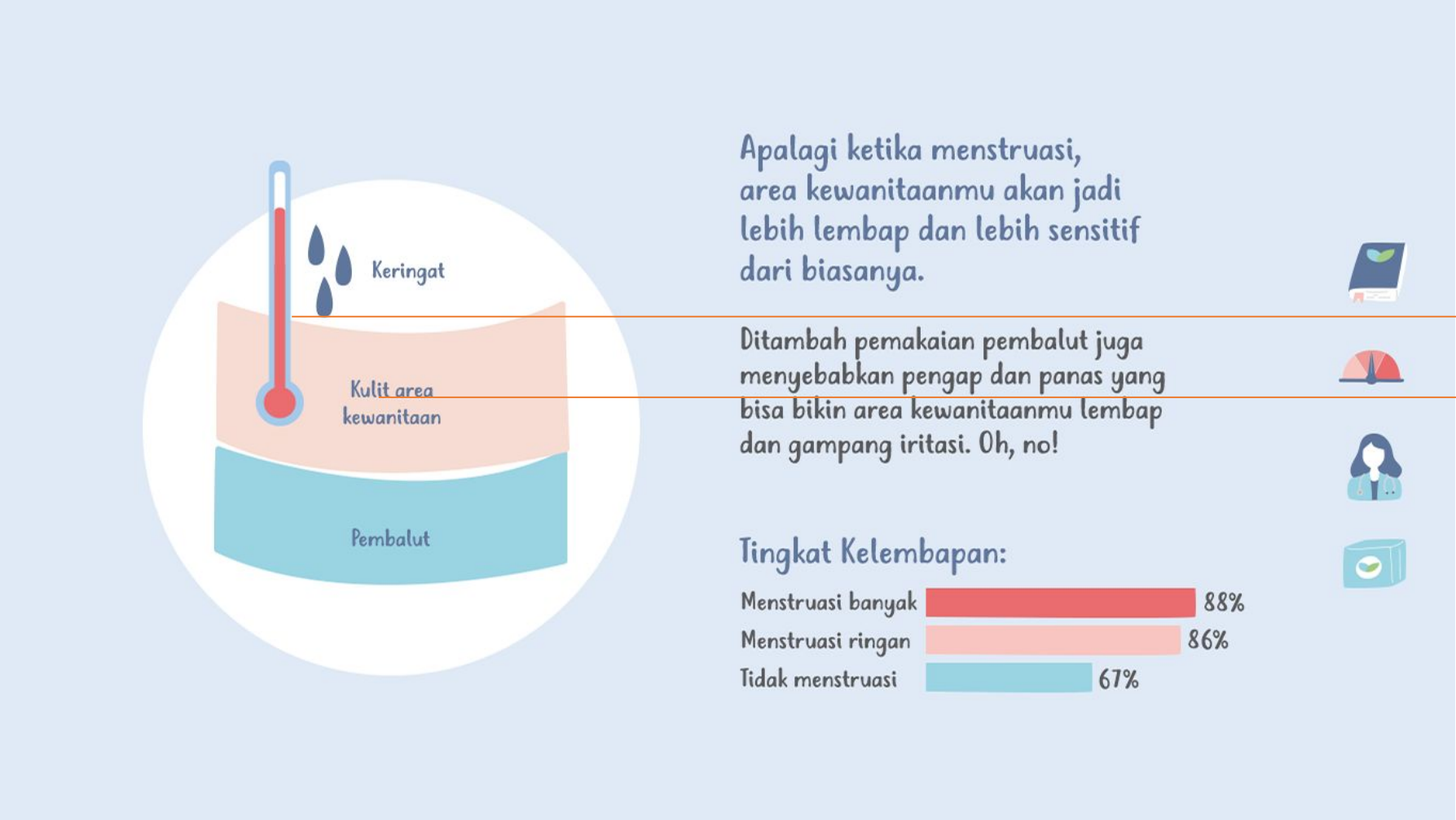
Sketch badan wanita seolah-olah jatuh dan ada pointer di bagian tubuh nya. Ketika pointer dihover akan muncul seperti referensi

Referensi :

<https://www.subaru.com/csr/environment.html#!/2016/05/25>

Facts

Objektif: Menjelaskan hubungan antara menstruasi dan iritasi dengan menunjukkan tingkat kelembaban kulit saat menstruasi.



Animasi :

Grafis akan muncul dari sebelah kiri. Termometer berawal dari 0 lalu naik ke atas. Tetesan air akan looping jatuh ke bawah

Referensi :

<https://www.youtube.com/watch?v=N-Tyw0gze10>

<https://youtu.be/N-Tyw0gze10?t=35s>

Animasi suhu dalam thermometer berawal dari 0 lalu naik ke atas

Animasi kulit, pembalut, thermometer, dan keringat keluar dari kiri secara bersamaan

Animasi font ketika halaman ini muncul.

Referensi :

<http://thegreytiles.net/en/>

Facts

Objektif: Memaparkan aktiviti harian yang highly related dengan audience dan bagaimana aktiviti ini dapat mempengaruhi tingkat kelembaban dan iritasi kulit. Tingkat iritasi ditunjukkan dari irritation meter di bagian paling bawah.

Animasi :
Animasi font ketika halaman ini muncul (setelah tombol drag to visit digeser)

Referensi :
<http://thegreytiles.net/en/>


Kegiatan sehari-hari juga sering bikin berkeringat dan kulit area kewanitaan susah bernapas.
Kalau udah gitu, mana ada yang ngerasa dan peduli sama iritasi?

Animasi



Image 1, 2, dan 3 muncul satu persatu dari bawah. Setiap image diklik , meter bar akan mengikuti tingkat kelembapan

Geser dan lihat tingkat kelembapannya!



Meter bar muncul terakhir

Facts

Animasi Font

Referensi : <http://thegreystales.net/en/>

Bunga muncul dari bawah dan akan terus bergoyang-goyang.

Nah, kenali dulu yuk tanda-tandanya!



Kulit Kemerahan




Rasa Gatal



Muncul Ruam

Animasi 3 button
muncul dari kiri

Hai, aku areaewanitaanmu!
Sama seperti hati, aku juga sangat sensitif. Ini tanda-tandanya kalau aku mulai iritasi!



Animasi efek iritasi
akan muncul secara
fade in fade out



Objektif: Menjelaskan tanda-tanda iritasi dengan menggunakan analogi bunga sebagai Daerah Kewanitaan. Di samping bunga ada icon yang bisa diklik, untuk setiap pilihan akan menyebabkan perubahan pada si bunga.

Saat klik icon 'kulit kemerahan', bunga akan berganti jadi merah.

Saat klik icon 'rasa gatal', bunga yang berwarna merah akan terlihat keriput.

Saat klik icon 'muncul ruam', warna bunga berubah menjadi kecoklatan dan terdapat totol-totol pada kelopaknya.

Saat discroll ke bawah, user akan diarahkan untuk mencari tahu solusi dari mencegah iritasi.

Facts

Animasi Font

Referensi : <http://thegreystales.net/en/>

Bunga muncul dari bawah dan akan terus bergoyang-goyang.

Nah, kenali dulu yuk tanda-tandanya!



Kulit Kemerahan




Rasa Gatal



Muncul Ruam

Animasi 3 button
muncul dari kiri

Meski cuma kemerahan,
tapi ini tanda awal iritasi!
Jangan dibiarkan supaya
nggak makin parah.



Animasi efek iritasi
akan muncul secara
fade in fade out

Facts

Animasi Font

Referensi : <http://thegreystales.net/en/>

Bunga muncul dari bawah dan akan terus bergoyang-goyang.

Nah, kenali dulu yuk tanda-tandanya!



Kulit Kemerahan



Rasa Gatal



Muncul Ruam

Animasi 3 button muncul dari kiri



Animasi efek iritasi akan muncul secara fade in fade out

Facts

Animasi Font

Referensi : <http://thegreystales.net/en/>

Bunga muncul dari bawah dan akan terus bergoyang-goyang.

Nah, kenali dulu yuk tanda-tandanya!



Kulit Kemerahan




Rasa Gatal



Muncul Ruam

Animasi 3 button
muncul dari kiri



Animasi efek iritasi
akan muncul secara
fade in fade out

Facts

Objektif: Mulai masuk ke solusi. Saat discroll ke bawah, akan terdapat pemaparan aktivitas keseharian si cewek berikut solusi yang bisa dilakukan di sela-sela kegiatan.

Animasi Font

Referensi

: <http://thegreytale.net/en/>

Nah, sekarang kamu mau kan memberi
perhatian lebih agar terhindar dari iritasi?
Caranya nggak susah, kok!



Animasi, anak panah floating

Animasi :

Grafis pembalut akan muncul dari kanan. Sedangkan text muncul dari kiri. Ketika pointer di pembalut diclick akan muncul deskripsi seperti referensi

<https://www.subaru.com/csr/environment.html#!/2016/05/25>

Animasi, diclick deskripsi muncul

Animasi, diclick deskripsi muncul

Animasi, pembalut muncul dari kanan

Objektif: Menjelaskan USP produk yang meningkatkan 80% udara. User bisa mengklik bagian-bagian di pembalut untuk melihat USP tersebut. Saat user scroll untuk ke section berikutnya, akan ada Call-To-Action untuk mengambil Irritation Meter Test.

USP Product

Bebas lembap saat menstruasi
artinya bebas iritasi, Girls!

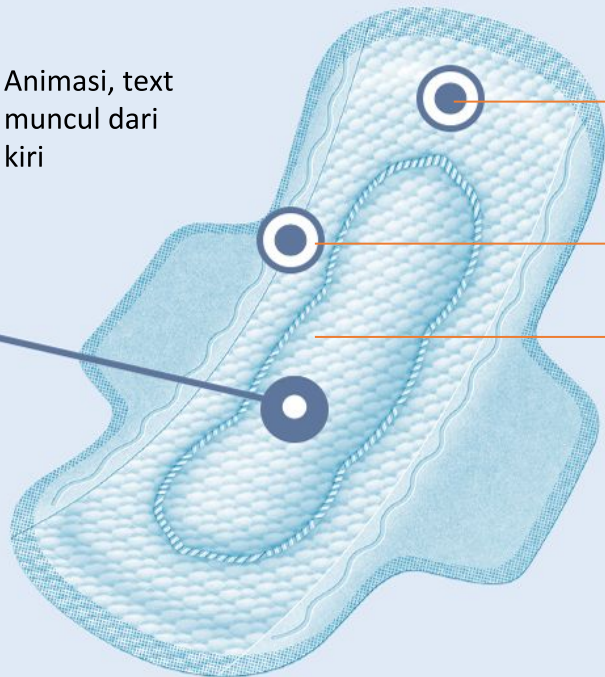
Laurier Healthy Skin dengan sirkulasi udara yang baik bikin kulit kewanitaanmu bernapas lega!



Inovasi Baru 3D
Pori Bergelombang

Meningkatkan 80%
sirkulasi udara

Animasi, text
muncul dari
kiri



Irritation Meter Test

Objektif: Mengajak user untuk mengambil Irritation Meter Test.

Breathable Skin,
Healthy Skin!

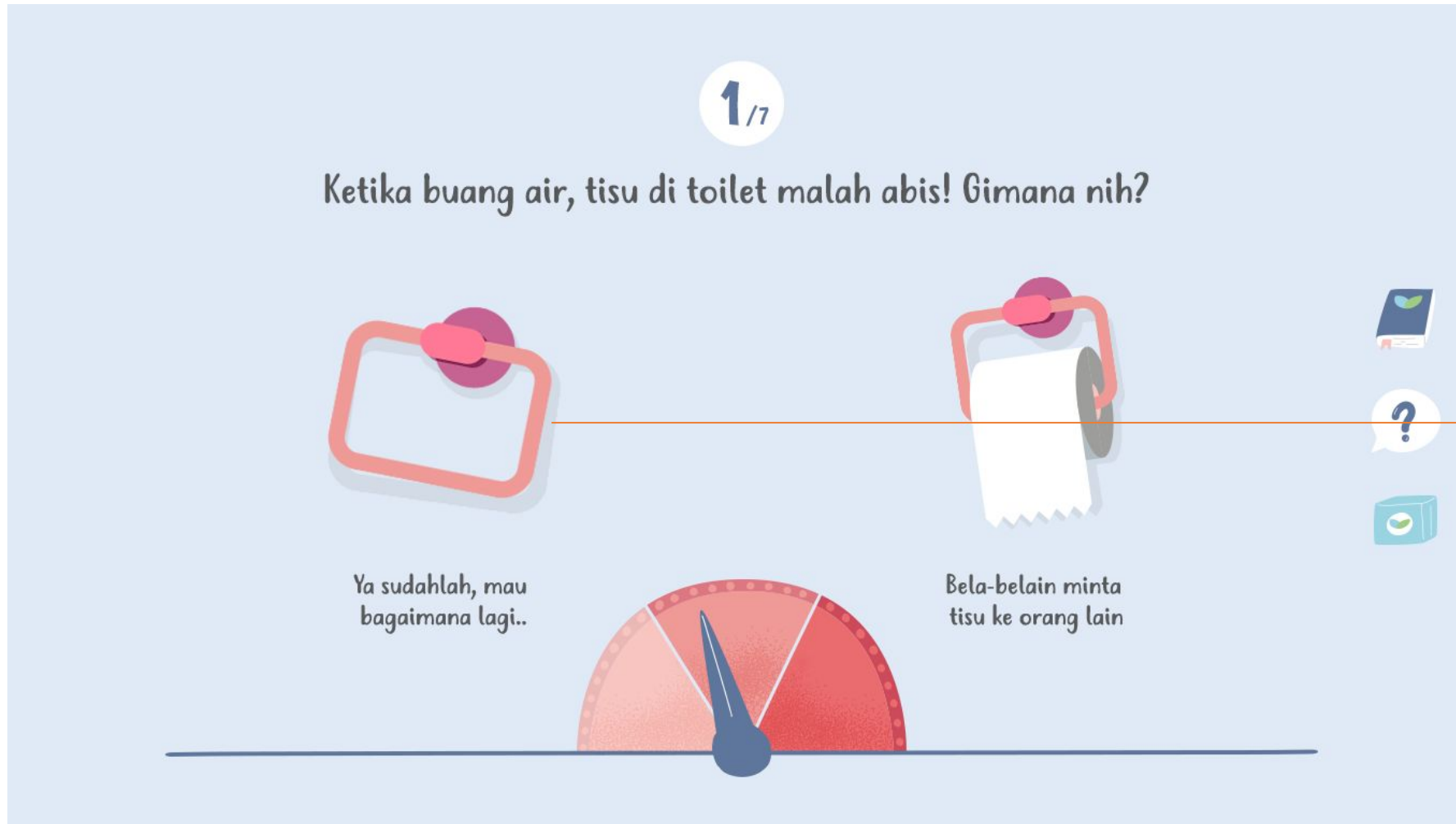
Sekarang kamu udah lebih tahu tentang iritasi dan solusinya.
Tapi seberapa rentan sih kulit kamu sendiri terhadap iritasi?
Yuk, cari tahu lewat Irritation Meter Test!

Ikut Test-nya!



Irritation Meter Test

Salah satu contoh dari tujuh pertanyaan yang akan muncul di Irritation Meter Test.



Salah satu image
diclick akan scroll ke
halaman selanjutnya

Irritation Meter Test

Salah satu contoh dari tujuh pertanyaan yang akan muncul di Irritation Meter Test.



Salah satu image
diclick akan scroll ke
halaman selanjutnya

Irritation Meter Test

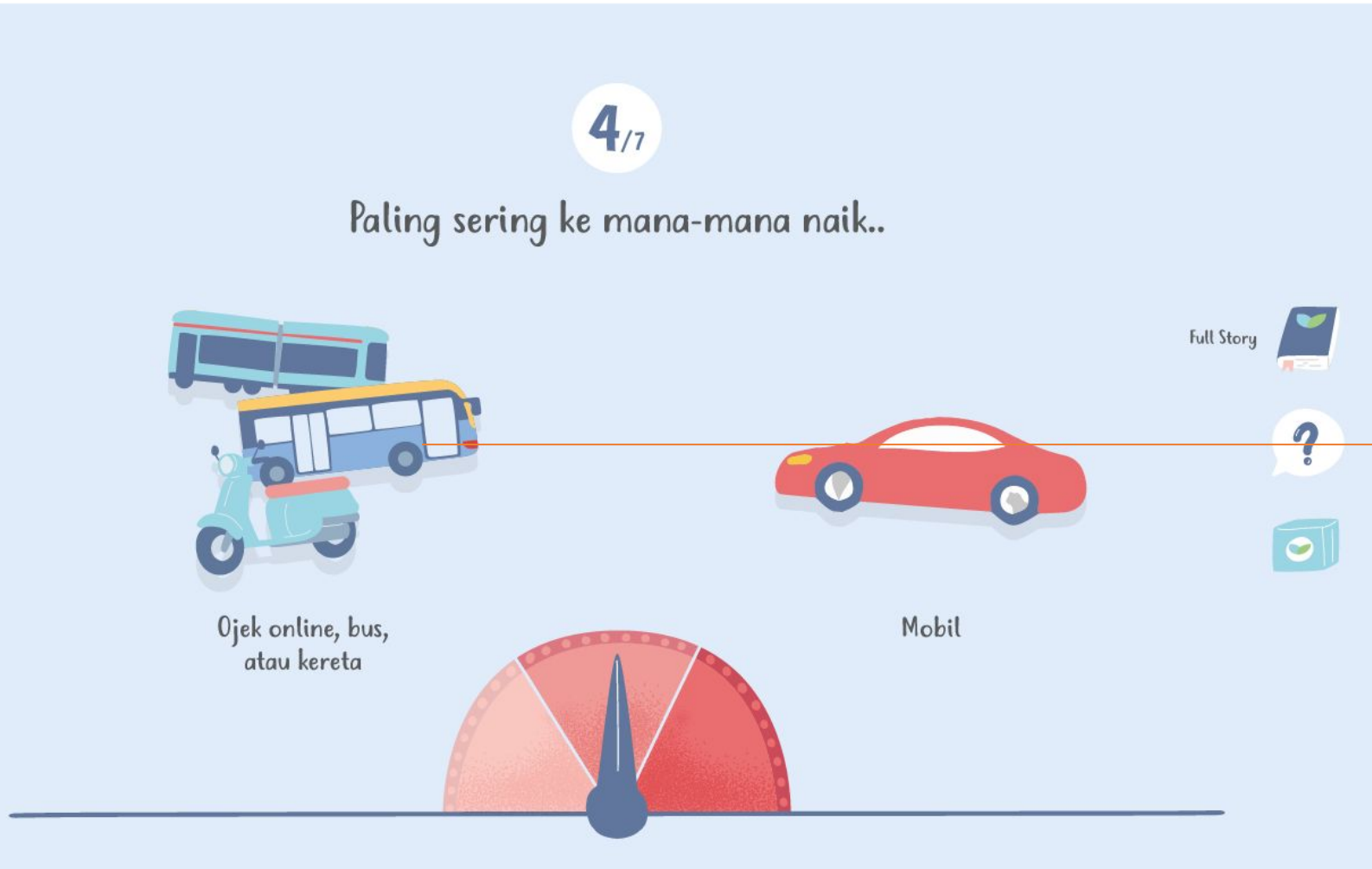
Salah satu contoh dari tujuh pertanyaan yang akan muncul di Irritation Meter Test.



Salah satu image
diclick akan scroll ke
halaman selanjutnya

Irritation Meter Test

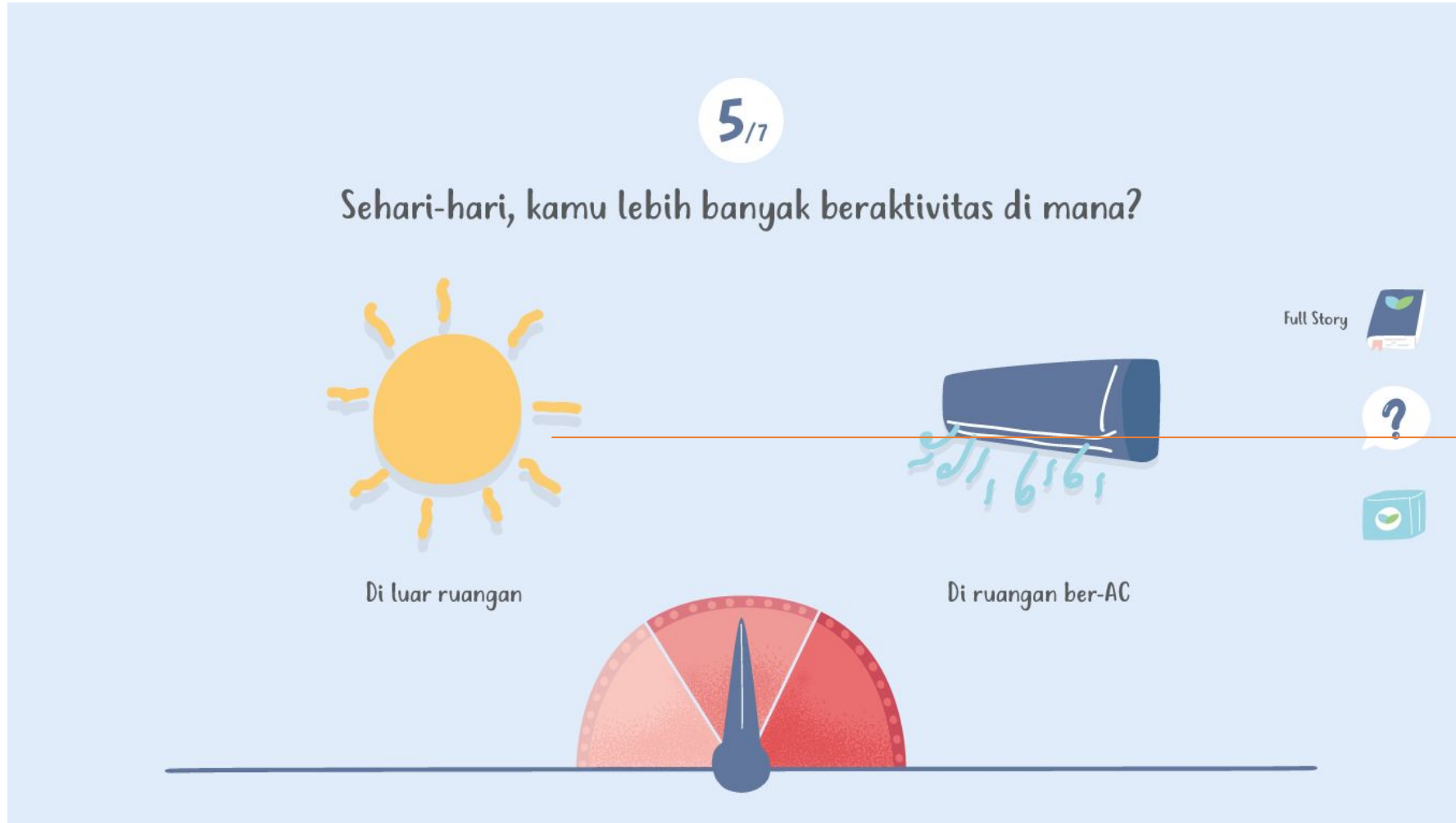
Salah satu contoh dari tujuh pertanyaan yang akan muncul di Irritation Meter Test.



Salah satu image
diclick akan scroll ke
halaman selanjutnya

Irritation Meter Test

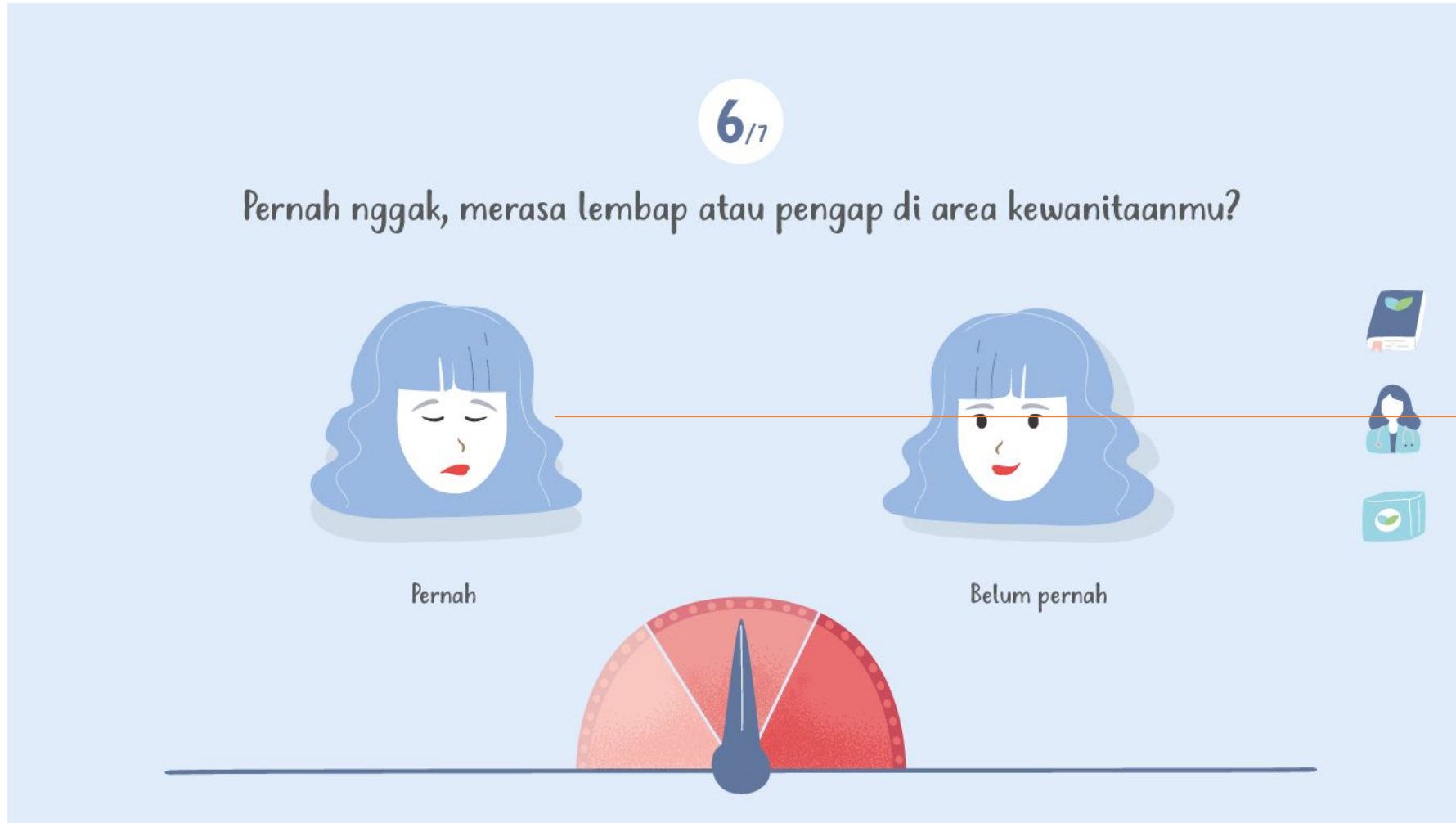
Salah satu contoh dari tujuh pertanyaan yang akan muncul di Irritation Meter Test.



Salah satu image
diclick akan scroll ke
halaman selanjutnya

Irritation Meter Test

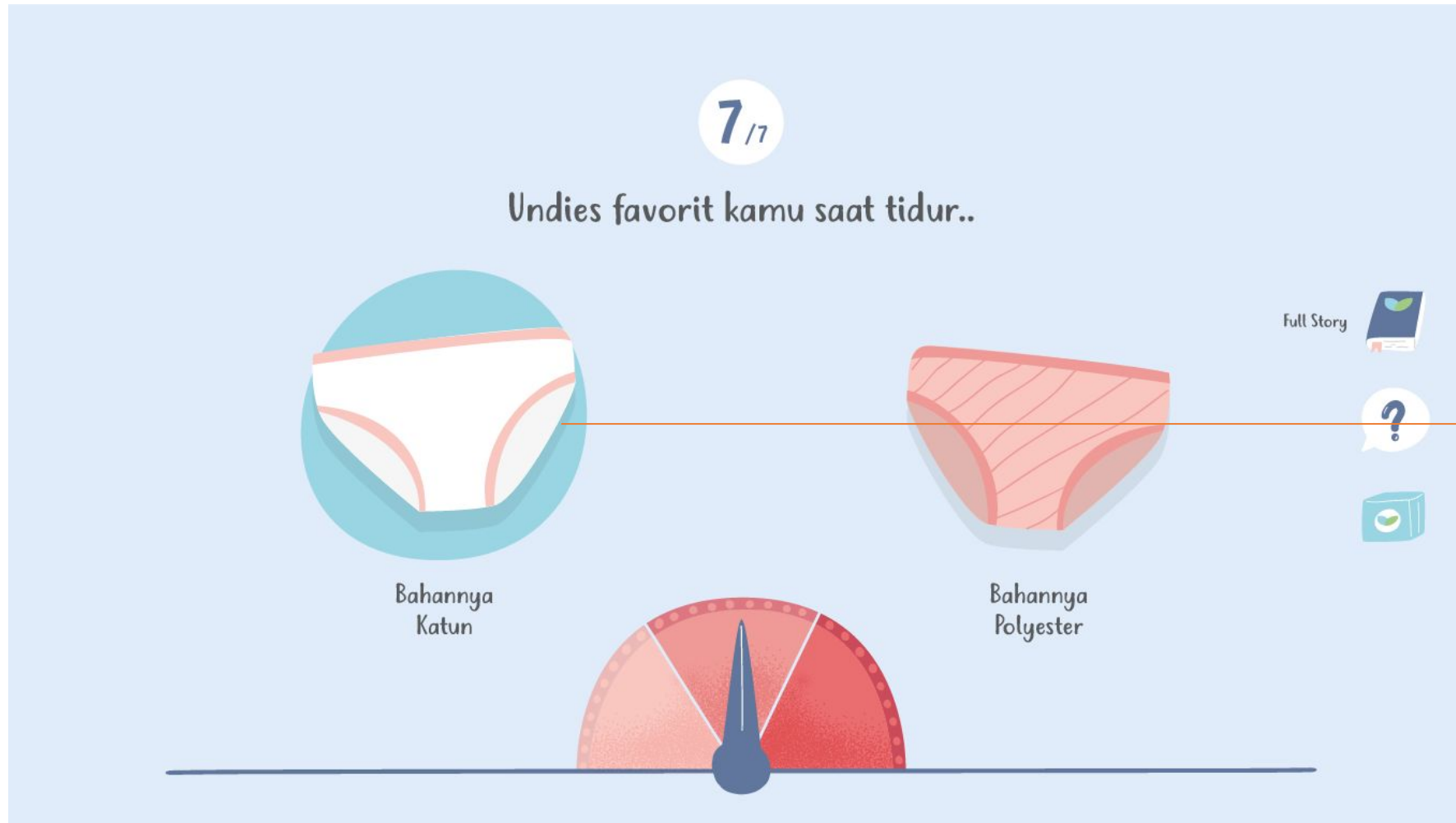
Salah satu contoh dari tujuh pertanyaan yang akan muncul di Irritation Meter Test.



Salah satu image
diclick akan scroll ke
halaman selanjutnya

Irritation Meter Test

Salah satu contoh dari tujuh pertanyaan yang akan muncul di Irritation Meter Test.



Salah satu image
diclick akan scroll ke
halaman selanjutnya

Irritation Meter Test

Result dari test.

Saat user klik 'share', user dapat memilih fakta trivia* sesuai keinginan mereka untuk mengajak teman-teman lainnya mengambil Irritation Meter Test.



Button diclick akan pindah ke page 1/7

Shareable Facts

Trivia Fact yang bisa dipilih untuk dishare.

Saat user klik 'share', user dapat memilih fakta trivia* sesuai keinginan mereka untuk mengajak teman-teman lainnya mengambil Irritation Meter Test.

#DontGetIrritated to Care, #DontGetIrritated to Share!

Sharing is caring, Girls! Pilih dan share faktanya ke orang terdekatmu agar mereka lebih peduli kesehatan kulit selama menstruasi.



Warna kemerahan emang keren kalau di bibir, tapi kalau di areaewanitaanmu?

Be careful, Girls!
8 dari 10 cewek mengalami iritasi saat menstruasi dan hanya 1 orang yang sadar karena ternyata level iritasi dimulai dari kemerahan.



Kayak hubungan yang sehat, pembalut yang sehat juga harus memberi kamu ruang untuk bernapas.

That's right Girls, pilih pembalut dengan sirkulasi udara yang baik sehingga areaewanitaanmu terhindar dari lembap dan iritasi, ya.

Share

Button diclick akan share ke Facebook atau Twitter

Shareable Facts

Trivia Fact yang bisa dipilih untuk dishare.

Saat user klik 'share', user dapat memilih fakta trivia* sesuai keinginan mereka untuk mengajak teman-teman lainnya mengambil Irritation Meter Test.

Warna merah di bibir?

Yes please!

Warna merah di area kewanitaan?

Ew, nay!

Be careful, Girls!

8 dari 10 cewek mengalami iritasi saat menstruasi dan hanya 1 orang yang sadar karena ternyata level iritasi dimulai dari kemerahan.



Shareable Facts

Trivia Fact yang bisa dipilih untuk dishare.

Saat user klik 'share', user dapat memilih fakta trivia* sesuai keinginan mereka untuk mengajak teman-teman lainnya mengambil Irritation Meter Test.

Ngerasa kelopak mata kamu tipis?
Well, kulit area kewanitaannya kamu
bahkan lebih tipis lagi!

Jumlah horny layer (lapisan kulit luar)
di area kewanitaannya itu tipiiiis banget.
Makanya, area kewanitaannya jadi sensitif
dan rentan terkena iritasi.



Shareable Facts

Trivia Fact yang bisa dipilih untuk dishare.

Saat user klik 'share', user dapat memilih fakta trivia* sesuai keinginan mereka untuk mengajak teman-teman lainnya mengambil Irritation Meter Test.

Kulit muka lembap bikin iri,
kalau kulit area kewanitaan
lembap malah bikin iri.. tasi.

Karena tertutup, area kewanitaan
yang lembap akan memicu munculnya
bakteri jahat penyebab iritasi.




Shareable Facts

Trivia Fact yang bisa dipilih untuk dishare.

Saat user klik 'share', user dapat memilih fakta trivia* sesuai keinginan mereka untuk mengajak teman-teman lainnya mengambil Irritation Meter Test.

Kayak hubungan yang sehat,
pembalut yang sehat juga
harus ngasih kamu ruang
untuk bernapas.

That's right Girls, pilih pembalut dengan
sirkulasi udara yang baik sehingga
areaewanitaanmu terhindar dari
lembap dan iritasi, ya.



Pop up Try Now

Dapatkan sampel produk Laurier Healthy Skin
dengan mengisi data diri kamu.*

*Sampel terbatas

Pop up Try Now

