

## **HBI 1조 프로젝트 발표**

김보은, 이상현, 장익준, 전정환, 최대한

2015年 5月 7日(金)

## 프로젝트 개요

### 소개

패키지 여행만 전문으로 취급하는 여행사 홈페이지

## 요구사항 명세서

	세부 요구사항
회원가입	1) 아이디는 먼저 사용 여부를 체크한 후 회원가입을 할 수 있게 한다. 2) 비밀번호는 가입자가 확실히 기억할 수 있도록 재 입력 할 수 있도록 한다. 3) 성명, 메일주소, 비번, 핸드폰번호, ID, 생년월일, 비밀번호 분실 시 질문과 답을 필수로 기입하게 한다. 4) 성별, 결혼여부를 선택적으로 기입할 수 있게 한다.
로그인	1) 아이디와 패스워드를 받아서 기존의 회원 중에 입력 받은 아이디와 패스워드를 확인하고 있는 경우 로그인 하도록 한다. 2) 만약 아이디가 없거나 비밀번호가 다른 경우 해당되는 메시지를 화면에 출력한다. 3) 만약 세 번 비밀번호 오류 시, 아이디를 잠궈 로그인을 못하게 한다. 4) 아이디 잠금상태일 경우, 비밀번호 분실시 질문과 답을 맞출 수 있게 하며, 질문과 답을 맞출 경우 비밀번호를 변경할 수 있게 해준다. 질문과 답을 맞추지 못할 경우, 회사에 문의하라는 메시지를 보여준다.
패키지 검색	1) 평점순, 인기순, 가격순, 최신으로 정렬할 수 있게 한다. 2) 왼쪽 부분에 도시를 변경하면 해당 도시 패키지 목록을 출력할 수 있게 한다. 3) 도시 변경 밑의 부분에 키워드(역사, 자연환경, 쇼핑, 휴식)을 체크하고 확인 버튼을 누르면 해당 패키지만 볼 수 있게 한다.
예약	1) 패키지를 선택하고 인원수를 누르면 자동으로 금액이 계산되어 보여지게 한다. 2) 투어 희망일을 누르면 달력이 나와서 날짜를 선택할 수 있게 한다. 3) 예약하면 관련 내용이 관리자 메일로 보내질 수 있도록 한다. 4) 로그인이 되어있지 않으면 로그인 화면으로 이동하게 한다.
패키지 상세보기	1) 패키지 목록에서 패키지를 누르면 사진 몇 장, 상세내용, 일정, 주의사항을 볼 수 있게 해준다. 2) 사진을 선택하면 큰 화면으로 볼 수 있게 한다. 3) 사진 몇장, 한줄소개, 자세한 설명, 일정, 가격, 포함사항, 불포함사항, 평점을 표시한다.
마이페이지	1) 로그인 한 회원의 예약 상태를 보여준다.(예약대기-입금대기-완료) 2) 회원의 예약을 달력과 목록 두 가지 형태로 보여준다(달력은 해당 날짜에 체크하는 형식으로) 3) 문의게시판을 볼 수 있게 해준다.
검색창	1) 어떤 화면에서든 항상 화면 맨 상단에 검색창을 위치시킨다.
관리자페이지	1) 패키지를 업로드 하고, 특정 부분만 수정이 가능하고, 삭제할 수 있는 공간이 필요하다. 2) 회원들의 예약 상태를 변경할 수 있다. (예약상태별 정렬, 아이디로 검색가능하게) 3) 문의게시판에서 공지글을 등록할 수 있다. 4) 모든 회원들의 상태를 조회할 수 있게 한다.
메인화면	1) 메인 화면에서 도시 버튼을 누르면 그 도시와 관련된 패키지들을 나열한다. 2) 메인 화면 검색창에 도시 이름을 입력하면 도시와 관련된 패키지들을 나열한다. 3) 검색창 하단부분에 최근에 등록한 여행 세 개를 표시한다.(대표사진 1개와 제목, 가격, 특징, 별점)



파리



바르셀로나



로마



타이베이



런던



뉴욕



비엔나



피렌체



홍콩



베를린

## 새로 준비된 여행 [REVIEW EVENT](#) 가 달려있는 여행에 주목해 주세요! 특별한 혜택이 기다리고 있습니다. 자세히 알아보기 >



London Half-day Walking Tour

1인 기준 할인가격 100000원



베이징 후통 골목에서 힐링하기

1인 기준 100000원



재미있는 파리 여행

1인 기준 100000원

mainpage.jsp

MY  
DREAM  
TRIP



회원가입 로그인



홈페이지 모든 화면의 맨 상단에 위치  
회원가입, 로그인, 검색, 로그인한 후 마이페이지 이동  
등의 기능이 있음



London Half-day Walking Tour

1인 기준 할인가격 100000원



베이징 후토 골목에서 힐링하기

1인 기준 100000원



재미있는 파리 여행

1인 기준 100000원



mainpage.jsp

MY  
DREAM  
TRIP

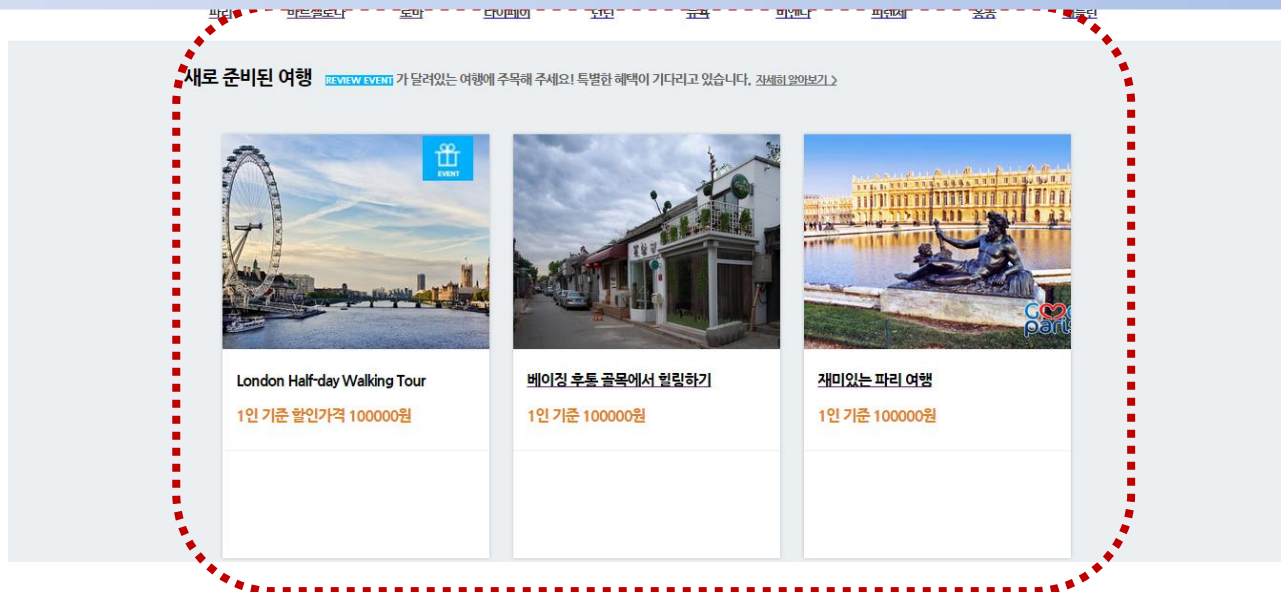
[회원가입](#) [로그인](#)



새로 준비된 여행 [REVIEW EVENT](#) 가 달려있는 여행에 주목해 주세요! 특별한 혜택이 기다리고 있습니다. 자세히 알아보기 >

city.jsp로 연결  
아이콘을 누르면  
해당하는 도시에 있는 패키지를 출력

# package.jsp로 연결 가장 최근에 등록된 패키지 세 개를 보여줌



## 회원가입

이름	<input type="text"/>	
아이디	<input type="text"/>	<input type="button" value="중복체크"/>
비밀번호	<input type="text"/>	
비밀번호 확인	<input type="text"/>	
성별	<input type="radio"/> 남 <input checked="" type="radio"/> 여	

javascript로 아이디 중복체크나 빈칸 등 검사  
모든 항목이 제대로 입력되면  
joinOk.jsp로 이동하여 trip\_user 테이블에 입력

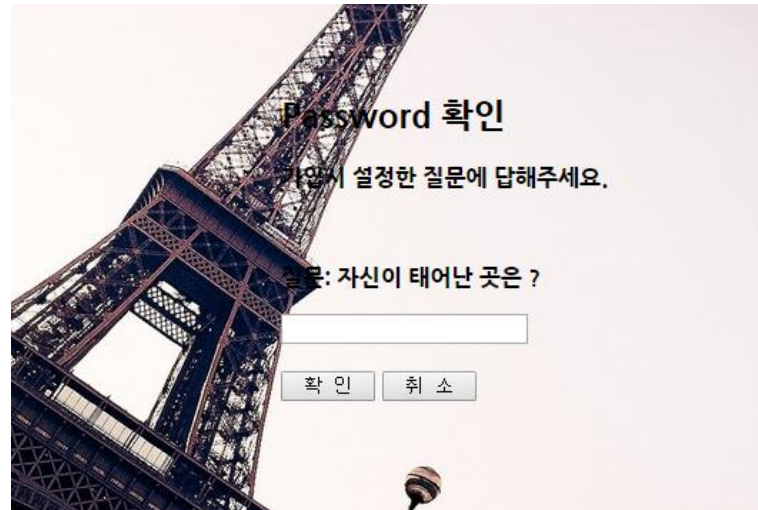
결혼여부

☒ 기혼 ☐ 미혼

돌아가기

회원가입

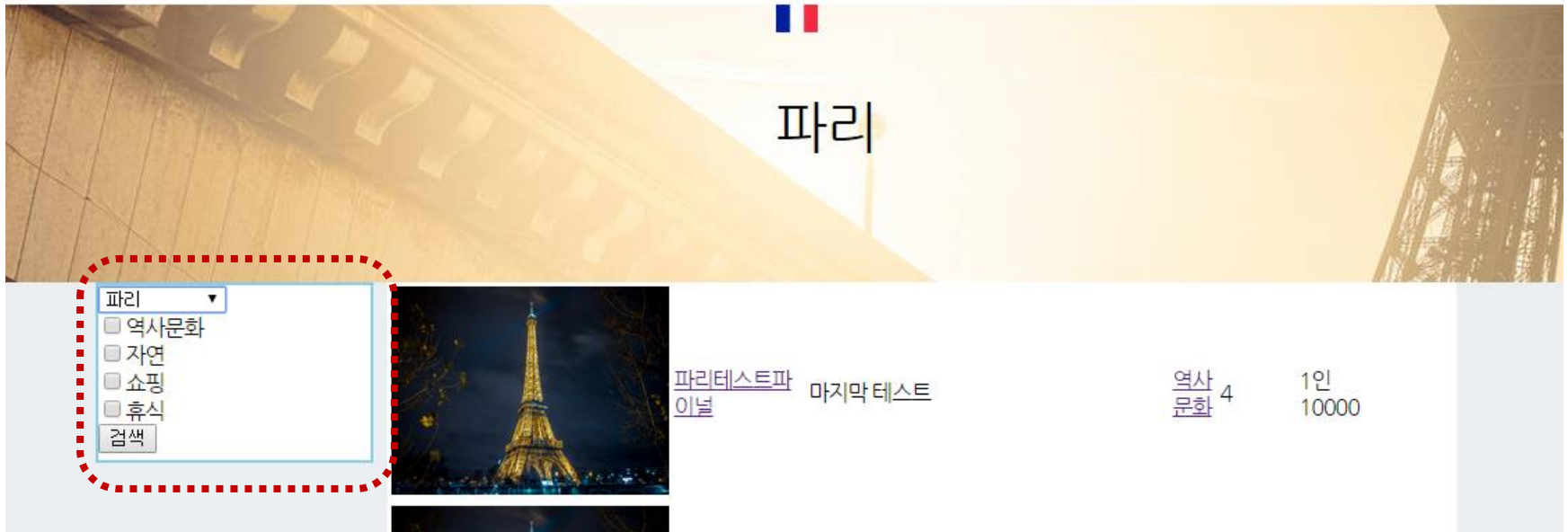




ID와 PW가 일치하면 로그인 성공

3회 실패시

loginQuestion.jsp로 이동하여 퀴즈 풀기



도시와 패키지 특색을 설정하고 검색을 하면  
해당 조건에 맞는 패키지로 재검색



해당 조건에 부합하는 패키지 나열  
제목을 누르면 package.jsp로 이동

## 해당 패키지 상세 설명



### 후통 골목에서 만나는 맛과 멋, 베이징 현지인처럼 여유롭게 노니는 여행!

중국의 수도 베이징에는 전통과 현대가 오묘한 조화를 이루고 있습니다. 베이징 중심부에 위치하고, 700년의 역사를 간직한 후통 골목은 이러한 고도의 얼굴을 다양하게 보여주고 있죠. 전문(前門)대가에서 자금성의 뒷골목으로, 구로우(鼓?)와 스차하이 호수를 연결하고 다시 난로우구상(南?鼓巷)에서 용허궁 라마텔로 이어지는 모든 골목이 "후통"입니다. 그 중에는 관광지화 되어 여행객들로 붐비는 곳도 많은데요, 제가 소개할 곳은 현지인이 즐겨 찾는 비교적 한산한 후통입니다.

옛 문인의 기품을 재해석한 모던한 찻집과 아기자기한 분위기의 카페, 고풍스러운 전통식 선술집과 세련된 수제 맥주 펍이 함께 공존하는 곳, 치파오와 빈티지 샵, 하이브리드 패션 편집샵이 골목 곳곳에 숨어 있는 곳!

오늘 하루, 저와 함께 베이징런(北京人)이 되어 보세요!  
한적한 오후, 후통 골목 구석구석을 천천히 걸다가  
전통식 찻집이나 코지 스타일의 카페에서 차 한잔의 여유를 즐겨보세요.  
전통 사합원을 개조한 퓨전 레스토랑에서 맛있는 요리를 맛보거나  
현지인이 즐겨 찾는, 간판 없는 샵사브브 전문점에서 새로운 맛을 만날 수도 있어요.  
거리의 악사가 연주하는 아국적인 음악이 들려오기도 하고, 어느 작은 라이브 바의 재즈 연주가 귀를 사로잡기도 합니다.

인원  명  
투어 희망일  
 년  월  일  
당일/하루 전 예약은 불가능 합니다.

## package.jsp

The screenshot displays a web application interface. On the left, a modal dialog box titled "베이징 후통 골목에서 힐링하기" (Healing in Hutongs of Beijing) is shown. It contains the text "인원 2 여행 희망일 2015-05-08" (2 people, travel date 2015-05-08) and "요청 사항" (Request details). Below this is a large empty text area for additional requests. At the bottom of the dialog are "확인" (Confirm) and "취소" (Cancel) buttons. On the right, a booking form is visible, partially obscured by the dialog. The form includes fields for "인원" (Number of people) and "여행 희망일" (Travel date), with a red dashed box highlighting these fields. Below the form, there is a note "당일/하루 전 예약은 불가능 합니다." (Same day/one day before booking is not possible) and a "예약 하기" (Book) button.

인원과 투어 희망일을 설정하고 예약하기를 누르면  
예약 확인창으로 이동

최종 확인을 누르면 예약이 완료되고 메일로 관련 내용 발송



예약메뉴

문의 게시판

계정 설정

## 여행자 메뉴



### 베이징 후통 골목에서 힐링하기

후통 골목에서 만나는 맛과 멋, 베이징 현지인처럼 여유롭게 노니  
는 여행

특징: 역사문화

평점: 4



### 파리테스트파이널

마지막 테스트

특징: 역사문화

평점: 4

총 가격: 200000

시작일: 2015-05-08  
00:00:00

신청인원: 2명

예약상태: 좌석확인중

총 가격: 10000

시작일: 1111-11-11  
00:00:00

신청인원: 1명

예약상태: 완료

예약메뉴, 문의게시판, 계정 설정으로 이동할 수 있는 메뉴



## 예약 내용 보기

제목을 클릭하면 reservationPackageCheck.jsp로 이동



예약메뉴

문의 게시판

계정 설정



[베이징 후통 골목에서 힐링하기](#)  
후통 골목에서 만나는 맛과 멋, 베이징 현지인처럼 여유롭게 노니  
는 여행  
특징: 역사문화  
평점: 4



[파리테스트파이널](#)  
마지막 테스트  
특징: 역사문화  
평점: 4

총 가격: 200000  
시작일: 2015-05-08 00:00:00  
신청인원: 2명  
예약상태: 좌석확인중

총 가격: 10000  
시작일: 1111-11-11 00:00:00  
신청인원: 1명  
예약상태: 완료

## reservationPackageCheck.jsp



예약메뉴
문의 게시판
계정 설정

예약번호: 18  
패키지명: 베이징 후통 골목에서 힐링하기  
예약 진행 상태  
총 가격: 200000  
여행 시작일: 2015-05-08 00:00:00  
신청 인원: 2

### 예약 진행 상태



현재 비행기표와 숙박시설 잔여 상태를 확인중입니다.  
좌석이 확정되면 개별적으로 연락드리겠습니다.

예약 취소하기

## 예약 상세 내용 보기

현재 예약 단계에 따라 표시되는 메시지가 변함

# 문의 게시판

## 관리자가 댓글을 달 수 있음

예약메뉴

문의 게시판

계정 설정

<input type="checkbox"/>	번호	제목	작성자	HITS	작성일시
<input type="checkbox"/>	12	<a href="#">코트코프노르</a>	m2000jh	2	2015-05-07 11:57:20
<input type="checkbox"/>	13	<a href="#">노르코르노르</a>	m2000jh	4	2015-05-07 11:57:23
<input type="checkbox"/>	19	<a href="#">YES</a>	admin	4	2015-05-07 15:10:17
<input type="checkbox"/>	20	<a href="#">360</a>	admin	5	2015-05-07 15:27:43
<input type="checkbox"/>	27	<a href="#">댓글에 댓글</a>	admin	1	2015-05-07 16:41:34
<input type="checkbox"/>	22	<a href="#">인금은 언제까지 하면되나요?</a>	admin	6	2015-05-07 16:06:32
<input type="checkbox"/>	23	<a href="#">ZZZZZZ</a>	han	1	2015-05-07 16:10:14

[\[1\]](#) [\[2\]](#)

글쓰기

글삭제

검색



예약메뉴
문의 게시판
계정 설정

## 회원 정보 수정

이름	<input type="text" value="이상현"/>
아이디	<input type="text" value="ye0823"/>
비밀번호	<input type="password"/>
비밀번호 확인	<input type="password"/>
성별	<input checked="" type="radio"/> 남 <input type="radio"/> 여
메일주소	<input type="text" value="111@111.11"/>
생년월일(예사-990101)	<input type="text" value="111111"/>
회원등급	<input type="text" value="일반회원"/>

계정 설정  
회원정보 수정 가능

관리자 님 안녕하세요!

마이 메뉴

Logout

게시판

예약관리

패키지 관리

<input type="checkbox"/>	번호	제목	작성자	HITS	작성일시
<input type="checkbox"/>	12	<a href="#">크트츠프노르</a>	m2000jh	2	2015-05-07 11:57:20
<input type="checkbox"/>	13	<a href="#">노르르르르르</a>	m2000jh	4	2015-05-07 11:57:23
<input type="checkbox"/>	19	<a href="#">yes</a>	admin	4	2015-05-07 15:10:17
<input type="checkbox"/>	20	<a href="#">↵ asd</a>	admin	5	2015-05-07 15:27:43
<input type="checkbox"/>	27	<a href="#">↵↵ 댓글에 댓글</a>	admin	1	2015-05-07 16:41:34
<input type="checkbox"/>	22	<a href="#">입금은 언제까지 하면되나요?</a>	admin	6	2015-05-07 16:06:32
<input type="checkbox"/>	23	<a href="#">zzzzz</a>	han	1	2015-05-07 16:10:14

[\[1\]](#) [\[2\]](#)

글쓰기 글삭제 공지사항 등록  검색

## 관리자 화면

게시판과 예약관리, 패키지 관리로 이동 가능

# adminMain.jsp



  

관리자 님 안녕하세요!

마이 메뉴

Logout

게시판   **예약관리**   패키지 관리

예약번호	패키지정보	제목	회원아이디	예약상태
14		재미있는 파리 여행	m2000jh	입금대기중 ▼
10		파리테스트파이널	han	좌석확인중 ▼

모든 예약 조회 및 특정 예약 조회 가능  
진행상태에 따라 예약 상태 변경 가능







게시판

예약관리

패키지 관리

전체보기

패키지 번호	도시명	패키지명	여행기간	작성일	가격	조회수	평점
40	파리	<a href="#">1도르노르</a>	1	2015-05-07 17:27:31	1	0	0
37	뉴욕	<a href="#">뉴욕랜드마크 워킹 여행</a>	5	2015-05-07 12:31:52	70000	0	0
36	뉴욕	<a href="#">내 맘대로 즐기는 뉴욕의 매력!!</a>	4	2015-05-07 12:13:26	110000	0	0
35	뉴욕	<a href="#">바퀴다</a>	4	2015-05-07 11:58:42	44	0	0
34	파리	<a href="#">파리 야경 낭만투어 by night</a>	3	2015-05-07 11:58:11	183200	0	0
31	런던	<a href="#">London Half-day Walking Tour</a>	2	2015-05-07 11:15:22	100000	0	0
19	파리	<a href="#">파리테스트파이널1</a>	10	2015-05-01 11:24:04	10000	0	4
18	파리	<a href="#">파리테스트파이널</a>	10	2015-05-01 11:23:22	10000	0	4
17	베이징	<a href="#">1</a>	1	2015-04-30 16:16:04	1	0	4
16	베이징	<a href="#">1</a>	1	2015-04-30 16:15:16	1	0	4

[1][2]

패키지 등록

등록된 패키지 도시별 조회 가능

패키지 등록 및 수정 삭제 가능



# 감사합니다