



www.jhbplus.com

Version Béta

Droits d'utilisation X

La société JHB PLUS Sarl n'autorise pas l'école à utiliser « FREE TEST GOLD » dans le cadre d'une formation professionnelle délivrée à de PME, entreprises publique ou privée ou dans une autre école.

Ce logiciel FREE TEST GOLD est destiné à une utilisation unique et privée dans une seule école est celle qui est mentionnée sur le présent contrat. L'utilisateur de notre logiciel code de la route « FREE TEST GOLD » n'a aucun droit de le vendre, dupliquer, reproduire, prêter, copier, piraté, donner le total ou l'un tiers de logiciel FTL à une autre personne physique ou moral.

Par le présent contrat, l'éditeur concède au licencié qui l'accepte, le droit non exclusif et non cessible d'utiliser le logiciel désigné aux conditions particulières, selon les conditions et modalités définies ci-après moyennant le paiement de la redevance décrite aux conditions particulières.

- 1- Installer le logiciel sur un seul PC, chaque pc doit avoir une licence privée.

Toutefois, le licencié devra acheter et dédier une licence distincte pour chaque ordinateur sur lequel le logiciel est utilisé en même temps.

- 2- Une licence de logiciel ne peut être partagée ou utilisée concomitamment sur plusieurs ordinateurs au même moment.

Le licencié reconnaît que la remise de la mise à niveau ou de la mise à jour

Obligation de contrat

Toute auto-école qui ne possède pas de contrat de licence du logiciel Free test code signé et cacheté par la société JHB PLUS est considéré en infraction, et l'utilisation de notre logiciel devient illégale.

☐ j'ai lu et j'accepte les conditions générales de vente

Accepter

Droits d'utilisation

X

La société JHB PLUS Sarl n'autorise pas l'école à utiliser « FREE TEST GOLD » dans le cadre d'une formation professionnelle délivrée à de PME, entreprises publique ou privée ou dans une autre école.

Ce logiciel FREE TEST GOLD est destiné à une utilisation unique et privée dans une seule école est celle qui est mentionnée sur le présent contrat.

L'utilisateur de notre logiciel code de la route « FREE TEST GOLD » n'a aucun droit de le vendre, dupliquer, reproduire, prêter, copier, piraté, donner le total ou l'un tiers de logiciel FTL à une autre personne physique ou moral.

Par le présent contrat, l'éditeur concède au licencié qui l'accepte, le droit non exclusif et non cessible d'utiliser le logiciel désigné aux conditions particulières, selon les conditions et modalités définies ci-après moyennant le paiement de la redevance décrite aux conditions particulières.

1- Installer le logiciel sur un seul PC, chaque pc doit avoir une licence privée.

Toutefois, le licencié devra acheter et dédier une licence distincte pour chaque ordinateur sur lequel le logiciel est utilisé en même temps.

2- Une licence de logiciel ne peut être partagée ou utilisée concomitamment sur plusieurs ordinateurs au même moment.

Le licencié reconnaît que la remise de la mise à niveau ou de la mise à jour

Obligation de contrat

Toute auto-école qui ne possède pas de contrat de licence du logiciel Free test code signé et cacheté par la société JHB PLUS est considéré en infraction, et l'utilisation de notre logiciel devient illégale.

☒ j'ai lu et j'accepte les conditions générales de vente

Accepter

Version Béta

Free Test Gold

Code d'activation	Detecter le périphérique d'activation	رمز التفعيل
Nom Auto-Ecole		اسم المؤسسة
Nom responsable		اسم المسؤول
N°Agrément		رقم الرخصة
Tel		الهاتف
Email		البريد الالكتروني
ادخلو قنكم السري الخاص بمدؤستكم و احتفضو به		
Annuler		Activer



Rejoindrez la communauté des testeurs Béta de STE JHB PLUS



Version Béta

Free Test Gold

Code d'activation	Detecter le périphérique d'activation	رمز التفعيل
Nom Auto-Ecole	XXXX XXXX	اسم المؤسسة
Nom responsable	XXXX XXXX	اسم المسؤول
N°Agrément	0000	رقم الرخصة
Tel	0600660066	الهاتف
Email	XXXX@XXXX.XX	البريد الالكتروني

ادخلو قنكم السري الخاص بمؤسستكم و احتفضو به

XXXX

Annuler
Activer

Rejoignez la communauté des testeurs Béta de STE JHB PLUS



www.jhbplus.com

[Equipe de realisation](#)





Cours Gold

Signalisation Routière



Règles générales de circulation



Véhicule et conducteur



 Quitter

[Equipe de realisation](#)





Cours Gold



Signalisation verticale











Signalisation horizontale


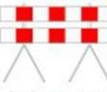








Signalisation temporaires





 Quitter



























FREE TEST COURS FR

Panneaux et signaux temporaires

Les panneaux de signalisation sur fond jaune sont des panneaux temporaires. Ils peuvent être placés sur la route lorsque la circulation est modifiée, comme en cas de travaux ou d'accident par exemple. Ils permettent de prévenir et guider les usagers le temps que la circulation classique soit rétablie.








FREE TEST COUR GOLD




1-2

Equipe de realisation







Cours Gold




La vitesse




Règle de priorité




Feux



Croisement et dépassement



Arrêt et stationnement



Règles de priorité

Présentation



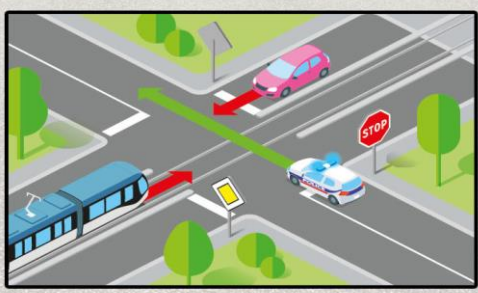
Au maroc, lorsqu'il n'y a pas de règles de priorité explicitement formulée grâce à un élément de signalisation, c'est automatiquement la règle de la priorité à droite qui s'applique.

Dans les autres cas, ce sont les panneaux de signalisation de priorité, de STOP et de "cédez-le-passage" que les usagers devront suivre afin de respecter les règles de priorité en vigueur.

Bien connaître les règles de priorité et les situations dans lesquelles elles s'appliquent est nécessaire pour tous les candidats souhaitant obtenir leur code de la route.

Dans ce chapitre on va voir :

- La priorité à droite
- Le "Cédez le passage"
- Le stop
- Le caractère prioritaire
- La priorité ponctuelle
- Le rond point



FREE TEST COUR GOLD

Equipe de realisation



Autoroutes

Mécanique de la voiture

Véhicule

Condition du conducteur

Circulation la nuit et condition climatique

Mécanique de la voiture

Présentation



En plus d'appliquer et de respecter les règles issues du Code de la route lors de l'ensemble de ses trajets, un bon conducteur doit également savoir comment fonctionne une automobile et avoir de bonnes connaissances mécaniques pour pouvoir faire face à toutes sortes de situations.

Ce chapitre contient une explication détaillée des éléments suivants :

- Les pneus
- Fonctionnement des freins
- Le moteur



FREE TEST COUR GOLD



X Quitter

