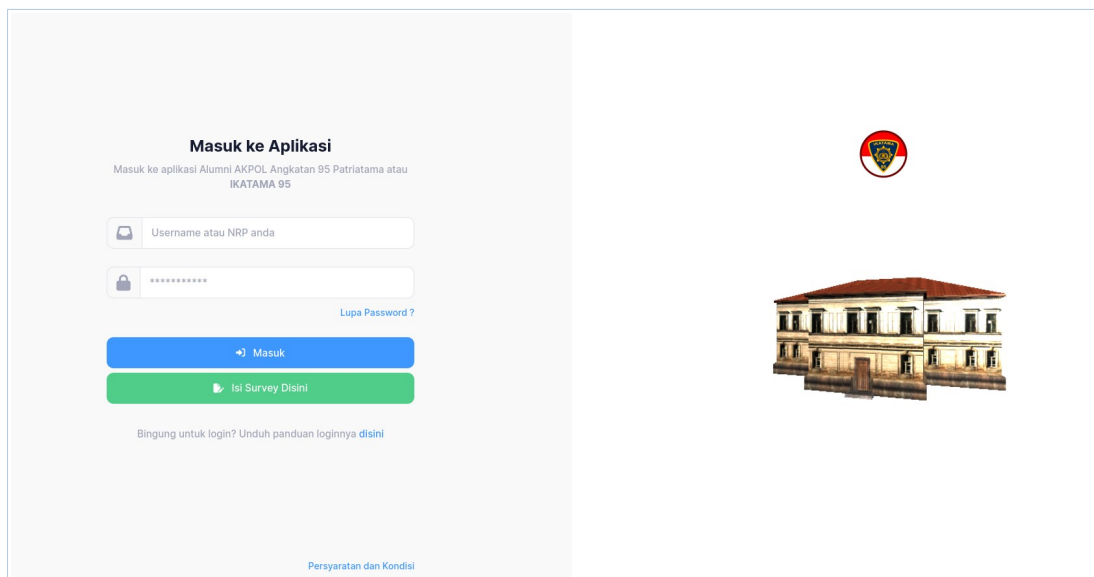


## PANDUAN LOGIN APLIKASI IKATAMA 95

### 1. Masuk

Untuk mengakses Ikatan Keluarga Besar Patriatama alumni AKPOL tahun 1995 (IKATAMA 95), silakan kunjungi alamat <https://ikatama95.id/>. Masukkan username berupa 8 digit Nomor Registrasi Pokok, serta password berupa password default yakni **password123**.

Pengguna yang dapat mengakses IKATAMA 95 adalah **admin** dan **alumni** dari Ikatan Keluarga Besar Patriatama tahun 1995 saja.



Gambar 1. Laman Login

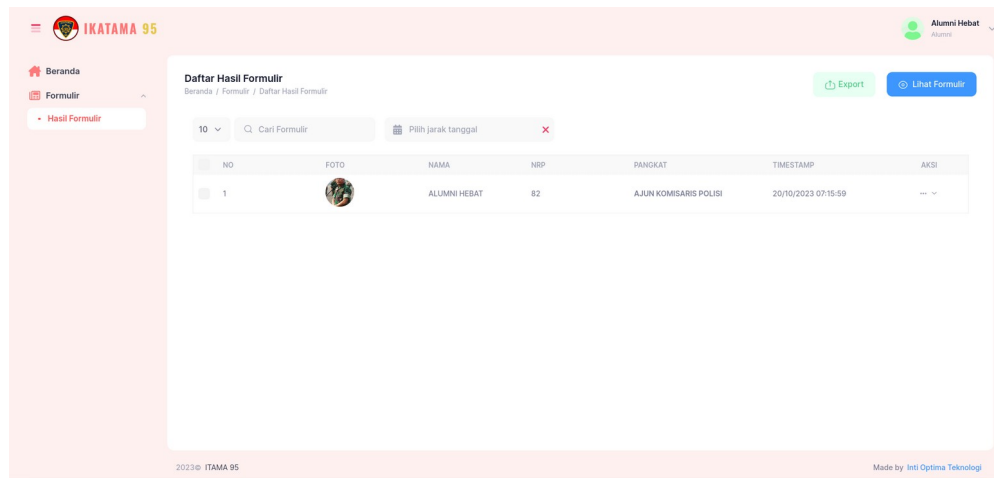
Jika data username atau NRP dan password yang Anda masukkan benar, maka Anda akan diarahkan ke laman Beranda.



Gambar 2. Laman Beranda

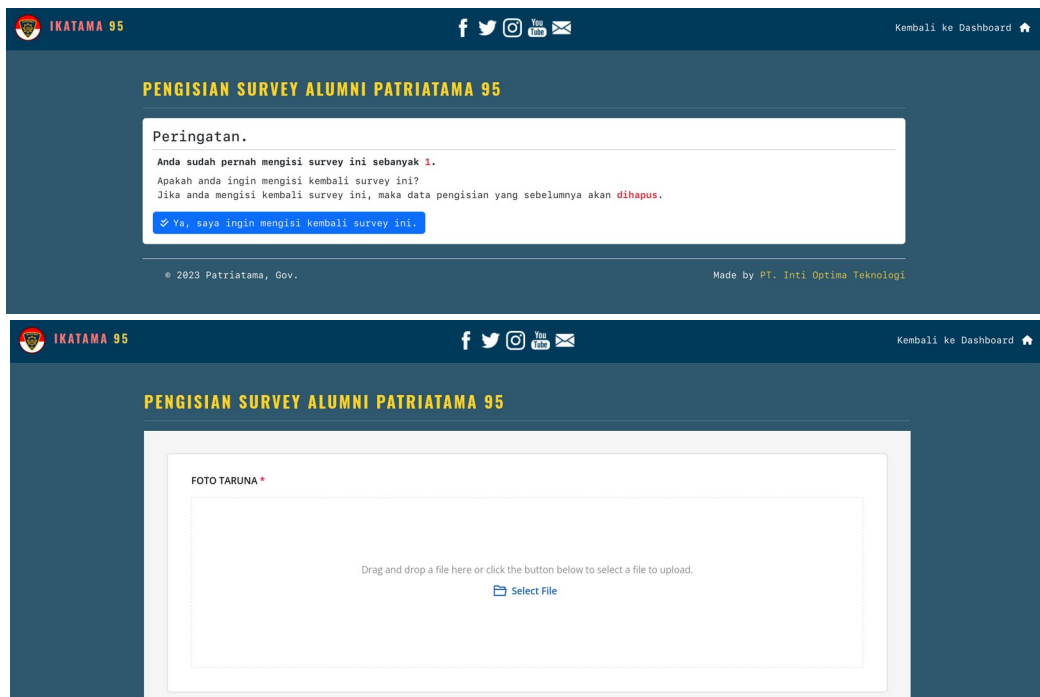
## 2. Formulir

Anda dapat melihat survey yang sudah anda isi di menu **Hasil Formulir**.



Gambar 3. Laman Hasil Formulir

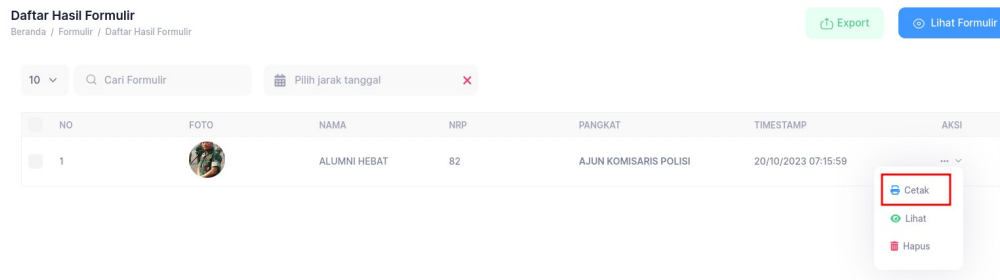
Untuk mengisi survey baru, silakan klik tombol **Lihat Formulir** kemudian isikan data Anda beserta sertifikatnya pada form yang tersedia.



Gambar 4. Laman Pengisian Survey

### 3. Mengunduh hasil formulir

Untuk mengunduh hasil formulir anda dapat mengunduh langsung sudah mengisi survey atau anda dapat mengunjungi halaman Pengisian Formulir sebelumnya, dan klik tombol **Cetak**



Gambar 5. Mencetak hasil survey

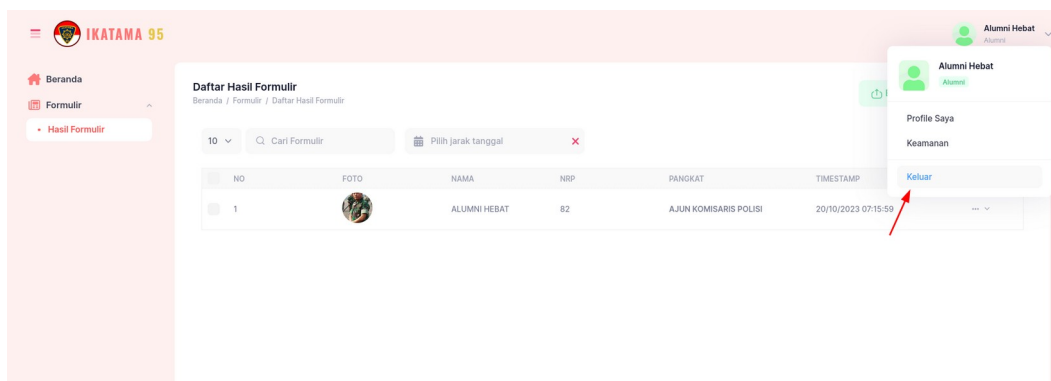
Dan berikut contoh hasil cetakannya.



Gambar 6. Tampilan hasil survey

### 4. Keluar

Untuk keluar dari sistem, silakan klik foto atau nama anda di bagian ujung kanan atas kemudian klik tombol **Keluar**.



Gambar 8. Aksi untuk keluar