

აჭარის არქივი

სისტემა შედგება შემდეგი ფუნქციონალისგან:

სისტემაში ავტორიზაცია

სისტემაში ავტორიზაცია ხდება სისტემის მომხმარებლის ელფოსტის და პაროლის შევსებით.

ადმინისტრატორი

ელფოსტა

პაროლი

შესვლა

Dashboard

ავტორიზაციის გავლის შემდეგ მომხმარებელს გაეხსნება ადმინისტრირების პანელი.

აჭარის არქივი

მთავარი

არქივები

ფონდდოკუმენტალთა სია

საარქივო ობიექტები

ადმინისტრირება

მოგესალმებით Admin

ადმინისტრირების პანელს აქვს მენიუ სადაც განთავსებულია ადმინისტრირების ყველა ფუნქციონალური კერძოდ:

არქივები

ამ განყოფილებაში ხდება არქივების დამატება/რედაქტირება/ნახვა/გაფილტრვა/ძებნა.

აჭარის არქივი

მთავარი

არქივები

ფონდდოკუმენტალთა სია

საარქივო ობიექტები

ადმინისტრირება

არქივები

დამატება

საძიებო სიტყვა

იდენტიფიკატორი	წ.	დასახელება	წ.	მეზღვრები	წ.
AR1		არქივი 1			
AR2		არქივი 2			

დამატება

დამატება ხდება დამატების ღილაკზე დაჭერით, რის შედეგადაც იხსნება ფანჯარა სადაც უნდა შეავსოთ საჭირო ველები, რის შედეგადაც მოხდება არქივის დამატება.

არქივები - ახალი მონაცემის დამატება

იდენტიფიკატორის არე *

კავშირის არე
ალნერის არე
წედომის არე
მომსახურების არე
კონტროლის არე
მაკავშირებელი ალნერები არქივსა და საარქივო მასალებს და მათ შემქმნელებს შორის
მეგზური

იდენტიფიკატორი *

ოფიციალური სახელწოდება *

პარალელური სახელწოდება

სახელწოდების სხვა ფორმა

არქივის ტიპი

დამატება

ნახვა

დამატებული მონაცემის ნახვა შესაძლებელია ღილაკზე დაჭერით სადაც გაიხსნება ფანჯარა სრული ინფორმაციით.

არქივები / არქივი 1


იდენტიფიკატორის არე

იდენტიფიკატორი AR1

ოფიციალური სახელწოდება არქივი 1

პარალელური სახელწოდება Archive Paralel 1

რედაქტირება

რედაქტირება უკვე დამატებული მონაცემების შესაძლებელი არის  ღილაკზე დაჭერით სადაც გაგეხსნებათ ფანჯარა სადაც შესაძლებელი იქნება არსებული ჩანაწერის რედაქტირება.

არქივები - AR1 - რედაქტირება

შავი

იდენტიფიცირების არე *

კავშირის არე

აღწერის არე

წდომის არე

მომსახურების არე

კონტროლის არე

მაკავშრებული აღწერები არქივსა და საარქივო მასალებს და მათ შემუშვებებს შორის

შეცხური

იდენტიფიკატორი *

AR1

ოფიციალური სახელწოდება *

არქივი 1

პარალელური სახელწოდება

Archive Paralel 1

სახელწოდების სხვა ფორმა

არქივის ტიპი

რედაქტირება

ნაშლა

წაშლა

რედაქტირების გვერდზე ასევე შესაძლებელია მონაცემის წაშლა ღილაკზე დაჭერით

ნაშლა

ამ განყოფილებაში ხდება ფონდშემქმნელების დამატება / რედაქტირება/ ნახვა/ გაფილტრვა/ ძებნა.

დაძაქება

დამატება ხდება დამატების დილაკზე დაჭერით, რის შედეგადაც იხსნება ფანჯარა სადაც უნდა შეავსოთ საჭირო ველები, რის შედეგადაც მოხდება ფონდშემქმნელის დამატება.

65635

დამატებული მონაცემის ნახვა შესაძლებელია დილაკზე დაჭერით სადაც გაიხსნება ფანჯარა სრული ინფორმაციით.

ფანქარა

კარიდგი_1,გამათმეოლო_1

- > ფრენტი_1
- > ფრენტი_2

ფრენტიგამათმეოლოები / არჩევი_1,შუბჭმწელი_1

ირანტონიშიორადის პრი

ირანტონიხასტრონიARI_CR_1

სანიპინის ბინი


თერაფიული პერი

თვითნატური სანიპიტორიფანა

არჩევი_1,შუბჭმწელი_1

ასევე ამ გვერდზე შესაძლებელია იერარქიული ხის ნახვა (ფონდშემენელის ფონდები, ანაწერები, საქმეები, ფაილები), რომელიც არის დინამიური და შესაბამის განყოფილებაზე დაკლიკებით გაიხსნება შესაბამისი სრული ინფორმაცია.

რედაქტირება

რედაქტირება უკვე დამატებული მონაცემების შესაძლებელი არის  ღილაკზე დაჭერით სადაც გაგეხსნებათ ფანჯარა სადაც შესაძლებელი იქნება არსებული ჩანაწერის რედაქტირება.

ფონდშემენელი - ART_CR 1 - რედაქტირება

იდეტიფიცირების არე *

აღწერის არე

კავშირის არე

კონტროლის არე

მაკავშირებელი აღწერები არქივსა და საარქივო მასალებს და მათ შემქმნელებს შორის

იდეტიფიკატორი *

ART_CR 1

უბიჰეტის ტიპი *

იურიდიული პირი

ოფიციალური სახელწოდება *

არქივი 1_შემქმნელი_1

პარალელური სახელწოდება

Creator Parallel 1

სხვა წესით მინიჭებული დასახელება

სახელწოდების სხვა ფორმა

კორპორაციის საიდენტიფიკაციო ნომერი ან პირის პირადი ნომერი

რედაქტირება

ნახვა

წაშლა

რედაქტირების გვერდზე ასევე შესაძლებელია მონაცემის წაშლა ღილაკზე დაჭერით

წაშლა

საარქივო ობიექტები

ამ განყოფილებაში ხდება ფონდების ანაწერების საქმეების ფაილების დამატება / რედაქტირება/ ნახვა/ გაფილტრვა/ ძებნა.

გვერდის გახსნისას იხსნება უკვე დამატებული ფონდები, თითოეულ ფონდს აქვს ღილაკი ანაწერები რაზეც დაჭერით იხსნება ანაწერები რომლებიც ამ ფონდს ეკუთნის.


ფონდი						დამატება
საძიებო სიტყვა ...						
იფინანსიერების კოდი	ფა	ფონდის სახელი	პერიოდი	პერიოდი	ფა	
ARI_CR_1_FND1	ფონდი_1	არქივი 1_შეშვებული_1	არქივი 1	არქივი 1		ანაწერები
ARI_CR_1_FND2	ფონდი_2	არქივი 1_შეშვებული_1	არქივი 1	არქივი 1		ანაწერები
ARI_CR_2_FND1	ფონდი_1	არქივი 1_შეშვებული_2	არქივი 1	არქივი 1		ანაწერები
ARI_CR_2_FND2	ფონდი_2	არქივი 1_შეშვებული_2	არქივი 1	არქივი 1		ანაწერები
AR2_CR_1_FND1	ფონდი_1	არქივი 2_შეშვებული_1	არქივი 2	არქივი 2		ანაწერები
AR2_CR_1_FND2	ფონდი_2	არქივი 2_შეშვებული_1	არქივი 2	არქივი 2		ანაწერები
AR2_CR_2_FND1	ფონდი_1	არქივი 2_შეშვებული_2	არქივი 2	არქივი 2		ანაწერები
AR2_CR_2_FND2	ფონდი_2	არქივი 2_შეშვებული_2	არქივი 2	არქივი 2		ანაწერები

ფონდის დამატება

დამატება ხდება დამატების ღილაკზე დაჭერით, რის შედეგადაც იხსნება ფანჯარა სადაც უნდა შეავსოთ საჭირო ველები, რის შედეგადაც მოხდება ფონდის დამატება.

ფონდი - ახალი ფონდის დამატება		შავი
იფინანსიერების კოდი *	პერიოდი *	
კონტაქტის კოდი	კონტაქტი ...	
შესაყვების და სტრუქტურის კოდი	ფონდის სახელი *	
წესდების და გამოყენების პირობების კოდი	კონტაქტი ...	
ჩანაწერთან დაკავშირებული ინფორმაციის კოდი	ჩანაწერის იფინანსიერების კოდი *	
შენიშვნები და კომენტარები		
აღწერის კომენტარის კოდი	ჩანაწერის სათაური *	
	ჩანაწერის შექმნის თარიღი	
	აღწერის დონე	
	ჩანაწერის მოცულობა (რაოდენობა, შეჯამება, ზომა და ა.შ.)	
დამატება		

რედაქტირება

რედაქტირება უკვე დამატებული მონაცემების შესაძლებელი არის  ღილაკზე დაჭერით სადაც გაგეხსნებათ ფანჯარა სადაც შესაძლებელი იქნება არსებული ჩანაწერის რედაქტირება.

ფონდი - რედაქტირება

შეცვლის

იფუნქციონირებს არც

კონტენტის არც

შეცვლის და სტრუქტურის არც

წოდების და გამოყენების პირობების არც

ჩანაწერთან შეკავშირებული ინფორმაციის არც

შენიშვნები და კომენტარები

აღწერის კონტენტის არც

არტიკი *

არტიკი 1

ფუნქციონირებს *

არტიკი 1_შეცვლის_1

ჩანაწერის იფუნქციონირებს *

ART_CR_1_FND1

ჩანაწერის სათაური *

ფონდი_1

ჩანაწერის შეცვლის თარიღი

აღწერის ფონდი

FOND

ჩანაწერის მოცულობა (ჩაფუძნება, შეცვლა, ზომა და ა.შ.)

რედაქტირება


ნახვა

წაშლა

რედაქტირების გვერდზე ასევე შესაძლებელია მონაცემის წაშლა ღილაკზე დაჭერით

წაშლა

ნახვა

დამატებული მონაცემის ნახვა შესაძლებელია ღილაკზე დაჭერით სადაც გაიხსნება ფანჯარა სრული ინფორმაციით. 

ნახვა...

ფონდი_1

არტიკი_1

არტიკი_2

ფონდი / ფონდი_1

იფუნქციონირების არც

არტიკი

არტიკი 1

ფუნქციონირებს

არტიკი 1_შეცვლის_1

ჩანაწერის იფუნქციონირებს

ART_CR_1_FND1

ჩანაწერის სათაური

ფონდი_1

აღწერის ფონდი

FOND

ასევე ამ გვერდზე შესაძლებელია იერარქიული ხის ნახვა (ანაწერები, საქმეები, ფაილები), რომელიც არის დინამიური და შესაბამის განყოფილებაზე დაკლიკებით გაიხსნება შესაბამისი სრული ინფორმაცია.

ანაწერები

ფონდში ანაწერის დილაკზე დაჭრით იხსნება ამ ფონდის ანაწერები, თითოეულ ანაწერზე ცხრილში არის დილაკი **საქმეები** სადაც ხდება ამ ანაწერის საქმეების ნახვა/ რედაქტირება/ წაშლა/ დამატება

ფონდები_1 - ანგარიშები			
<div>ანგარიშების სივრცე —</div>			
ინვესტიციის სახელი	№	ფასდასაღება	ფონდი
ART_CR_1_FND1_AN1	ანგარიში_1		ფონდი_1
ART_CR_1_FND1_AN2	ანგარიში_2		ფონდი_1

Վճիռների ժամկետ

დამატება ხდება დამატების ღილაკზე დაჭერით, რის შედეგადაც იხსნება ფანჯარა სადაც უნდა შეავსოთ საჭირო ველები, რის შედეგადაც მოხდება ანაწერის დამატება.

[illegible]


ՃԱՇԴՐՈՒՆ ԵՎԵՅԱ

დამატებული მონაცემის ნახვა შესაძლებელია ღილაკზე დაჭერით სადაც გაიხსნება ფანჯარა სრული ინფორმაციით.

[illegible]

ასევე ამ გვერდზე შესაძლებელია იერარქიული ხის ნახვა (საქმეები, ფაილები), რომელიც არის დინამიური და შესაბამის განყოფილებაზე დაკლიკებით გაიხსნება შესაბამისი სრული ინფორმაცია.

ანაწერის რედაქტირება

რედაქტირება უკვე დამატებული მონაცემების შესაძლებელი არის  ღილაკზე დაჭერით სადაც გაგეხსნებათ ფანჯარა სადაც შესაძლებელი იქნება არსებული ჩანაწერის რედაქტირება.

ფონდი_1 - ანაწერი - AR1_CR_1_FND1_AN1 - რედაქტირება

3333

იფერტიფიცირების არე *

კონტენტის არე

შესაჯვლების და სტრუქტურის არე

წვდომის და გამოყენების პირობების არე

ჩანაწერთან მკავშირებული ინფორმაციის არე

შენიშვნები და კომენტარები

აღწერის კონტროლის არე

ჩანაწერის იფერტიფიკატორი *

AR1_CR_1_FND1_AN1

ჩანაწერის სათაური *

ანაწერი_1

ჩანაწერის შექმნის თარიღი

აღწერის ფონე

ANAWERI

ჩანაწერის მოცულობა (ჩაოფენობა, შეკვრა, ზომა და ა.შ.)

რედაქტირება

გაბლა

ანაწერის წაშლა

რედაქტირების გვერდზე ასევე შესაძლებელია მონაცემის წაშლა ღილაკზე დაჭერით

წაშლა

[illegible]

საძიებ...

საძიებ...

საძიებ...

საძიებ...

საძიებ...

საძიებ...

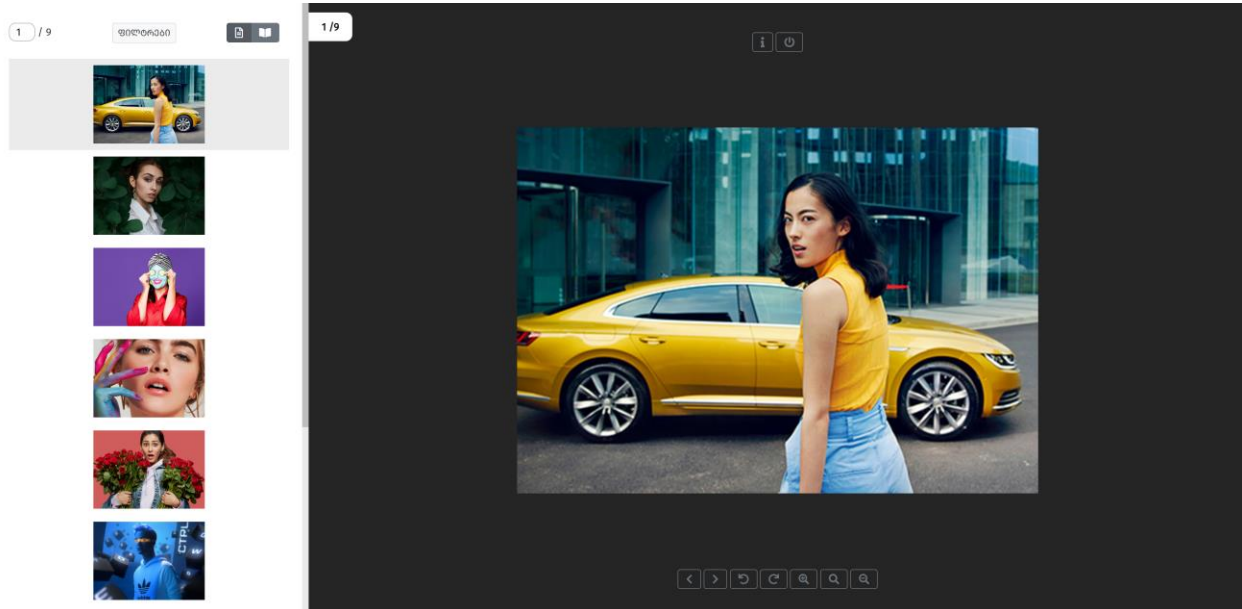
საძიებ...

საძიებ...

საძიებ...

საძიებ...

დილაკზე დაჭრის შედეგად გაიხსნება ფანჯარა ფაილების დათვალიერების მოდულით, რომელიშიც გათვალისწინებულია ყველა მოთხოვნა რომელიც ტექნიკურ დავალებაში იყო მოთხოვნილი, ასევე დამატებულია სურათის ფილტრაციის დამატებითი პარამეტრები.



საქმის რედაქტირება

რედაქტირება უკვე დამატებული მონაცემების შესაძლებელი არის [❏](#) დილაკზე დაჭერით სადაც გაგვხსნებათ ფანჯარა სადაც შესაძლებელი იქნება არსებული ჩანაწერის რედაქტირება.

საძიებ...

საძიებ...

საძიებ...

საძიებ...

საძიებ...

საძიებ...

საძიებ...

საძიებ...

საძიებ...

საქმის წაშლა

რედაქტირების გვერდზე ასევე შესაძლებელია მონაცემის წაშლა დილაკზე დაჭერით

წაშლა


ფაილები

სამეში ღილაკ ფაილებზე დაჭრის შედეგად იხსნება განყოფილება საქმის ფაილები, სადაც შესაძლებელია ფაილების ნახვა, რედაქტირება, წაშლა

ფაილების დამატება

დამატება ხდება დამატების ღილაკზე დაჭერით, რის შედეგადაც იხსნება ფანჯარა სადაც უნდა შეავსოთ საჭირო ველები, რის შედეგადაც მოხდება ფაილის დამატება.

ფაილების რედაქტირება


რედაქტირება უკვე დამატებული მონაცემების შესაძლებელი არის  ღილაკზე დაჭერით სადაც გაგესწებათ ფანჯარა სადაც შესაძლებელი იქნება არსებული ჩანაწერის რედაქტირება.

ფაილების წაშლა

რედაქტირების გვერდზე ასევე შესაძლებელია მონაცემის წაშლა ღილაკზე დაჭერით

წაშლა

ფაილების ნახვა

დამატებული მონაცემის ნახვა შესაძლებელია ღილაკზე დაჭერით სადაც გაიხსნება ფანჯარა სრული ინფორმაციით. 

ადმინისტრირება

მენიუს ეს ელემენტი შედგება ორი განყოფილებისგან:

ადმინისტრატორები

ამ განყოფილებაში ხდება სისტემის ადმინისტრატორების დამატება
დამატება/რედაქტირება/ნახვა/გაფილტრვა/ძებნა როლების მიხედვით

ადმინისტრატორები

დამატება

საძიებო სიტყვა

ID	სახელი	ელფოსტა		
1	Admin	admin@example.com	<input checked="" type="checkbox"/>	
2	Viewer	viewer@example.com	<input checked="" type="checkbox"/>	

დამატება

დამატება ხდება დამატების ღილაკზე დაჭერით, რის შედეგადაც იხსნება ფანჯარა სადაც უნდა შეავსოთ საჭირო ველები, რის შედეგადაც მოხდება ადმინისტრატორის დამატება და როლის მინიჭება

ახალი მონაცემის შემაღება

სახელი გვარი

რელი

ელფოსტა

საჩვენებელი

პაროლი

დამატება

რედაქტირება

რედაქტირება უკვე დამატებული მონაცემების შესაძლებელი არის ☒ ღილაკზე დაჭერით სადაც გაგეხსნებათ ფანჯარა სადაც შესაძლებელი იქნება არსებული ჩანაწერის რედაქტირება.

ჩემი ადმინისტრატორი

სახელი გვარი

რელი

ელფოსტა

საჩვენებელი

ახალი პაროლი

დამატება

წაშლა

რედაქტირების გვერდზე ასევე შესაძლებელია მონაცემის წაშლა ღილაკზე დაჭერით

წაშლა

როლები

ამ განყოფილებაში ხდება როლების დამატება / რედაქტირება / წაშლა

როლები		შემატება
		საძიებო სიტყვა ...
შემატება	ჩს	ჩს
Administrator	<input checked="" type="checkbox"/>	
Viewer	<input checked="" type="checkbox"/>	

დამატება

დამატება ხდება დამატების დილაკზე დაჭერით, რის შედეგადაც იხსნება ფანჯარა სადაც უნდა მოვნიშნოთ კონკრეტულ როლს რა ფუნქციები უნდა ქონდეს მოდულების მიხედვით

როლი - ახალი მონაცემის შემატება				შემატება
როლის შემატება				
ადმინისტრატორები	კომპანია	ფორმდამმართლები	ფორმდამმართლების ტიპები	
<input type="checkbox"/> დამატება <input type="checkbox"/> რედაქტირება <input type="checkbox"/> წაშლა <input type="checkbox"/> ნახვა	<input type="checkbox"/> დამატება <input type="checkbox"/> რედაქტირება <input type="checkbox"/> წაშლა <input type="checkbox"/> ნახვა	<input type="checkbox"/> დამატება <input type="checkbox"/> რედაქტირება <input type="checkbox"/> წაშლა <input type="checkbox"/> ნახვა	<input type="checkbox"/> დამატება <input type="checkbox"/> რედაქტირება <input type="checkbox"/> წაშლა <input type="checkbox"/> ნახვა	
ფორმები	ანგარიშები	საგნები	ფაილები	
<input type="checkbox"/> დამატება <input type="checkbox"/> რედაქტირება <input type="checkbox"/> წაშლა <input type="checkbox"/> ნახვა	<input type="checkbox"/> დამატება <input type="checkbox"/> რედაქტირება <input type="checkbox"/> წაშლა <input type="checkbox"/> ნახვა	<input type="checkbox"/> დამატება <input type="checkbox"/> რედაქტირება <input type="checkbox"/> წაშლა <input type="checkbox"/> ნახვა	<input type="checkbox"/> დამატება <input type="checkbox"/> რედაქტირება <input type="checkbox"/> წაშლა <input type="checkbox"/> ნახვა	
როლები				
<input type="checkbox"/> დამატება <input type="checkbox"/> რედაქტირება				

რედაქტირება

რედაქტირება უკვე დამატებული მონაცემების შესაძლებელი არის ☒ დილაკზე დაჭერით სადაც გაგეხსნებათ ფანჯარა სადაც შესაძლებელი იქნება არსებული ჩანაწერის რედაქტირება.

როლი - Administrator - რედაქტირება				შემატება
როლის შემატება				
Administrator				
ადმინისტრატორები	კომპანია	ფორმდამმართლები	ფორმდამმართლების ტიპები	
<input checked="" type="checkbox"/> დამატება <input checked="" type="checkbox"/> რედაქტირება <input checked="" type="checkbox"/> წაშლა <input checked="" type="checkbox"/> ნახვა	<input checked="" type="checkbox"/> დამატება <input checked="" type="checkbox"/> რედაქტირება <input checked="" type="checkbox"/> წაშლა <input checked="" type="checkbox"/> ნახვა	<input checked="" type="checkbox"/> დამატება <input checked="" type="checkbox"/> რედაქტირება <input checked="" type="checkbox"/> წაშლა <input checked="" type="checkbox"/> ნახვა	<input checked="" type="checkbox"/> დამატება <input checked="" type="checkbox"/> რედაქტირება <input checked="" type="checkbox"/> წაშლა <input checked="" type="checkbox"/> ნახვა	
ფორმები	ანგარიშები	საგნები	ფაილები	
<input checked="" type="checkbox"/> დამატება <input checked="" type="checkbox"/> რედაქტირება <input checked="" type="checkbox"/> წაშლა <input checked="" type="checkbox"/> ნახვა	<input checked="" type="checkbox"/> დამატება <input checked="" type="checkbox"/> რედაქტირება <input checked="" type="checkbox"/> წაშლა <input checked="" type="checkbox"/> ნახვა	<input checked="" type="checkbox"/> დამატება <input checked="" type="checkbox"/> რედაქტირება <input checked="" type="checkbox"/> წაშლა <input checked="" type="checkbox"/> ნახვა	<input checked="" type="checkbox"/> დამატება <input checked="" type="checkbox"/> რედაქტირება <input checked="" type="checkbox"/> წაშლა <input checked="" type="checkbox"/> ნახვა	
როლები				
<input checked="" type="checkbox"/> დამატება <input checked="" type="checkbox"/> რედაქტირება				

წაშლა

რედაქტირების გვერდზე ასევე შესაძლებელია მონაცემის წაშლა დილაკზე დაჭერით

წაშლა