

Su'a kuu ña tsini ñu'u chau takua keta kuiin kue tu'un yo'o:

In in kue letra tsini ñu'u kunkai ini in kue caja luu yo'o.

¡Cha letra ch kunkuachuin in mitu'un caja luu!

Su'a kui: 

ch	u	m	i
----	---	---	---

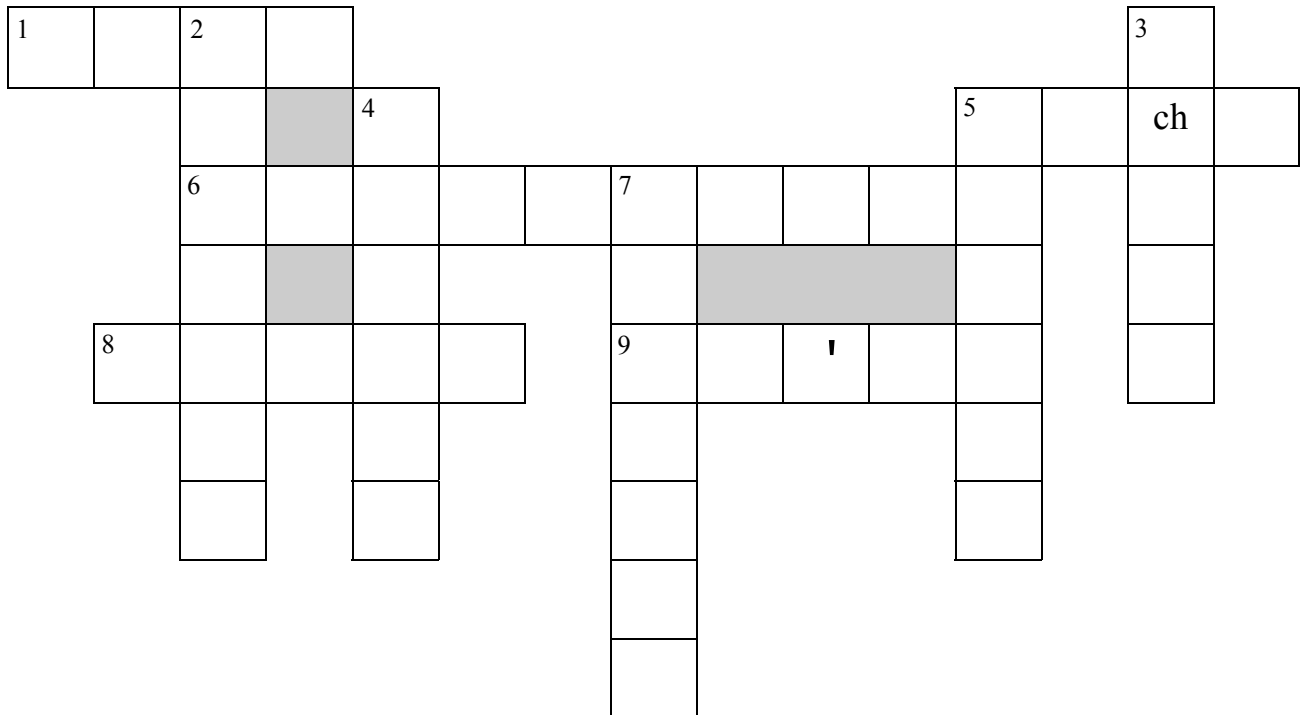
Cha letra ña sasiin kue ntusu yo'o kuu ño'o: '

Cha tsini ñu'u kunkai ini in caja luu yo'o ta tsini ñu'u chau ña.


Su'a kui:

x	i	'	a	n
---	---	---	---	---



1. Kue kiti



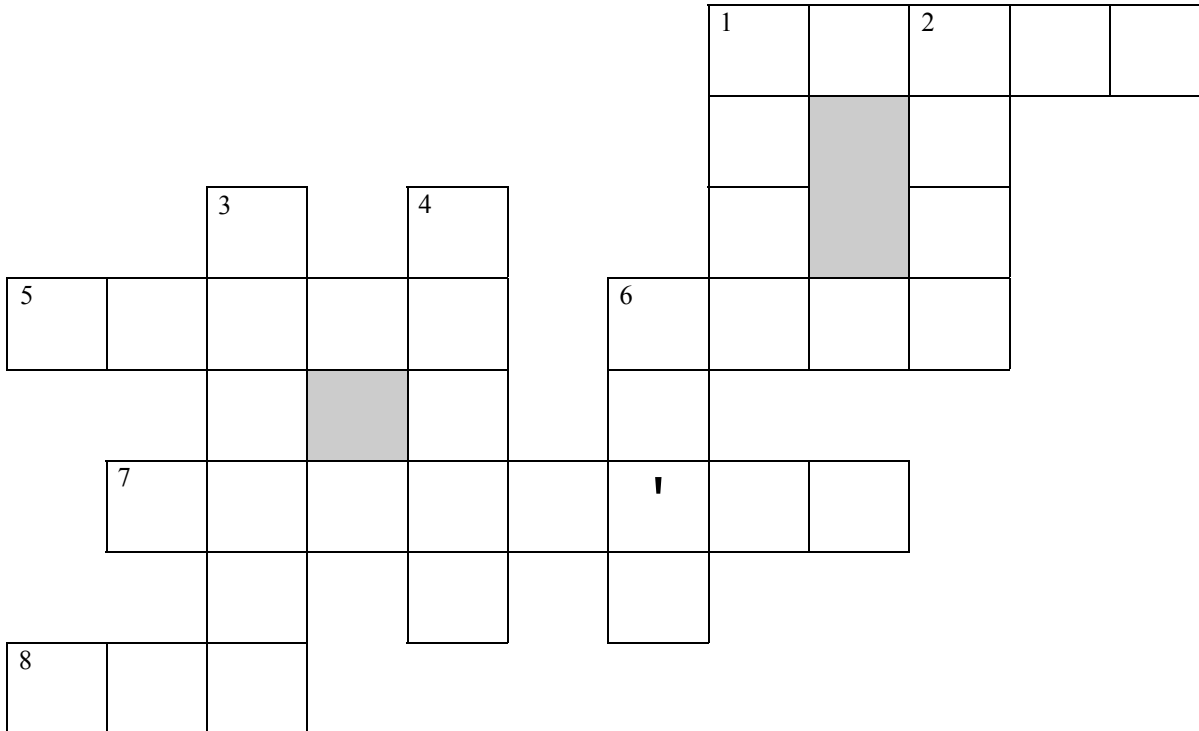
Kue tu'un kantu'u ntaa:



Kue tu'un inchichi:



2. Kue ña'a ña tsachoon



Kue tu'un kantu'u ntaa:

1.



5.



6.



7.



8.

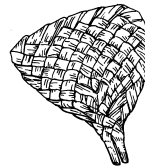


Kue tu'un inchichi:

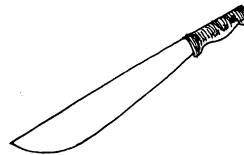
1.




2.




3.




4.



6.



3. Nixi nani kue ñuu




Kue tu'un kantu'u ntaa:

1. Santa María
Teposlantongo
5. Tinuma de Zaragoza
7. El Llano
8. Juxtlahuaca
9. San Pedro Yososcua
12. San Juan Mixtepec
13. Oaxaca







Kue tu'un inchichi:


1. Tlaxiaco
2. Putla
3. Río Timbre
4. San Lucas
6. Tejocotes
10. Huajuapán
11. Santiago Tiño

4. Kue kiti yee yachi ve'e na










Kue tu'un kantu'u ntaa:

- 2: Se'e ntikachi 
- 3: Kiti tsa'ni ti'in. 
- 6: Tsitu na ti nuu ñu'ú. 
- 9: Tsa'ncha ti sa'ma. 
- 10: Tsatsi ti tintuyu. 
- 11: Kiti kana ta ntuu. 





Kue tu'un inchichi:

- 1: Nchiso ti tutu. 
- 4: Kiti tsatsi icha tsikuaa. 
- 5: Tsaki ti ntivi. 
- 7: Nana pii vi.
- 8: Se'e ntucha vi. 
- 9: Kiti tsi'an ta tsikuaa. 
- 10: Kumi ti tumi ntincha'i cha vixi nchu'a ti. 



5. Kue kui'i^{tsi} kue ntua



Kue tu'un kantu'u ntaa:

- 4: In kui'i luu ntikuaan kui cha kua'a xeen tintui kuu cha yee iñu na'nu tu.
- 6: Ka'nu ta kui ra katsi ta chi'i cha ña kuaan kui.
- 7: In kui'i kui ra titsia ntikua'a kui.
- 8: In yuku kui ra tavia nuu itu ra ita ntintuku ku.
- 11: Yee ña ntikuii a ña ntincha'i. Cha titsia kuu ntikuii
- 12: Ña ntikua'a kui ra taan na ña nuu nchai




Kue tu'un inchichi:

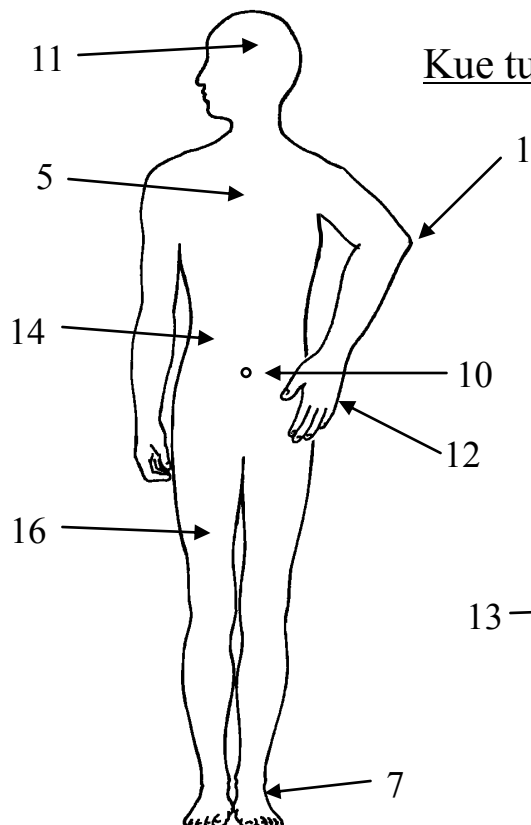
- 1: Tsatsi na ña tsi mayonesa tsi ya'a
- 2: Ka'nu ta kui ra yee ña ntiyaa a ntikuii ra katsi ta chi'i.
- 3: Tikani luu kui ra sata ntikuaan kui
- 5: In kui'i ntikuaan kui ra ta tsatsi na ña ra cha'ncha ti yaa na.
- 8: Tsatu xeen kui ra yee ña ntikuii a ntikua'a.
- 9: In kui'i ntiya'a kui ra yee tanu'u luu.
- 10: In kui'i ntikuaan kui ra titsia inkaa in tintuu
- 11: Ntiyaa kui ra tsatu ta xiko ña cha taan na ña nuu nchai.



6. Iki kuñu



Kue tu'un kantu'u ntaa:

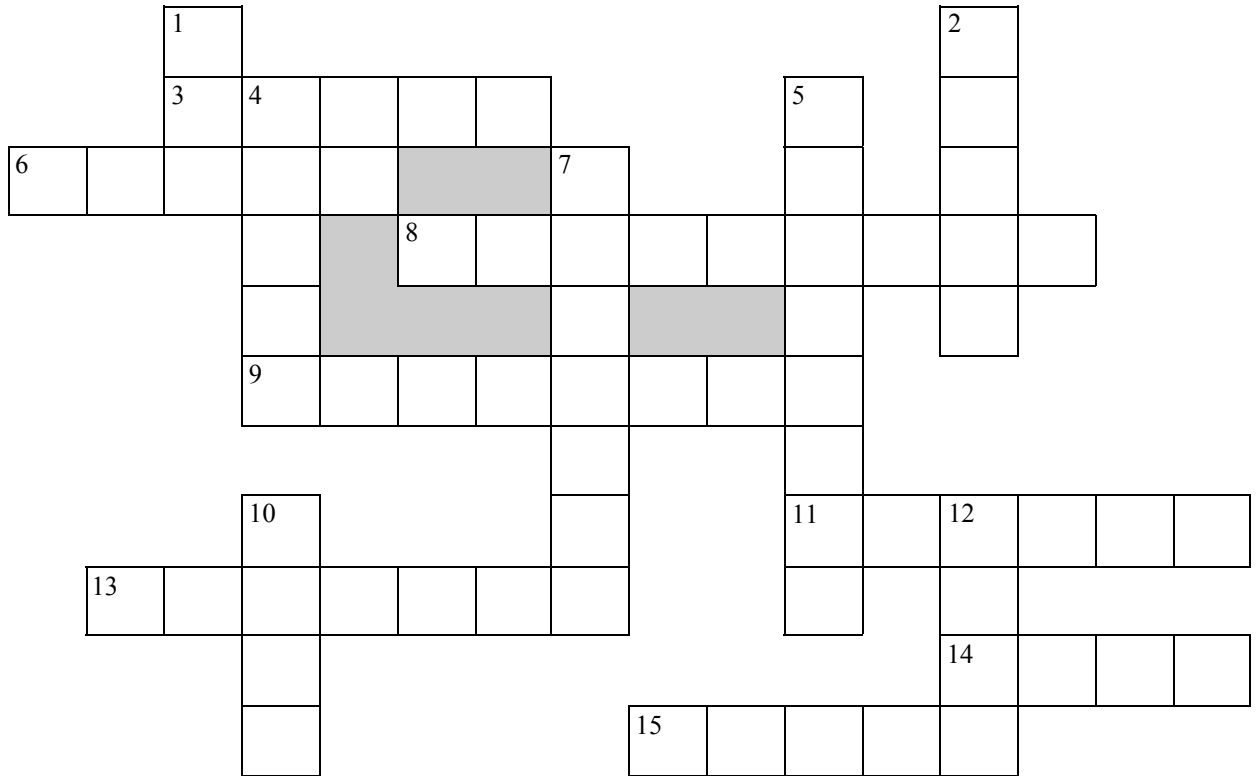


Kue tu'un inchichi:

Kue tu'un kantu'u ntaa:



7. Kue kiti



Kue tu'un kantu'u ntaa:


- 3: In kiti ka'nu vi cha tsitu na ña
- 6: In kiti ntikua'a vi ra skui'ni chuun.
- 8: In kiti ntava vi, cha tsika nui nuu kaa kue iñu
- 9: Tono kaa ti'in ita kai, chantikuxi vi
- 11: Ntincha'i vi ra ntavi cha tsatsia ntivi chuun
- 13: Tono kaa tina vi, cha yii yuku
- 14: Nto'o luulu ntiyaa kumia ra kanti
- 15: Kua'a ta si'i nchisi cha yii yuku

Kue tu'un inchichi:











- 1: Kiti yo'o yii yuku ra yee ntikia
- 2: Nchaka na kiti yo'o tono nchaka na ntikachi
- 4: In itsi luu vi ra tsatsia nuni
- 5: Kini ta tsa'an ta chachi
- 7: In itsi so'o kani vi cha saan so tsika uvi ta'in
- 10: Itsi luu yo'o kanti nuu icha.
- 12: In itsi ka'nu vi ra kumia tumi











8. Kue nchai ña tsatso

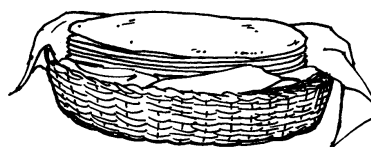


Kue tu'un kantu'u ntaa:

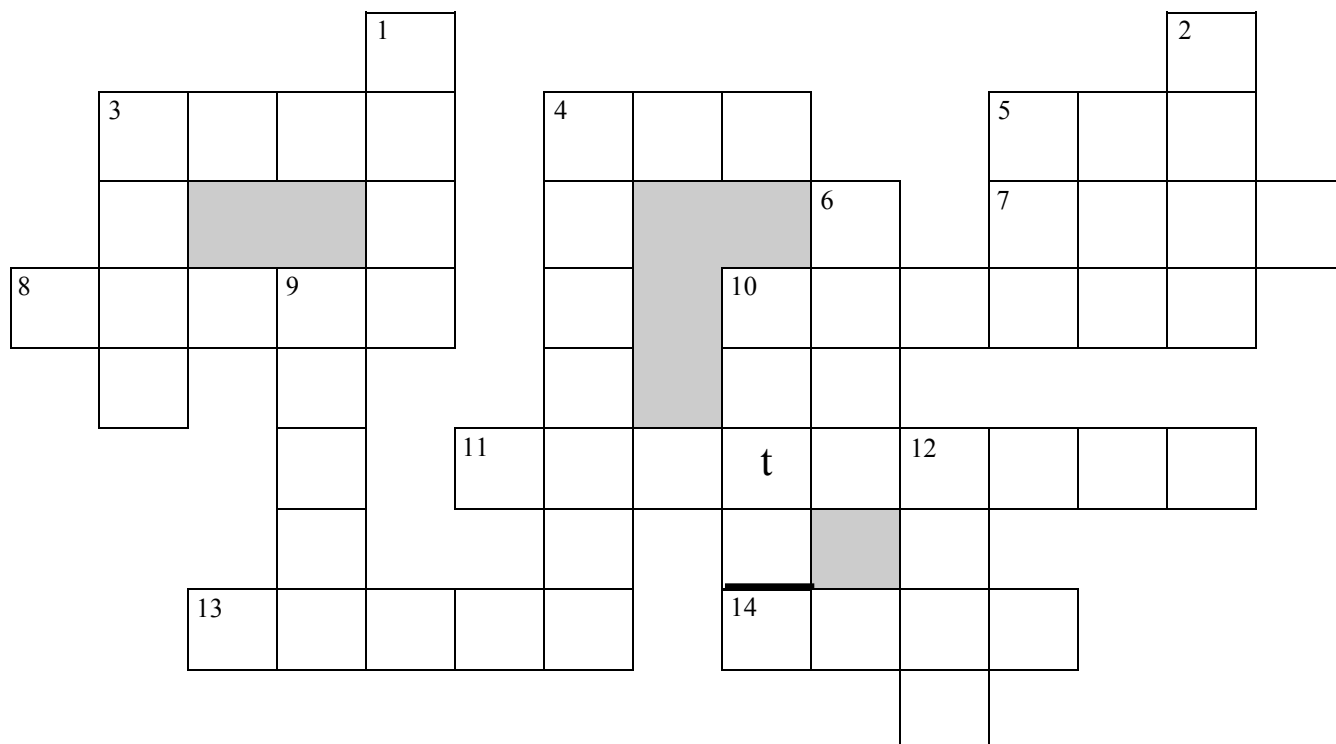
- 1: Tsaxi na ña nuu ko'o yuu. 
- 2: Chikaa na moli, kuñu chuun tsi
kue ntuva nuu nchai yo'o. 
- 3: Yee ta iñu ña ra ntikuui vi. 
- 6: Sava'a na tucha tsi ño'o cha yee
nuu chikaa na ña nuu tintuyu. 
- 8: Sava'a na yutsa sara chikaa na
moli cha ntatuu na ña tsi ñama. 
- 9: Staa vixi. 
- 10: Tsachuun na ña nuu nti'i nchai. 
- 12: Chikaa na ña tsitu tsi kuñu
ntikachi. 
- 13: Ntikuii vi cha skuachi na ña cha
tsaki na ña nuu nchai. 
- 14: Tsi'i na ña ta vitsi tsini na. 

Kue tu'un inchichi:











- 1: Kui in ntiki sara xcho'o na ña sara
ntincha'i kui. 
- 2: Tsaki chuun ña. 
- 3: Tsatsi na ña ta ntanta'a na. 
- 4: Sava'a na nchai a tucha tsi ño'o. 
- 5: Tsatsi na ña uvi uni cha'ncha ta kii
ta kii. 
- 7: Ne'e na ña nuu yee yoko ñuñu cha
vixi nchu'i. 
- 8: Sava'a na ña tsi panela. 
- 11: Stutu na iin kini. 












9. Nuu itu



Kue tu'un kantu'u ntaa:



- 3: Nixi tsa'nu itu. 
- 4: Ta skee na satutu na ña. 
- 5: Kana xchacha ña cha nchaa ka kui. 
- 7: Ta kue kua'a itu, nto'o nchu'a na. 
- 8: Nchaa ka kui nii cha va'a nchu'a tsatsia. 
- 10: Tsachoon ña ta kuskee. 
- 11: Chika va'a na itu ntayaa  tu. 
- 13: Nikintoi ta skoyo na nii. 
- 14: Kani ta kukua'a itu ntixi. 

Kue tu'un inchichi:

- 1: Chikaa na ña nuu cubeta cha skiti na ña tsi kaka. 
- 2: Tsachuun na ña ta sa'a na tikoo. 
- 3: Xita stiki ña ta tsitu na. 
- 4: Tsani nchichi na ña nuu itu takua nasiu'i kue saa. 
- 5: Chi'i na ña ra tsa'nui cha tsa'i nii. 
- 6: Va'i chikaa na tsa'a itu sara vii ta tsa'nui. 
- 9: Tsai ta kuntsinu ntixi. 
- 10: Ta ini xeen kunki'vo titsia takua ntitatu ko. 
- 12: Nuu kee va'a nii. 



10. Kue kiti




Kue tu'un kantu'u ntaa:


- 4: Kiti yee ntiki ka'nu.
- 5: Kiti tsika nuu nuu kue yutu.
- 6: Kiti sketa kua'a ta.
- 7: Itsi tsatsi nti'i tukuui.
- 9: Kiti cha'ncha nti'i sa'ma.
- 11: Kiti kini nta'i tsikuaa.
- 12: Saa tichirru luu.
- 13: Yee ti titsi chikuui.

Kue tu'un inchichi:

- 1: Nchiso ti in che'e sata ti.
- 2: Kiti che'e nto'o.
- 3: Kiti tsi'i ntsutsa.
- 5: Kumi ti kua'a ta ixi.
- 7: Kiti nta'i ta kunkuu na.
- 8: Kiti sa'a "me'e me'e".
- 10: Itsi tsika nuu ve'e na, cha kini kai.
- 11: Itsi ntava ve'e na cha kini ta sa'.




11. Kue kiti ntava



Kue tu'un kantu'u ntaa:

1. gallina
3. pájaro carpintero
6. guajolote
8. correcaminos
9. golondrina
12. tapacamino
14. gallo
16. chara
18. tordo
20. rascador
21. caracara
23. águila




Kue tu'un inchichi:

2. colibrí
3. zopilote
5. codorniz
7. troglodita
8. tortolita
10. gavilán
11. momoto
13. paloma
15. cuervo
17. picogrueso
19. tecolote
22. garza



12. Kue yutu kuii tsi kue yuku





Kue tu'un kantu'u ntaa:

- 1: Yutu yo'o tsa'i kui'i ntikuaan cha yee kua'a xeen ntikia
- 5: Yuku yo'o tsa'i kui'i luulu ña ntincha'i kui.
- 9: Tsa'nui nuu itu tsi tsa'a tuviñu cha nta'a kuachi lu vi ra tsatsi na ña.
- 10: Yutu yo'o tsa'i kui'i ntikuii cha iya nchu'i.
- 12: Yutu yo'o tsa'i kui'i kuachi ntintuku.
- 13: Yutu yo'o tsa'i kui'i ntikuii a ntikua'a cha titsia itsitu so nuni ntikua'a cha ta'an ta ini na katsi na ti.

Kue tu'un inchichi:

- 2: Yuku yo'o tsa'i kui'i ña tsatu xeen.
- 3: Yutu yo'o tsa'i kui'i ña ntikuaan kuu soi.
- 4: Yutu yo'o tsa'i kui'i ña kaa tono limu, cha siin color kui.
- 6: Yutu yo'o tsa'i kui'i luu ntikuaan, cha kai tono manzana luu cha iya ña.
- 7: Yuku yo'o tsa'i kui'i ntikua'a cha chikaa na ña nuu nchai.
- 8: Yee ka'ni nta'a tu cha iin iñu ña.
- 9: Yutu yo'o tsa'i kui'i ña inkaa tintuu ka'nu titsi.
- 11: Yutu yo'o tsa'i ntiki ña va'a tsatsi na. Yee in ñuu ka'nu ña nani tono nania.

13. Kue kiti yee yuku




Kue tu'un kantu'u ntaa:

- 1: Kiti yo'o tsaa ta sketa ti ta kunkuyachi ni nuu ti, cha kumi ti tumi.
- 4: Itsi yo'o kani ta kai cha kue nivi yu'u na ti.
- 6: Kiti yo'o tsatsi ti chi'ntu.
- 7: Tumi kiti yo'o kui ntincha'i.
- 8: Kiti yo'o tsatsi ti icha cha ntaña so ntiki ti.
- 10: Kiti ntava kui cha tsatsia chuun luulu tsi inka ka kue kiti luu.
- 11: Kiti yo'o ntakaa iin lonto so se'e ti sata ti. Tono kaa chuun ni kaa ti.
- 12: Kiti yo'o ki'vi ti nuu yee chuun takua katsi ti ña.

Kue tu'un inchichi:


























- 1: Kiti yo'o tsatsi ti mee so icha tsikuaa.
- 2: Kiti yo'o ta kunkoo tina ni kunkoo ti, tia luu so ka ti.
- 3: Kiti ntava kui cha kini kaa ti, cha tsatsi ti mee so kuñu kiti tsa ntsi'i.
- 5: Kiti yo'o yee che'e ti. Ta kaa tsoko ni kaa ti.
- 6: Kiti yo'o ko'o ixi suku ti ra ka'nu ta ti.
- 7: Kiti ntava luu kui cha tsaa ta ntava ti cha ta kuntitsaa savi, kee ti.
- 9: Ta kunkoo ni lesu kunkoo ti. Suu ni icha tsatsi ti cha kani ta so'o ti.



A detailed black and white line drawing of a grasshopper, shown from a side profile. It has long, segmented hind legs for jumping, long antennae, and a textured body.



Kue tu'un inchichi:

4. Ta'vi ti ntu chikuii, cha tuu ti yoo tsikuaa. 
 8. Kuu ti in itsi ntincha'i cha ta tsiku tuu ko ti kana nchu'a ntutsa ko. 
 9. Ta'vi ti nuu nii cha yee ntsitsi ti. 
 11. Tsatsi ti kua nta'a tukui'i cha tsika ti ichi so. 
 13. Kanta ti kue yoo cha tsita ti su'a: "Ts ts tssss". 
 15. Kua'a nchu'a tsa'a ti kuu cha ntiñu'u kuu ti. 
 18. Tsa'a ti ntuxi, cha ta tuu ti yoo tutsi nchu'a. 
 19. Ta'vi ti titsi ñu'u, cha tsi nti'i ti kue yo'o kue yuku kuii. 
 21. Iin ti xini kue nivi kue tsichi. 
 22. Kanta ti nuu ku'u cha ntincha'i kuu ti cha tsatsi na ti. 
 23. Ta'vi ti nta'a tuyu'ntu cha yee ti ini iti. 
 1. Yee ti titsi yuú cha inchichi so ti nto'o ti nuu inkaa iñu ña tuu ti. 
 2. Ntututu kua'a nchu'a ti cha titsi kua'a kuu ti, cha nani tsa'a ti. 
 3. Ve'e ti kuu stu'va. 
 5. Yee ti nta'a tuntakua, cha tsatsi na ti. 
 6. Yee kua'a ti sata tina. 
 7. Ntava ti tsikuaa cha ntanchii ñu'u ti. 
 9. Kueeni ntava ti cha ntincha'i kuu ti cha iin tsichi ntiya'a titsi ti. 
 10. Tsatsi ti nta'a yavi. 
 12. In ntikama ntikuii cha chai tikuxi nuu kuñu. 
 14. Ntastakua ti nuu ku'u sara tavi na ti nuu tsio cha tsatsi na ti. 
 16. Ta'vi nchu'a ti ta yoko cha ntututu ti nuu yee ña tsatso. 
 17. Ta'vi ti nuu yutu tsi nuu nii cha tsatsi ti ña. 
 20. Ta'vi nchika ve'e a titsi ñama nii, cha ntiya'a kuu ti, cha tuu ti yoo. 
 1. Ta'vi nchu'a ti nuu icha cha ki'vi ti iin ko cha kata nchu'a. 

Su'a tsini ñu'u chau kue tu'un

1. Kue kiti

s	a	t	a										n	
		i		t							l	o	ch	i
		n	t	i	n	t	s	i	t	s	a		o	
		t		k			a				k		'	
y	a	k	u	i			l	e	'	l	u		o	
	k		ch				u				k			
	u		i				r				u			
							r							
							u							

3. Sivi kue ñuu

						n	k	a	u	n	
	s		n			t				k	
	t		k			t	i	n	u	m	a
y	o	s	o			s	k	u	i	a	
	'		s			n				n	
y	o	s	o	s	k	u	a			a	
		e				u					
		e				t					
s	n	u	v	i	k	o					
				ñ							
		n	t	u	a						

5. Kue kui'i tsi kue ntua

3. Kue kuli tsi kue ntua										n	
										t	
										t	i
										n	u
										m	i
										n	x
										t	i
										t	i
										u	t
											s
										t	i
										k	e
										u	'
										a	e
										m	
										i	

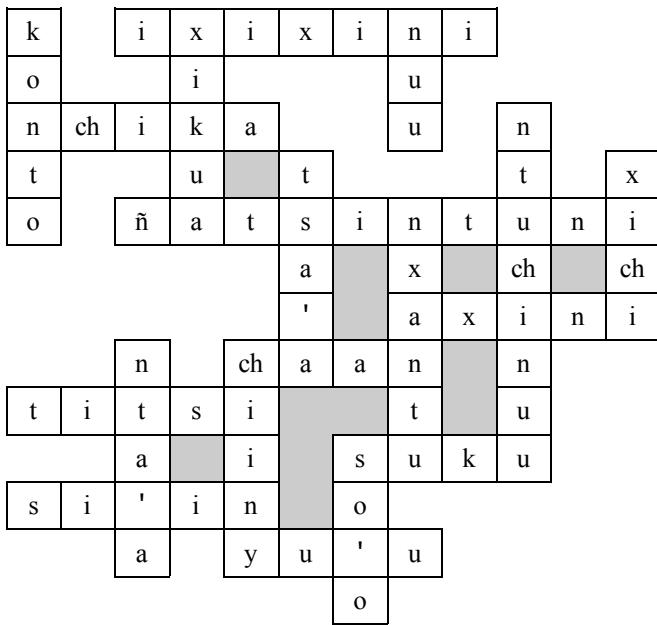
2. Kue ña'a ña tsachoon

					y	a	t	s	i
					u		i		
		m		k	ch		v		
n	t	a	k	u	k	i	s	i	
		s		t	o				
	t	i	t	s	a	'	a	n	
		ch		i		o			
i	t	i							

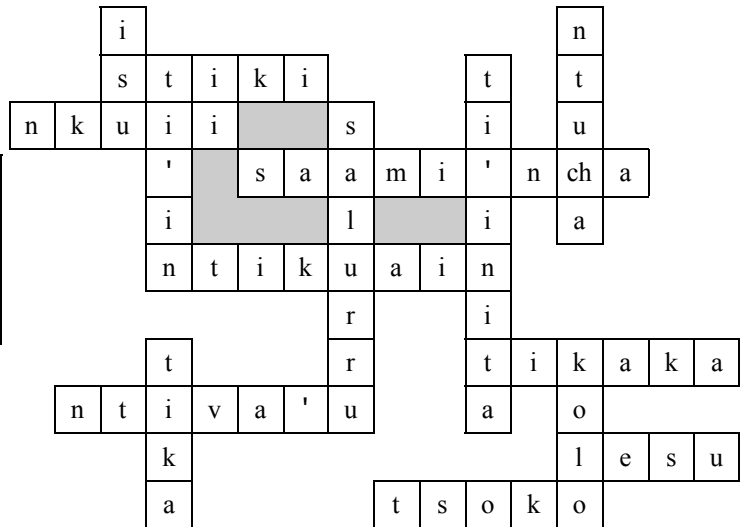
4. Kue kiti yee ve'e na

[illegible]


6. Iki kuñu




7. Kue kiti



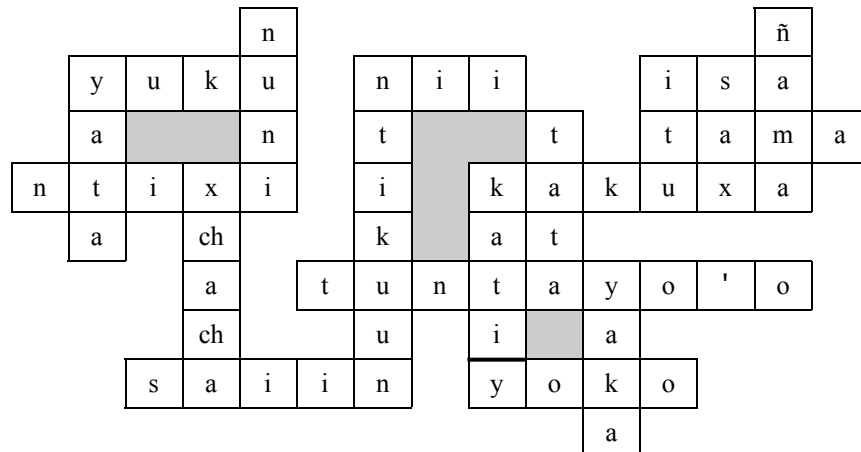
8. Kue nchai ña tsatso



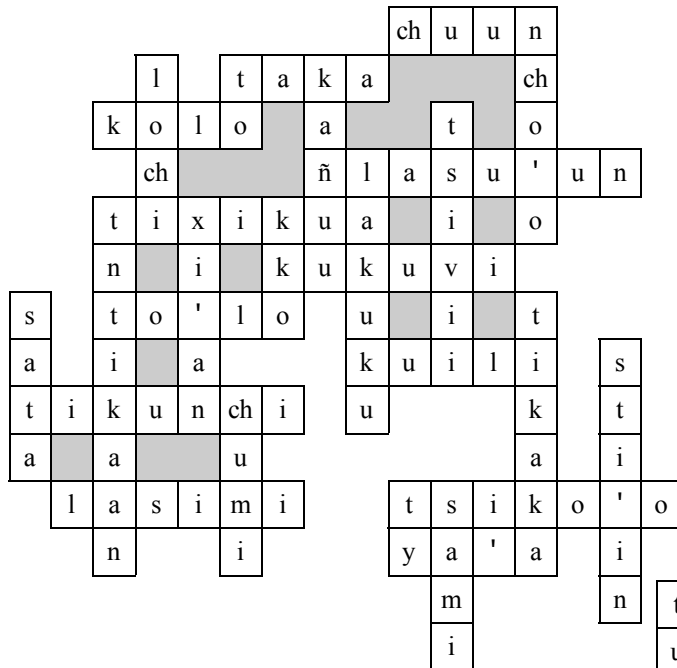
10. Kue kiti



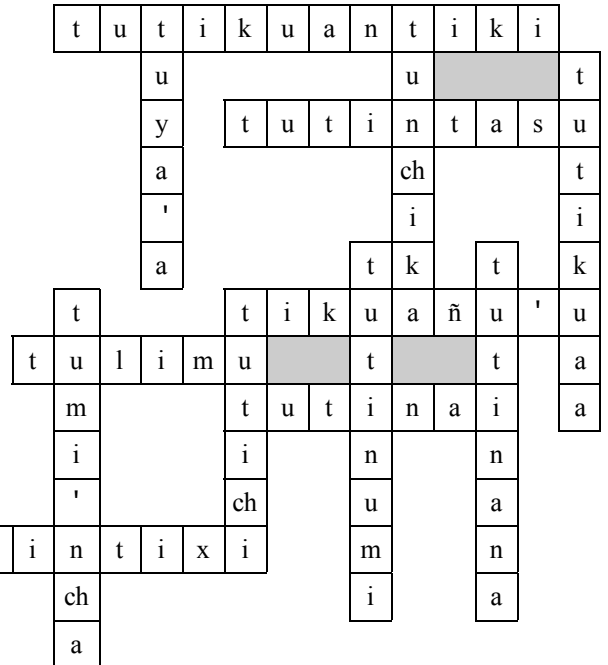
9. Nuu itu



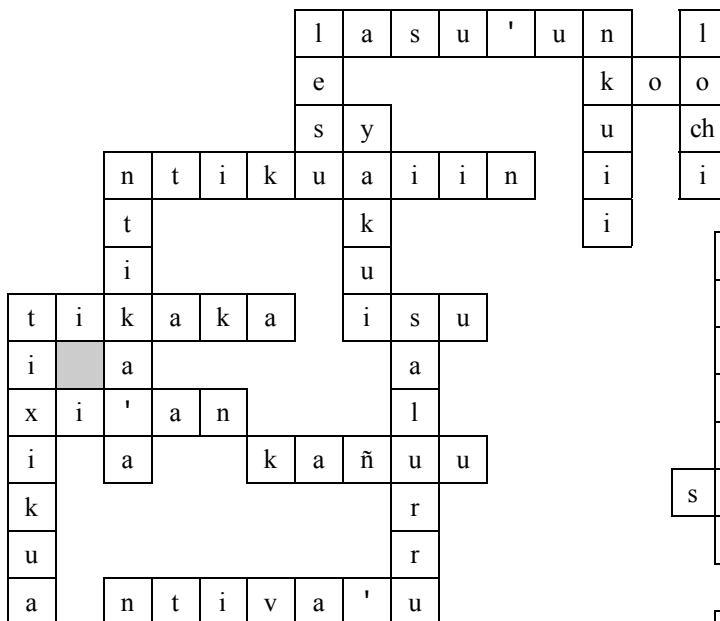
11. Kue kiti ntava



12. Kue yutu kuii tsi kue yuku



13. Kue kiti yee yuku



14. Kue itsi luu

