



Una ventata di eventi da scoprire

## **Cos'è E-vents?**

E-vents è una piattaforma web che permette agli utenti di creare eventi e partecipare a quelli già esistenti.

## **Problema**

Molti eventi non raggiungono il pubblico giusto o sono mal organizzati. E-vents aiuta a centralizzare la gestione e la scoperta degli eventi.

## **Obiettivo**

Fornire uno strumento intuitivo e affidabile per la creazione, la gestione e la partecipazione agli eventi.

# Funzionalità Principali

## Creazione Eventi

Gli utenti registrati possono creare un nuovo evento compilando un form.

Dopo l'invio, l'evento entrerà in fase di revisione da parte di un amministratore.

## Partecipazione agli Eventi

Gli utenti possono sfogliare la lista degli eventi pubblicati e scegliere a quali partecipare.

Se l'evento ha raggiunto il **numero massimo di posti**, il sistema impedisce l'iscrizione a nuovi utenti.

# Funzionalità Principali

## Approvazione Admin

Per garantire la qualità e la sicurezza degli eventi, ogni nuovo evento creato viene messo in attesa di approvazione da parte di un amministratore.

Gli admin possono **approvare** o **rifiutare** un evento.

Una volta approvato, l'evento diventa pubblico e visibile a tutti.

# Flusso di Utilizzo



# Stack Tecnologico



**Backend:** Laravel (PHP)



**Gestione Dati:** MySQL



**Frontend:** Blade + Bootstrap per interfaccia responsive



**AJAX:** Per aggiornamenti senza refresh



**Autenticazione:** Middleware Laravel per protezione dati

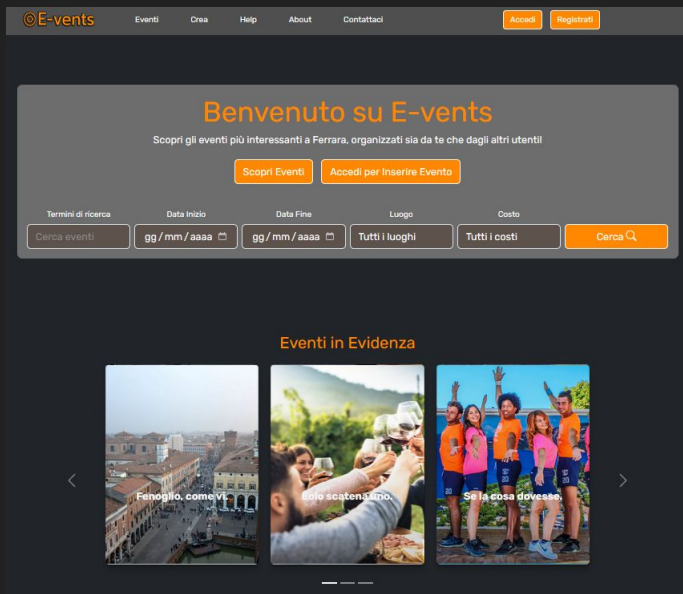
# Sicurezza e Validazione

**Validazione Form:** Laravel Validator per gestione di input sicuri

**Autenticazione:** Login e ruoli con middleware

**Protezione CSRF:** Token per prevenire attacchi

# Demo del Progetto



**Homepage:** Lista eventi disponibili

Nella homepage è presente un filtro di ricerca per gli eventi dove si può filtrare per termini presenti all'interno dell'evento, range di giorni, se si svolge al chiuso o all'aperto e se è gratis o no.



# Demo del Progetto

The screenshot shows a web application interface for creating a new event. The header includes the logo '@E-vents' and navigation links: 'Eventi', 'Crea', 'Help', 'About', and 'Contattaci'. A 'Logout' button is also present. The main content area is titled 'Crea un nuovo Evento' and contains a form with the following fields:

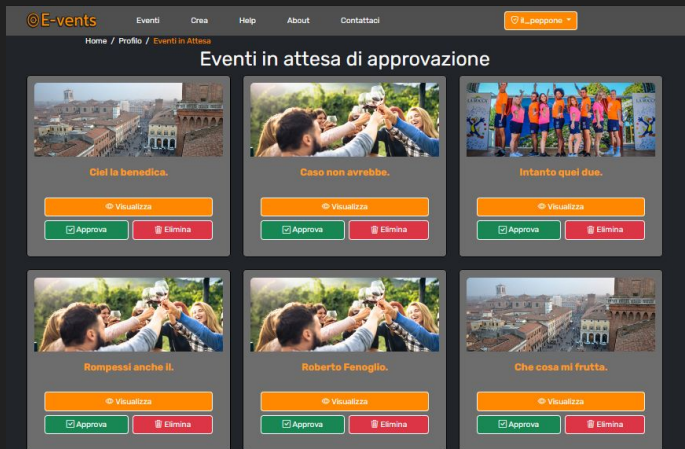
- Titolo**: A text input field.
- Descrizione**: A large text area for the event description.
- Immagine**: A file selection button labeled 'Sfoglia...' with the text 'Nessun file selezionato.'
- Luogo**: A text input field.
- Data dell'evento**: A date picker showing 'gg / mm / aaaa'.
- Numero massimo di partecipanti**: A text input field with a small icon to its right.
- Indirizzo**: A text input field.
- Prezzo**: A text input field with a small icon to its right.

A large orange 'Crea' button is located at the bottom of the form.

## Creazione evento: Form evento

Nel form della creazione dell'evento sono presenti i campi Titolo, Descrizione, Immagine per allegare eventuale locandina, Data dell'evento, Indirizzo e Prezzo.

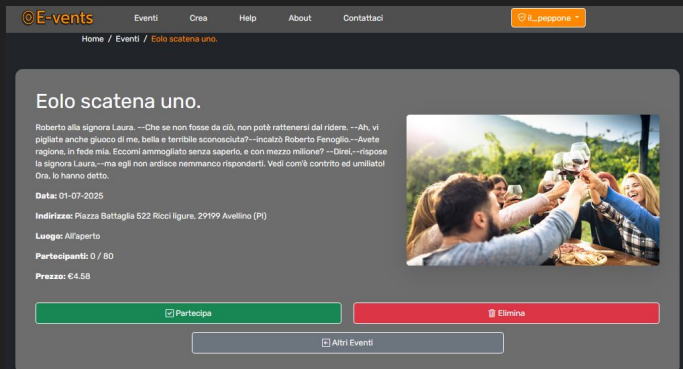
# Demo del Progetto



## Dashboard admin: Gestione approvazioni

Gli admin sono in grado di accedere ad una sezione visibile solo a loro per approvare gli eventi, che non saranno visibili agli utenti normali prima dell'approvazione.

# Demo del Progetto



## Dettagli evento: Partecipazione

Per maggiori dettagli sull'evento è possibile cliccare su “scopri di più” dove è possibile partecipare, disiscriversi o eliminarlo.

# Sviluppi futuri

**Integrazione con Google Calendar**

**Integrazione con Google Maps**

**Sistema di messaggistica tra utenti**

**Notifiche via email o Telegram bot**

**Eventi esclusivi per abbonati**

**Eventi consigliati in base ai cookies**

# Informazioni di contatto

Indirizzo: Via Cairoli 23, 44121 Ferrara, Italia

Telefono: +39 334 5088464

Email: [pepperusso07@gmail.com](mailto:pepperusso07@gmail.com)