

投票专题设计说明

2018.05.18 By yanyuan

流程


目前投票专题可由运营在后台自行配置。



概述

投票系统是将有统一模式、功能的投票专题模板化，对同类活动，只需要替换切图，来达到缩短开发周期的效果。

投票专题按照模板、皮肤进行区分。



模板：不同活动，需要选择不同的模板。

模板的不同，主要在于整体页面**切图**或**布局**上存在不同，如左图

皮肤：皮肤主要是对不同活动非切图类的改变的控制。

例如翻页中按钮的色值、搜索框的背景色等，如右



文件格式

同一个模板的切图尺寸和位置功能需要统一，不同的布局 and 尺寸，需要告知开发，作为另外一套模板进行开发。

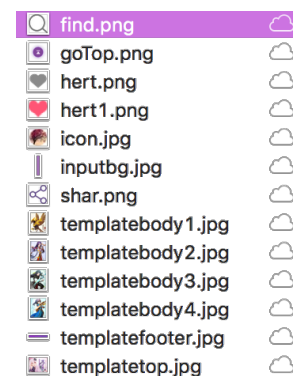
文件夹结构：活动名称由运营给出，自定义，其余文件及文件夹的命名需要与案例相同

活动名称： 由运营自定义

mb: mobile 移动H5切图素材

素材命名需要相同

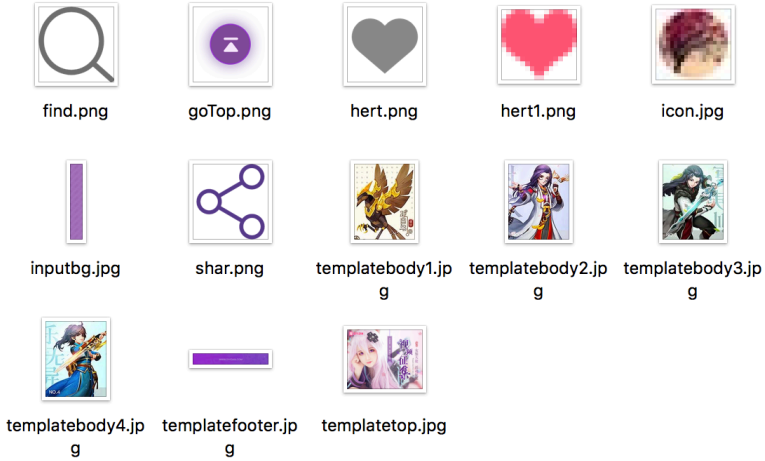
pc: pc端切图素材



H5端切图

模板切图内容包含如下，同一模板，要求切图大小一致，不同切图大小布局需要告知技术开发新模板

find.png	png	200*200	搜索icon
goTop.png	png	137*137	返回顶部icon
hert.png	png	200*200	未点赞icon
hert1.png	png	200*200	已点赞icon
icon.jpg	jpg	16*15	头像案例图。无需替换，使用现成即可，上线后将会替换真实数据
inputbg.jpg	jpg	16*96	搜索框底图
shar.png	png	200*200	分享作品icon
templatebody1.jpg	jpg	330*408	作品案例图。无需替换，使用现成即可，上线后将会替换真实数据
templatebody2.jpg	jpg	330*408	
templatebody3.jpg	jpg	330*408	
templatebody4.jpg	jpg	330*408	
templatefooter.jpg	jpg	720*108	底部栏图
templatetop.jpg	jpg	720*571	顶部展示图



PC端切图

模板切图内容包含如下，同一模板，要求切图大小一致，不同切图大小布局需要告知技术开发新模板

banner	png	1920*1070	头图1
bgk	png	1920*3930	背景图
favicon	ico	32*32	保留，不改动
gj-activities	png	448*426	作品分享底部图
gj-bottom	png	1920*293	活动底部栏
gj-btn-selected	png	125*74	最新/最热切换选中按钮
gj-btn	png	125*74	最新/最热切换未选中按钮
gj-nav	png	1195*95	作品展示区域导航栏
gj-share	png	14*14	作品分享icon
kongjian	png	27*29	活动分享空间icon
left	png	55*4	保留，不改动
like	png	16*15	投票未选择
likeSelect	png	16*15	投票已选择
no	png	200*248	保留，不改动
prise	png	1200*674	头图2
publicKongjian	png	34*34	作品分享到空间icon
publicpengyou	png	34*34	作品分享到朋友圈icon
publicqq	png	34*34	作品分享到QQicon
publicwechat	png	34*34	作品分享到微信icon
publicweibo	png	34*34	作品分享到微博icon
qq	png	27*29	活动分享QQicon
right	png	54*4	保留，不改动
search	png	18*18	作品搜索icon
shareMain1	png	92*321	活动分享背景icon
wechat	png	27*29	活动分享微信icon
weibo	png	27*29	活动分享微博icon

