


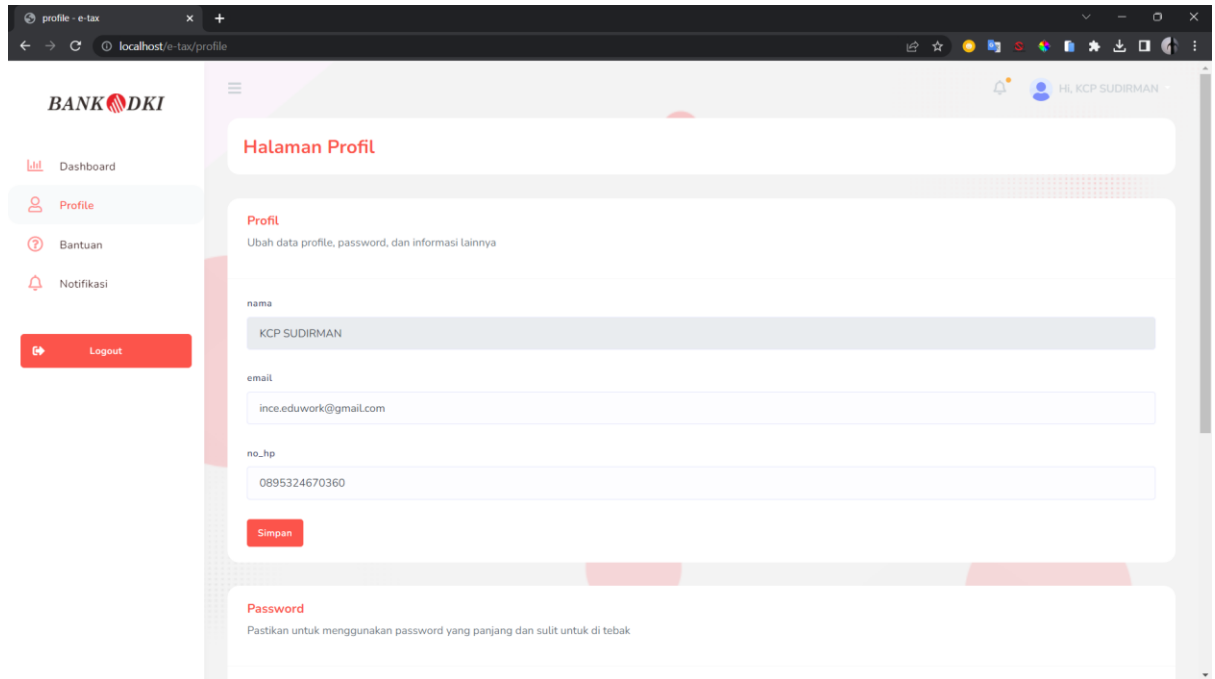
Manual book e-tax

Bank dki - admin

BANK  ***DKI***



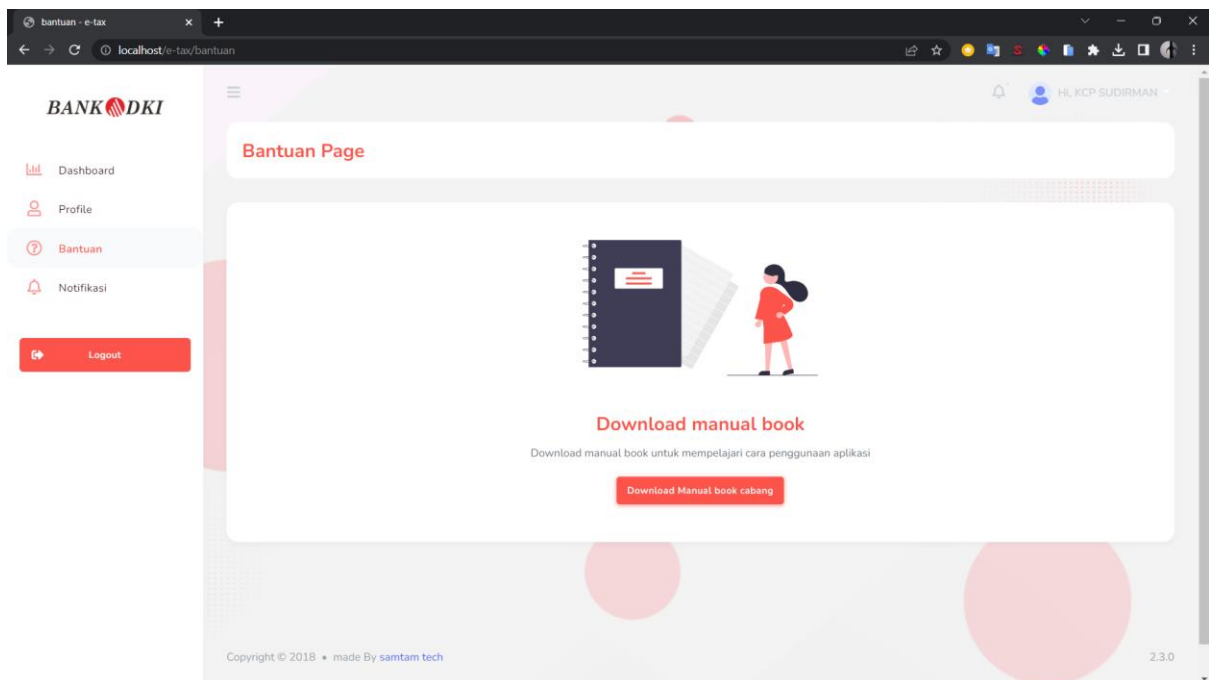
1. Profile



The screenshot shows a web browser window with the URL `localhost/e-tax/profile`. The page is titled "Halaman Profil" and features the BANK DKI logo in the top left. A sidebar on the left contains links for "Dashboard", "Profile", "Bantuan", "Notifikasi", and a red "Logout" button. The main content area is divided into two sections: "Profil" and "Password". The "Profil" section includes a description "Ubah data profile, password, dan informasi lainnya" and three input fields for "nama" (containing "KCP SUDIRMAN"), "email" (containing "ince.eduwork@gmail.com"), and "no_hp" (containing "0895324670360"). A red "Simpan" button is located below these fields. The "Password" section has a heading and a note: "Pastikan untuk menggunakan password yang panjang dan sulit untuk di tebak".

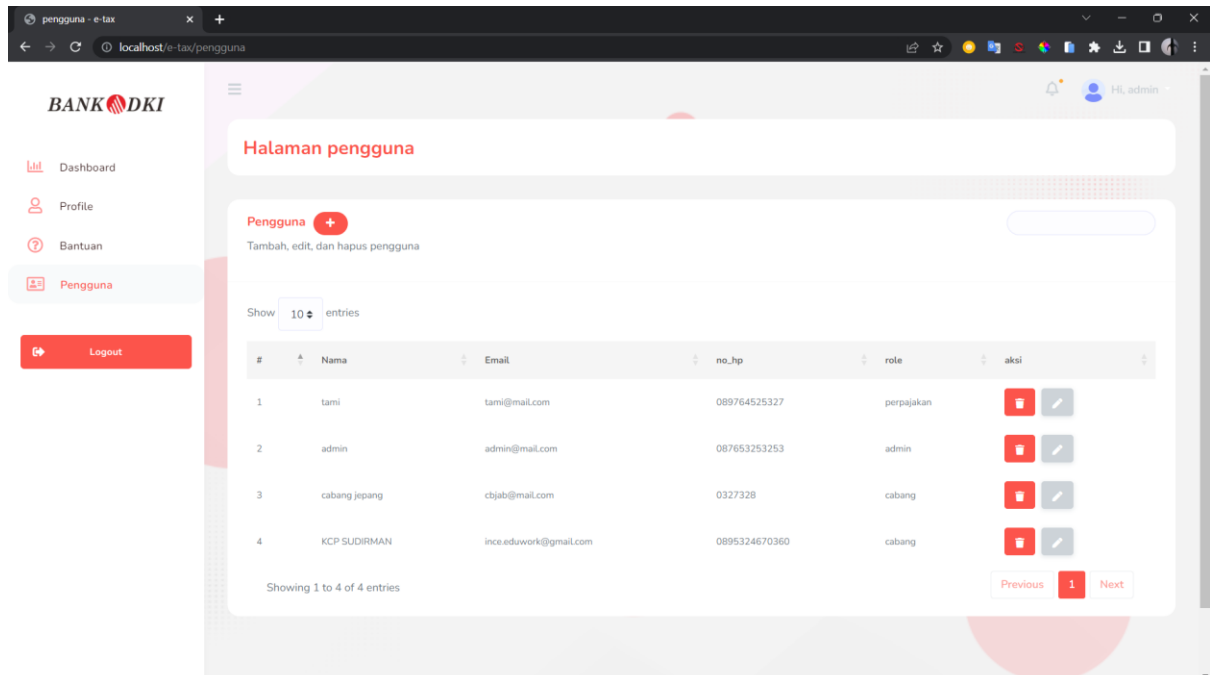
Gunakan halaman ini untuk melakukan pergantian email utk user cabang dan informasi lain seperti nomor hp, kamu juga dapat mengubah password di halaman ini untuk menambah keamanan akun anda.

2. Bantuan



Halaman ini digunakan untuk mendownload buku manual

3. Pengguna



Halaman ini adalah halaman manajemen pengguna, digunakan untuk melakukan penambahan, pengurangan, dan sunting pengguna jika terjadi kesalahan data. Perlu di ingat bahwa default password dari user yang dibuat adalah sama dengan email

Contoh :

Email: sam@mail.com maka passnya juga sam@mail.com