

UI Flow Design Documentation

Topic: Restaurant Reservation

Created by

“Moodeng”

6733185821 Penpitcha Piyawaranont

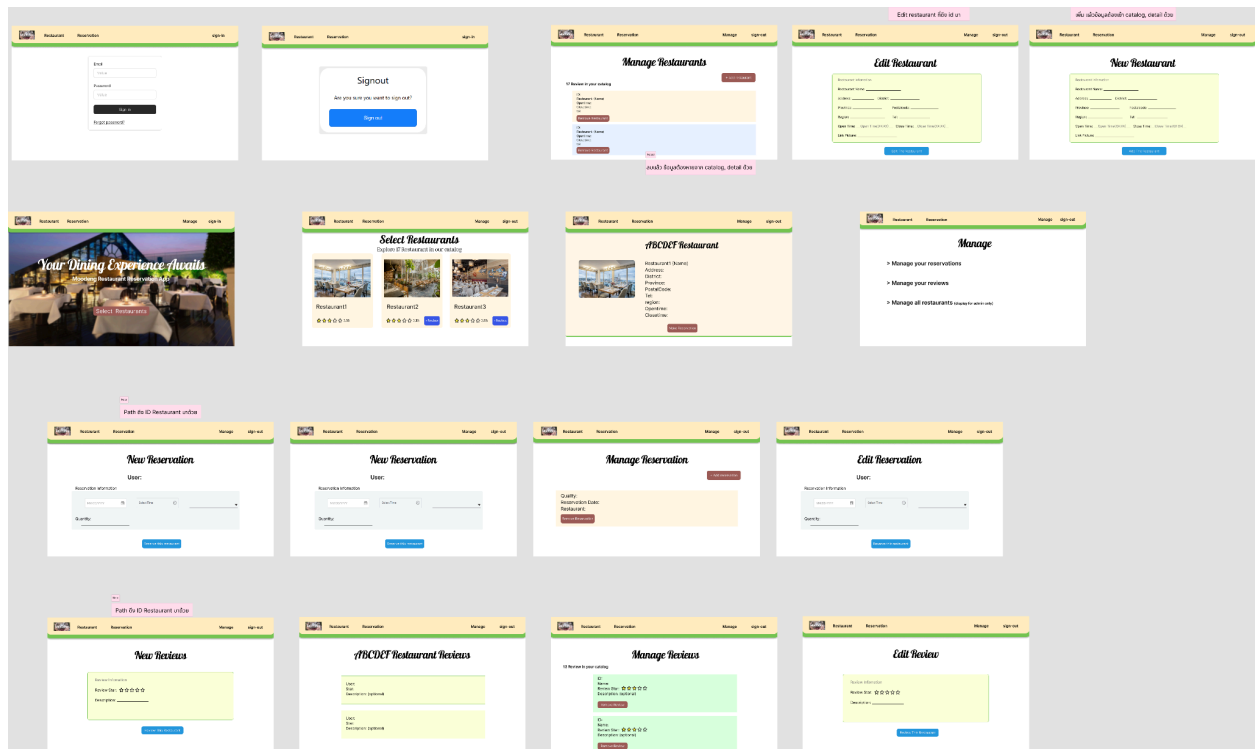
6733284221 Atipat Buranavatanachoke

2110507 Software Development Practice II

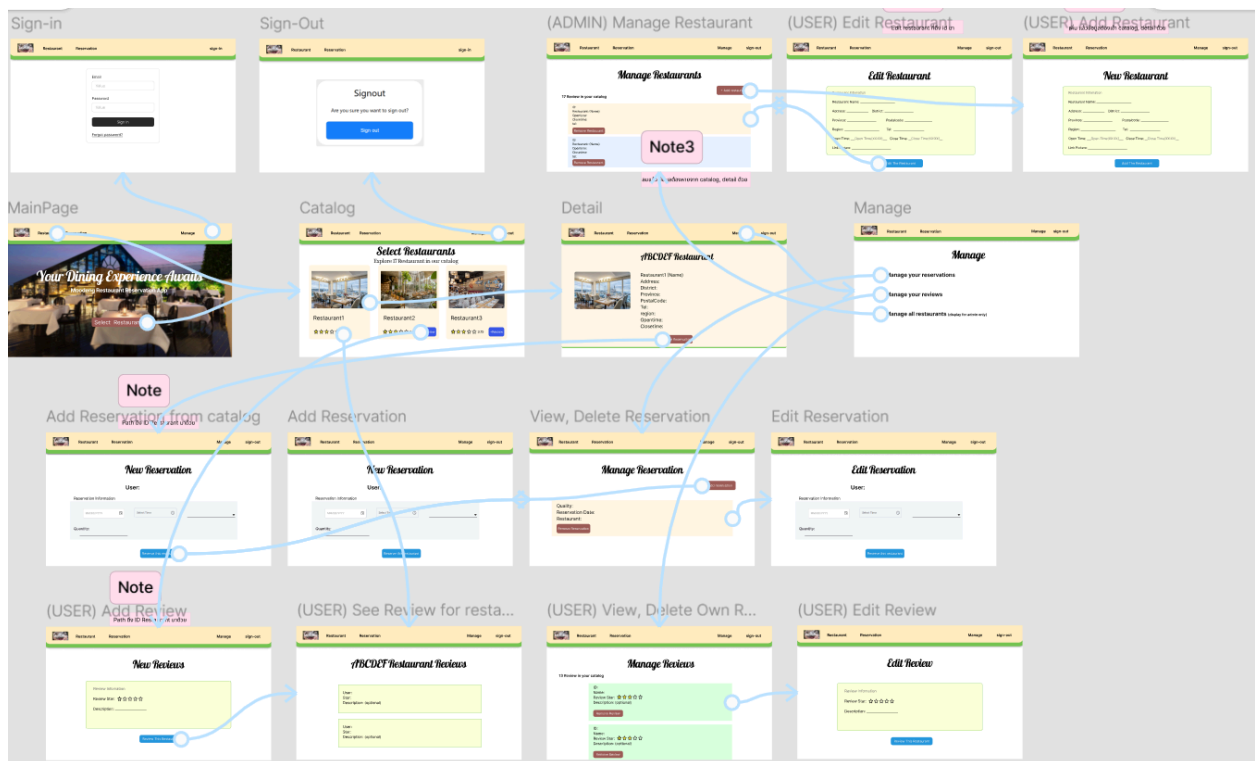
Semester 2 Year 2024

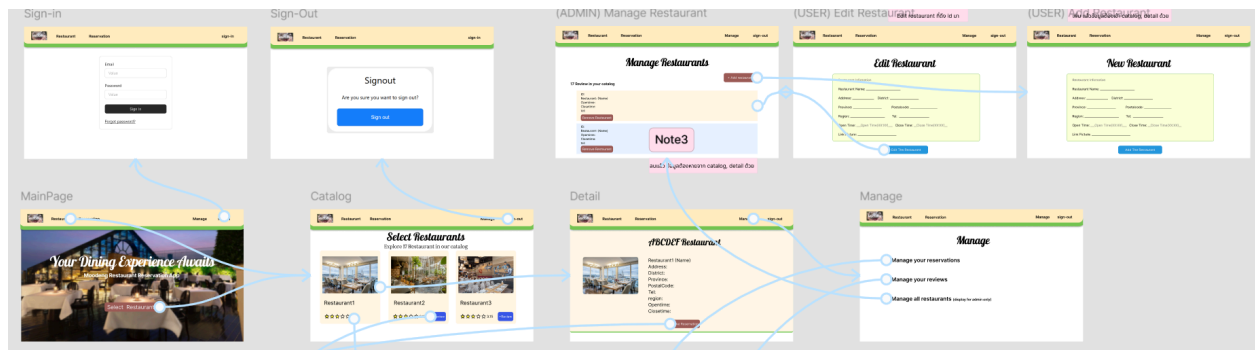
Chulalongkorn University

UI of Moodeng restaurant reservation



UI Flow Design





Main -> Sign-in

Select restaurant -> catalog (select restaurant)

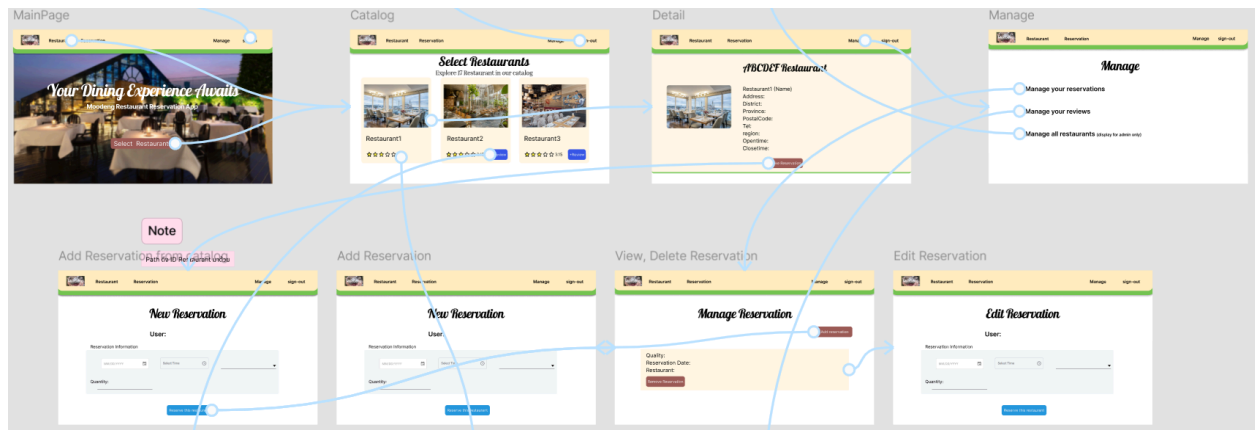
In restaurant card -> detail each restaurant

ADMIN

topmenu(Manage) -> See all restaurants -> กดที่ list รายการ จะสามารถแก้ไขได้ -> ไปหน้า edit restaurant -> และกดปุ่ม edit this restaurant ด้านล่าง เพื่อยืนยัน หรือ -> กดปุ่ม Add restaurant -> ไปหน้า New Restaurant -> และกดปุ่ม add this restaurant ด้านล่าง เพื่อยืนยัน

ถ้ากดปุ่ม Delete ข้อมูลจะหายไป

ข้อมูลที่จะไปขึ้นที่ catalog และ detail

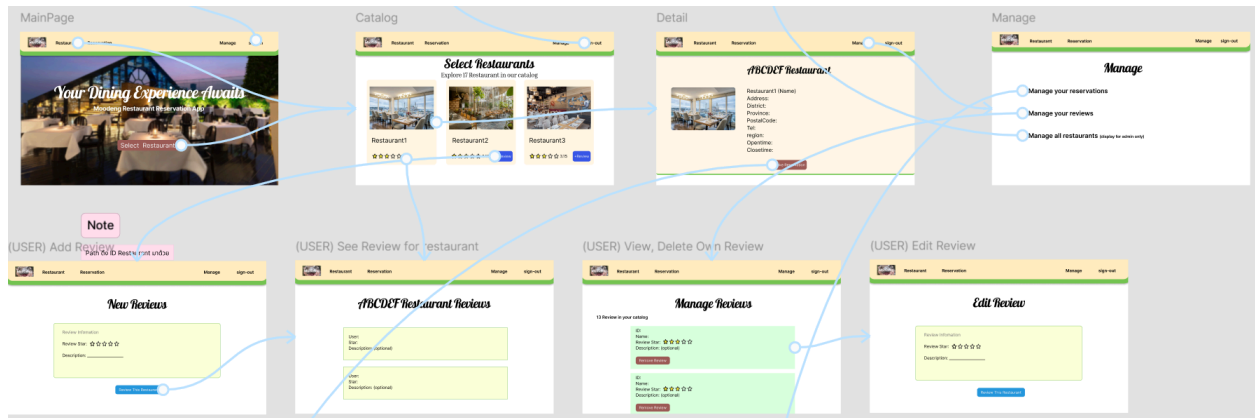


หลังจากกดเข้าไปดู detail ในร้าน -> ถ้ากดปุ่ม add reservation -> จะไปหน้า New reservation (ดึง id restaurant) หรือ เข้าผ่าน manage reservation จะสามารถกดปุ่ม add reservation ได้ -> New reservation

และเมื่อกดเข้าไปที่ list ของ reservation แต่ละอัน -> จะไปหน้า Edit reservation

ถ้ากดปุ่ม Delete ข้อมูลจะหายไป

Admin ดูได้ทุก reservation, User ดูได้แค่ reservation ของตัวเอง



จากหน้า catalog กดที่ตัวเลข review หน้า card -> view review ทั้งหมดของร้านนั้นได้

ถ้ากดปุ่ม +review จากหน้า card -> จะไปยังหน้า New review ให้ add review สำหรับร้านนั้นได้ (ดึง restaurant id)

เข้า Manage review

กดเข้าไปที่แต่ละ list -> ขึ้นหน้า edit review สามารถแก้ไขได้

ถ้ากดปุ่ม Delete ข้อมูลจะหายไป

Admin จะ manage review ได้ทั้งหมด, User เห็น review อื่นจากร้านที่เลือกได้ แต่แก้ไขได้แค่ของตัวเอง

หากภาพไม่ชัด สามารถเข้าผ่าน Figma ได้

<https://www.figma.com/design/VbPEfhARvEDmd8HO74wbMo/Moodeng?node-id=644-1022&t=qx45GtdOhbVexwZR-1>

UI Workflow

<https://www.figma.com/proto/VbPEfhARvEDmd8HO74wbMo/Moodeng?node-id=644-1022&t=qx45GtdOhbVexwZR-1>