

[헤더/푸터].[화면 작동]

Test Scenario Specification Form

페이지ID	파일명	작성자	작성일	리뷰	리뷰일	수행자	수행일
E_HF	-	김정호	10 / 22 / 2019				

테스트대상 상세:

페이지 상단의 헤더 메뉴 및 하단의 푸터 메뉴의 링크 작동 여부 테스트

- 상단 [로고] 클릭 시 메인페이지(index.html)로 이동 하는지 여부 테스트
- 헤더 메뉴 중 [로그인], [회원가입] 클릭시 해당 레이어 팝업 여부 테스트
- 헤더 메뉴 중 [로그인], [회원가입] 을 제외한 각 항목 클릭시 해당 페이지로 이동 하는지 여부 테스트
- 푸터 메뉴 중 각 항목 클릭시 해당 페이지로 이동하는지 여부 테스트

테스트시나리오 목적:

헤더 및 푸터의 기능상 오류가 있는지 여부 테스트

- 페이지 내의 링크가 정상 작동 하는가?

가정 및 필요사항:

필요사항

- 하위 모든 테스트는 사용자가 "About us"에 접속했음을 가정함
> etc/aboutus.html

정의








- 상단 메뉴: 헤더의 메뉴

- 하단 메뉴: 푸터의 메뉴

기능ID	STEP (ID)	테스트 항목	기대결과	실제결과	비고
E_HF_01	E_HFT_01	헤더의 로고를 클릭하면 메인으로 이동 1) 상단 좌측에 위치한 [로고] 클릭	- "메인"으로 이동 > index.html * 현재 창에서 이동 * 메인에는 [로고]가 나타나지 않음		
			[이미지 없음]		
E_HF_02	E_HFT_02	메뉴에 해당하는 각 페이지로 이동 및 레이어 팝업 - 상단 메뉴의 [로그인] 클릭시 로그인 레이어 팝업(나타남) 여부 1) 상단 [로그인] 클릭	- 로그인 레이어 팝업(나타남)		
					
E_HF_02	E_HFT_03	메뉴에 해당하는 각 페이지로 이동 및 레이어 팝업 - 상단 메뉴의 [회원가입] 클릭시 회원가입 레이어 팝업(나타남) 여부 1) 상단 메뉴 중 [회원가입] 클릭	- 회원가입 레이어 팝업(나타남)		
					
E_HF_02	E_HFT_04	메뉴에 해당하는 각 페이지로 이동 및 레이어 팝업 - 상단 메뉴 중 [마이페이지]의 링크 작동 여부 1) 상단 메뉴 중 [마이페이지] 클릭	- "마이페이지 메인"으로 이동 > member/myPage/mMain.html * 현재 창에서 이동		
			[이미지 없음]		

[헤더/푸터].[화면 작동]

Test Scenario Specification Form

페이지ID	파일명	작성자	작성일	리뷰	리뷰일	수행자	수행일
E_HF	-	김정호	10 / 22 / 2019				
E_HF_02	E_HFT_05	메뉴에 해당되는 각 페이지로 이동 및 레이어 팝업 - 상단 메뉴 중 [고객센터]의 링크 작동 여부 1) 상단 메뉴 중 [고객센터] 클릭	- "고객센터 메인"으로 이동 > etc/contactus.html * 현재 창에서 이동				
			[이미지 없음]				
E_HF_02	E_HFT_06	메뉴에 해당되는 각 페이지로 이동 및 레이어 팝업 - 상단 메뉴 중 [서비스소개]의 링크 작동 여부 1) 상단 메뉴 중 [서비스 소개] 클릭	- "서비스 소개"로 이동 > etc/introduce.html * 현재 창에서 이동				
			[이미지 없음]				
E_HF_02	E_HFT_07	메뉴에 해당되는 각 페이지로 이동 및 레이어 팝업 - 상단 메뉴 중 [관리자]의 링크 작동 여부 1) 상단 메뉴 중 [관리자] 클릭	- "관리자 메인"으로 이동 > admin/adminMain.html * 현재 창에서 이동				
			[이미지 없음]				
E_HF_03	E_HFT_08	각 SNS 페이지로 이동 - 하단 메뉴 중 [facebook 로고]의 링크 작동 여부 1) 하단 메뉴 중 [facebook 로고] 클릭	- "facebook"로 이동 > https://www.facebook.com/ * 새 창에서 이동				
			[이미지 없음]				
E_HF_03	E_HFT_09	각 SNS 페이지로 이동 - 하단 메뉴 중 [twitter 로고]의 링크 작동 여부 1) 하단 메뉴 중 [twitter 로고] 클릭	- "twitter"로 이동 > https://twitter.com/ * 새 창에서 이동				
			[이미지 없음]				
E_HF_03	E_HFT_10	각 SNS 페이지로 이동 - 하단 메뉴 중 [youtube 로고]의 링크 작동 여부 1) 하단 메뉴 중 [youtube 로고] 클릭	- "youtube"으로 이동 > https://www.youtube.com/ * 새 창에서 이동				
			[이미지 없음]				
E_HF_03	E_HFT_11	각 SNS 페이지로 이동 - 하단 메뉴 중 [instagram 로고]의 링크 작동 여부 1) 하단 메뉴 중 [instagram 로고] 클릭	- "instagram"으로 이동 > https://www.instagram.com/airmatsuri/ * 새 창에서 이동				
			[이미지 없음]				

[헤더/푸터].[화면 작동]

Test Scenario Specification Form

페이지ID	파일명	작성자	작성일	리뷰	리뷰일	수행자	수행일
E_HF	-	김정호	10 / 22 / 2019				
E_HF_04	E_HFT_12	메뉴에 해당되는 각 페이지로 이동 - 하단 메뉴 중 [About Us]의 링크 작동 여부 1) 하단 메뉴 중 [About Us] 클릭	- "About us"로 이동 > etc/aboutus.html * 현재 창에서 이동				
			[이미지 없음]				
E_HF_04	E_HFT_13	메뉴에 해당되는 각 페이지로 이동 - 하단 메뉴 중 [Privacy Policy]의 링크 작동 여부 1) 하단 메뉴 중 [Privacy Policy] 클릭	- "개인정보 처리 방침"으로 이동 > etc/PIM.html * 현재 창에서 이동				
			[이미지 없음]				
E_HF_04	E_HFT_14	메뉴에 해당되는 각 페이지로 이동 - 하단 메뉴 중 [Terms of Service]의 링크 작동 여부 1) 하단 메뉴 중 [Terms of Service] 클릭	- "이용 약관"으로 이동 > etc/termsAndConditions.html * 현재 창에서 이동				
			[이미지 없음]				
E_HF_04	E_HFT_15	메뉴에 해당되는 각 페이지로 이동 - 하단 메뉴 중 [Contact Us]의 링크 작동 여부 1) 하단 메뉴 중 [Contact Us] 클릭	- "고객센터 메인"으로 이동 > etc/contactus.html * 현재 창에서 이동				
			[이미지 없음]				