

LABORATÓRIO DE APLICAÇÕES

---

ITYPE

---

Fase 2 | 2 de Maio de 2019 | Bruna Gigante e Inês Santos

# FASE 2

- Desenvolver mapas de navegação da app;
- Criar testes de usabilidade do protótipo de papel;
- Lista de alterações para a próxima iteração.

Registro

LOGIN  
F  
G  
M

SCAN  
GALERIA  
EXEMPLOS

~~EXEMPLOS~~ EXEMPLOS

Four small square icons arranged in a 2x2 grid.

SCAN

Target icon with a circle and crosshair, surrounded by corner brackets.

Identificada  
Fonte

Handwritten word "Fonte" inside a frame with corner brackets.

Resultados

Handwritten text and icons, including a checkmark and a magnifying glass icon.

Fontes Identificadas


Four wavy lines representing text.

Confiança  
Nome Fonte


Six small square icons arranged in a 2x3 grid.

Marcar Favoritos


Base  
de dados  
(fontes guardadas)  
já identificadas




Registro




Página principal





Menu




Menu




Galeria




Especificação de fonte



Página principal




Scan

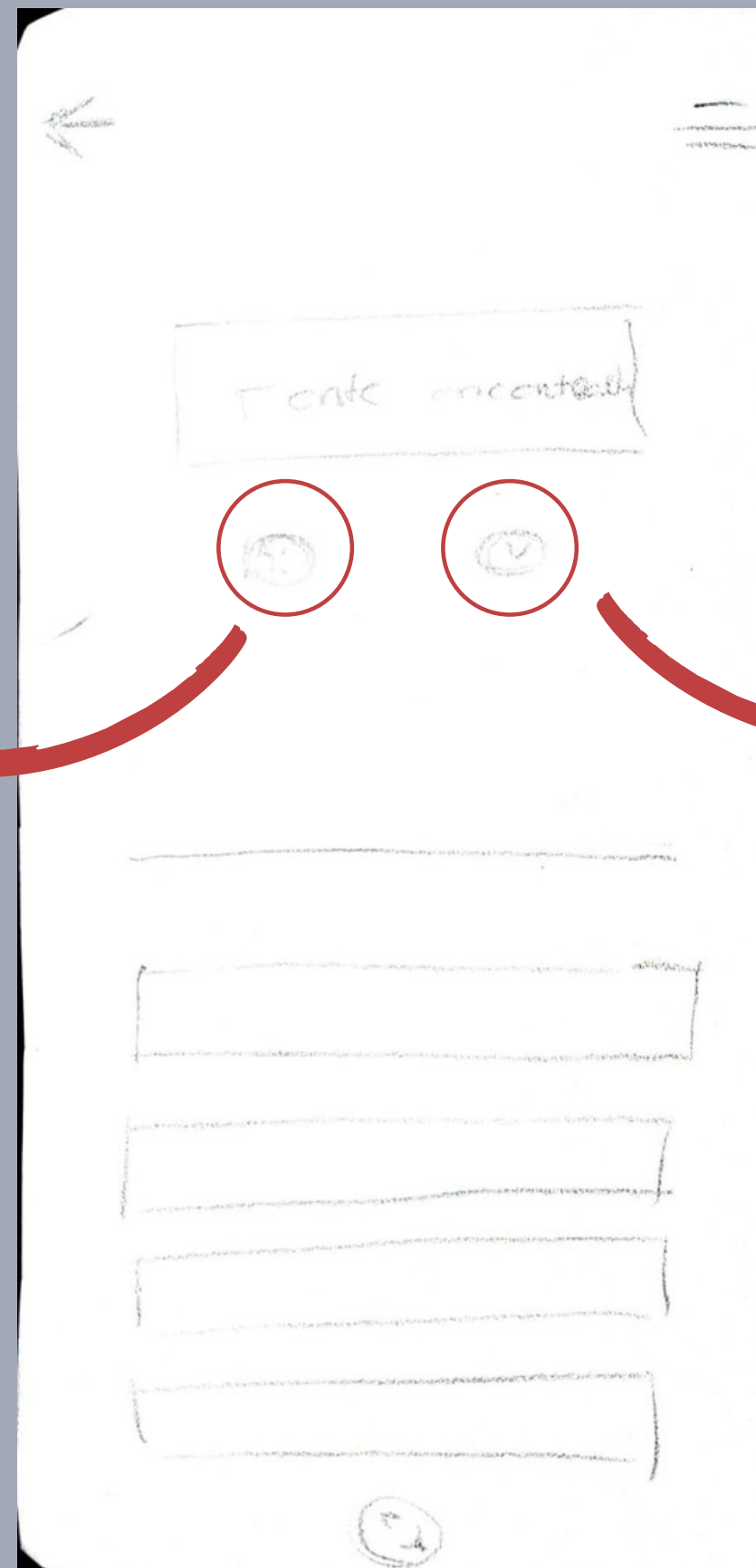


Confirmação da fonte





Scan



Confirmação da fonte



Confirmação da fonte







# Alterações

- Juntar a Galeria e Favoritos numa só página
- Filtro de pesquisa
- Juntar especificação de fontes e de exemplos
- Histórico de fontes lidas
- Juntar os exemplos e fontes na página principal (dividir ecrã)
- Passos de utilização
- Link de site para descarregar fonte