





QUÉT MÃ



Nhận diện mã thiết bị:

508042 TP22

Nhập mã thiết bị:

Q 508042 TP22

Trạng thái: ☐ Vô bình

Kho: Công ty

>>

Xuất bình

Xuất tái nạp (11)

Nhập kho

Hủy

QUÉT MÃ



Nhận diện mã thiết bị:

Nhập mã thiết bị:

Trạng thái: [Tái nạp](#)

Kho: Nhà máy

>>

Xuất bình

Xuất tái nạp

Nhập kho (30)

Hủy





XUẤT CHO KHÁCH

Mã thiết bị: 508042 TP22

Trạng thái: ☒ Tồn

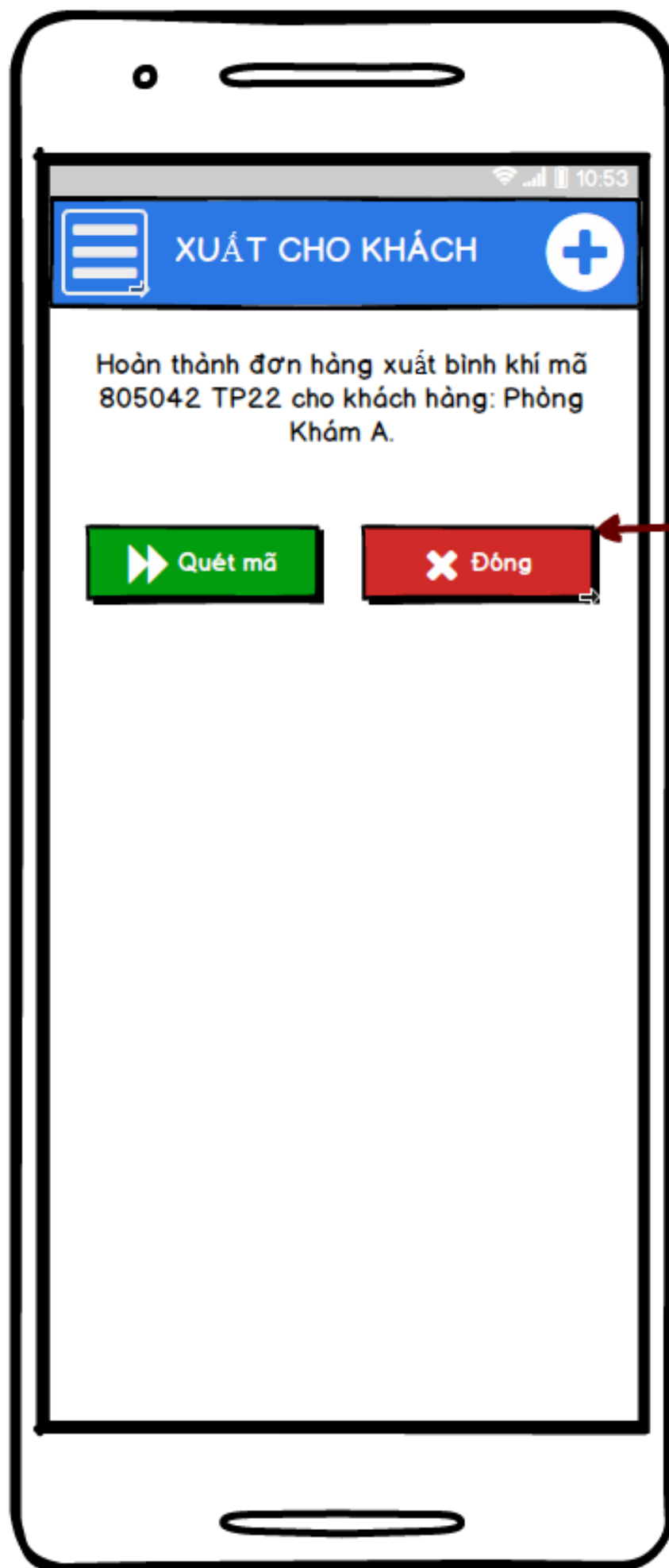
Kho: Kho công ty

Ngày xuất: 15/09/2019

Xuất cho khách: Q Đơn vị A

Xuất cho khách **Hủy**

Search Auto Complete để chọn khách hàng từ danh mục Quản lý khách hàng



- +) Sau khi ấn button đóng, trở về màn hình danh sách thiết bị.
- +) Trạng thái của bình khí chuyển từ Tồn sang Đang sử dụng (Tồn tức là bình khí chưa được xuất cho khách hàng nào, Đang sử dụng tức là bình khí đã xuất cho khách hàng và chưa thu hồi)



THU HỒI BÌNH KHÍ



Mã thiết bị:

508042 TP22

Trạng thái:  **Đang sử dụng**

Kho: Khách hàng

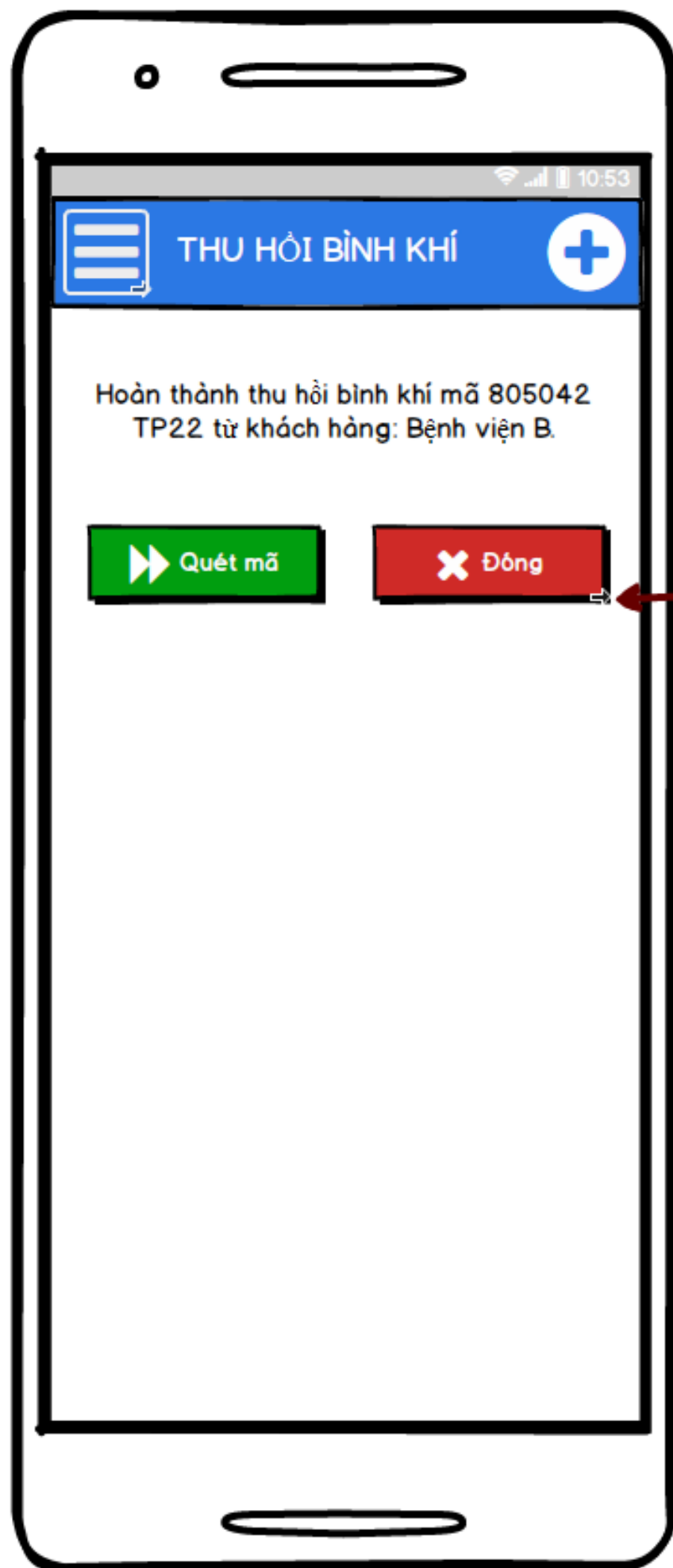
Ngày thu hồi: 23/09/2019 

Khách hàng đang sử dụng:

Đơn vị A

 Thu hồi Vô

 Hủy



- +) Sau khi ấn button đóng, trở về màn hình danh sách thiết bị.
- +) Trạng thái của bình khí chuyển từ Đang sử dụng sang Vô (Tức là bình khí chưa được thu hồi từ khách hàng thì chuyển sang trạng thái Vô)




XUẤT TÁI NẠP





Mã thiết bị:

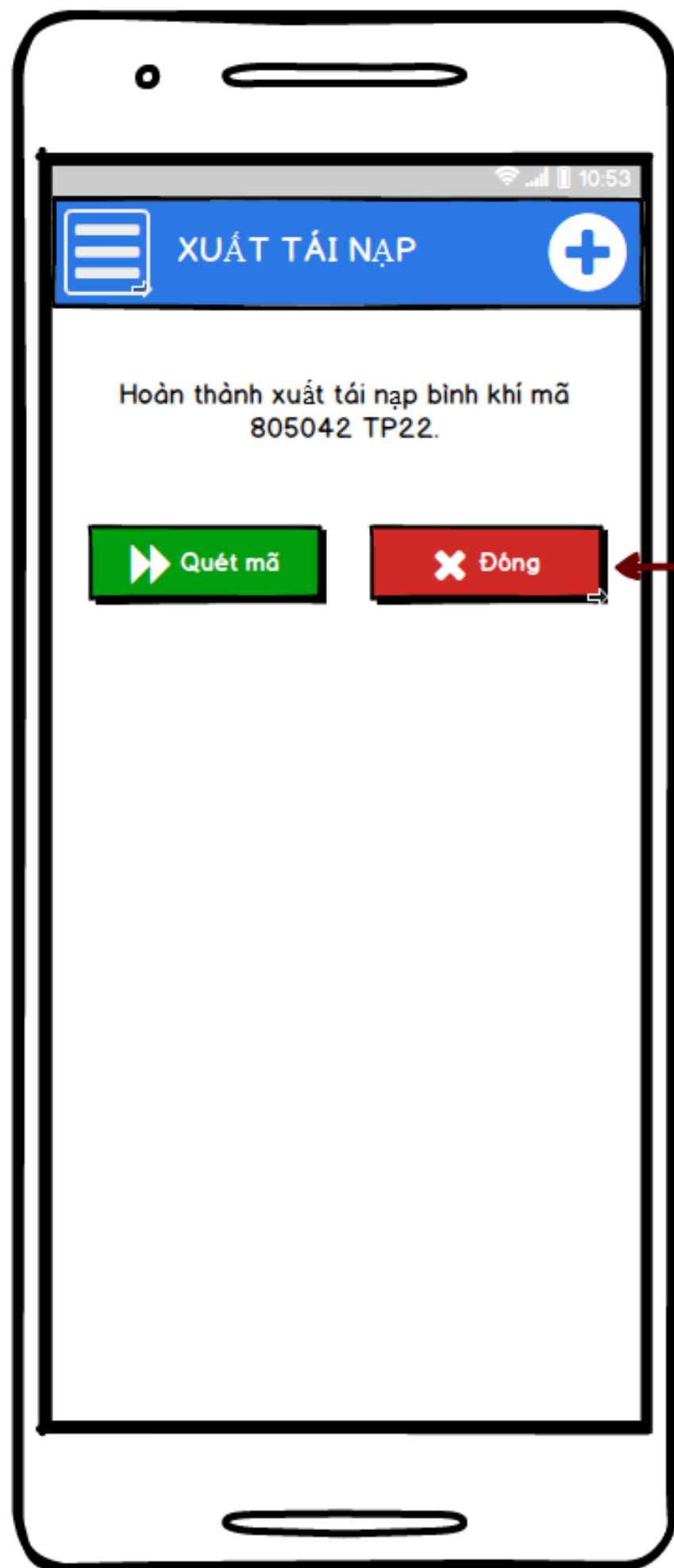
Trạng thái: ☐ Vô

Kho: Kho công ty

Ngày xuất tái nạp: 

 Xuất tái nạp

 Hủy

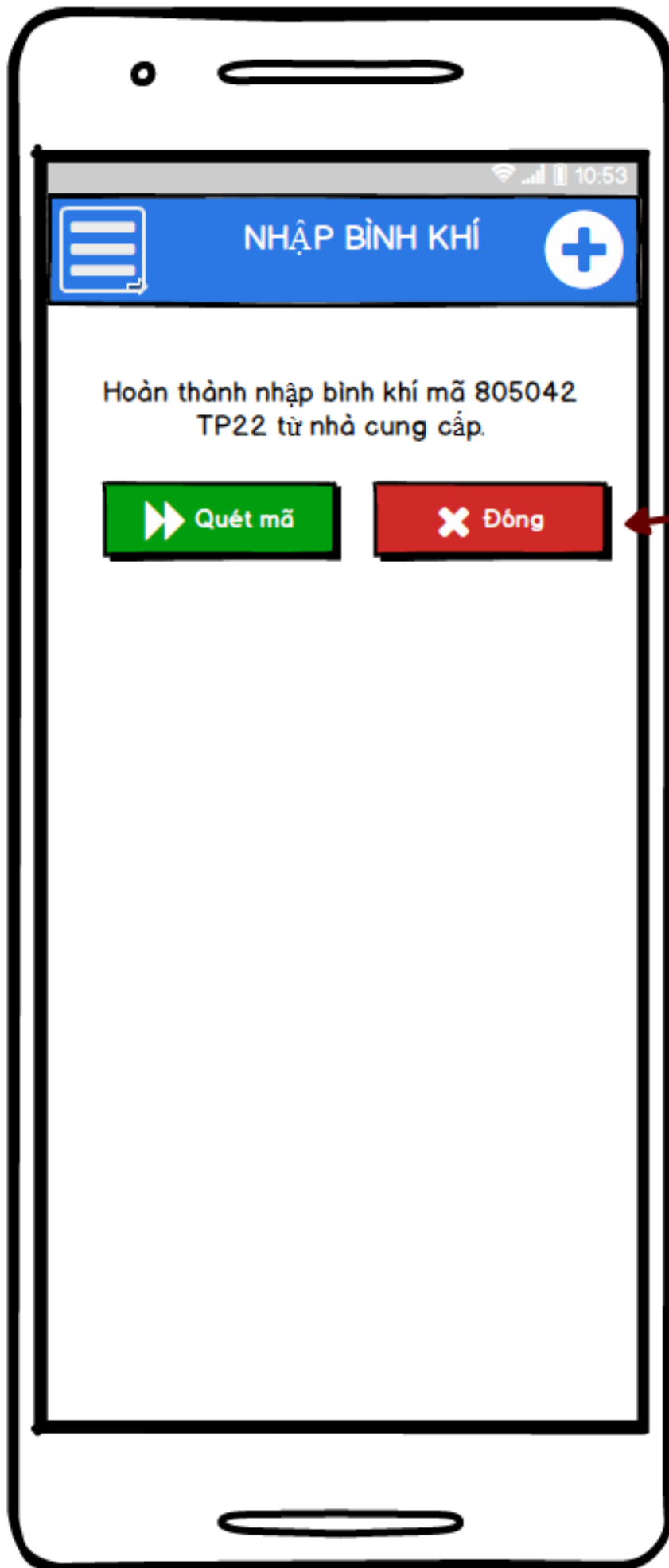


- +) Sau khi ấn button đóng, trở về màn hình danh sách thiết bị.
- +) Trạng thái của bình khí chuyển từ Vô sang Tái nạp (Tái nạp là bình khí đang mang đi nạp khí tại nhà cung cấp)

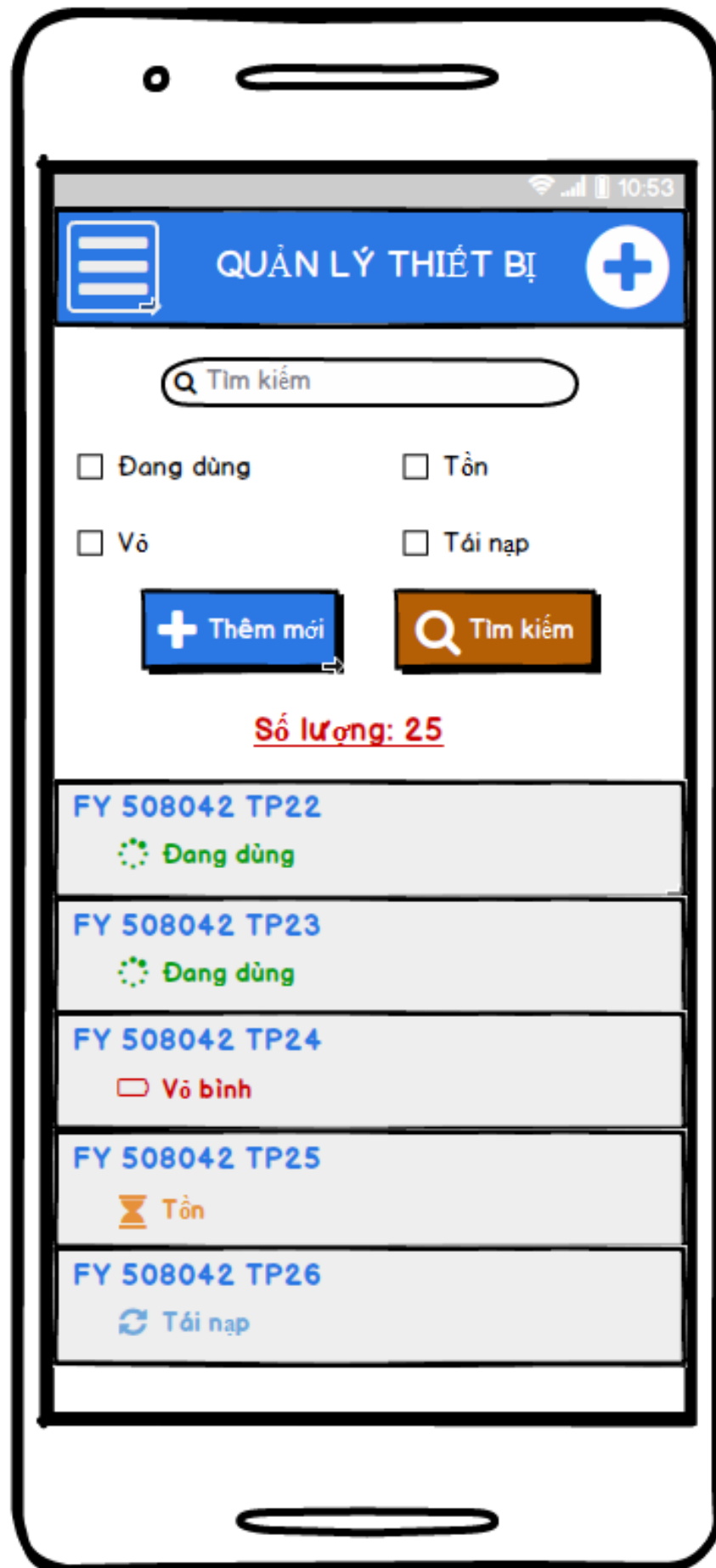
The image shows a mobile application interface for 'NHẬP BÌNH KHÍ' (Gas Entry). The interface is displayed on a smartphone screen with a status bar at the top showing signal strength, battery level, and the time 10:53. The app's header is a blue bar with a menu icon on the left, the title 'NHẬP BÌNH KHÍ' in the center, and a plus icon on the right. Below the header, the form contains the following elements:

- Mã thiết bị:** A text input field containing '508042 TP22'.
- Trạng thái:** A label followed by a red circular refresh icon and the text 'Tái nạp'.
- Kho:** A label followed by the text 'Kho tái nạp'.
- Ngày nhập:** A label followed by a date input field containing '27/09/2019' and a calendar icon.

At the bottom of the screen, there are two buttons: a brown button with a checkmark icon and the text 'Nhập Thiết bị', and a yellow button with a cancel icon and the text 'Hủy'.




- +) Sau khi ấn button đóng, trở về màn hình danh sách thiết bị.
- +) Trạng thái của bình khí chuyển từ Tái nạp sang Tồn.





10:53

THÊM MỚI THIẾT BỊ



Nhận diện mã thiết bị:

508042 TP22

Mã chưa tồn tại trong cơ sở dữ liệu

Nhập lại mã thiết bị:

Q 508042 TP22.5

Mã chưa tồn tại trong cơ sở dữ liệu

Thêm mới

Hủy



THÊM MỚI THIẾT BỊ





Mã thiết bị

F080524 TP22.5

Trạng thái:

Tên thiết bị:

Kho thiết bị:

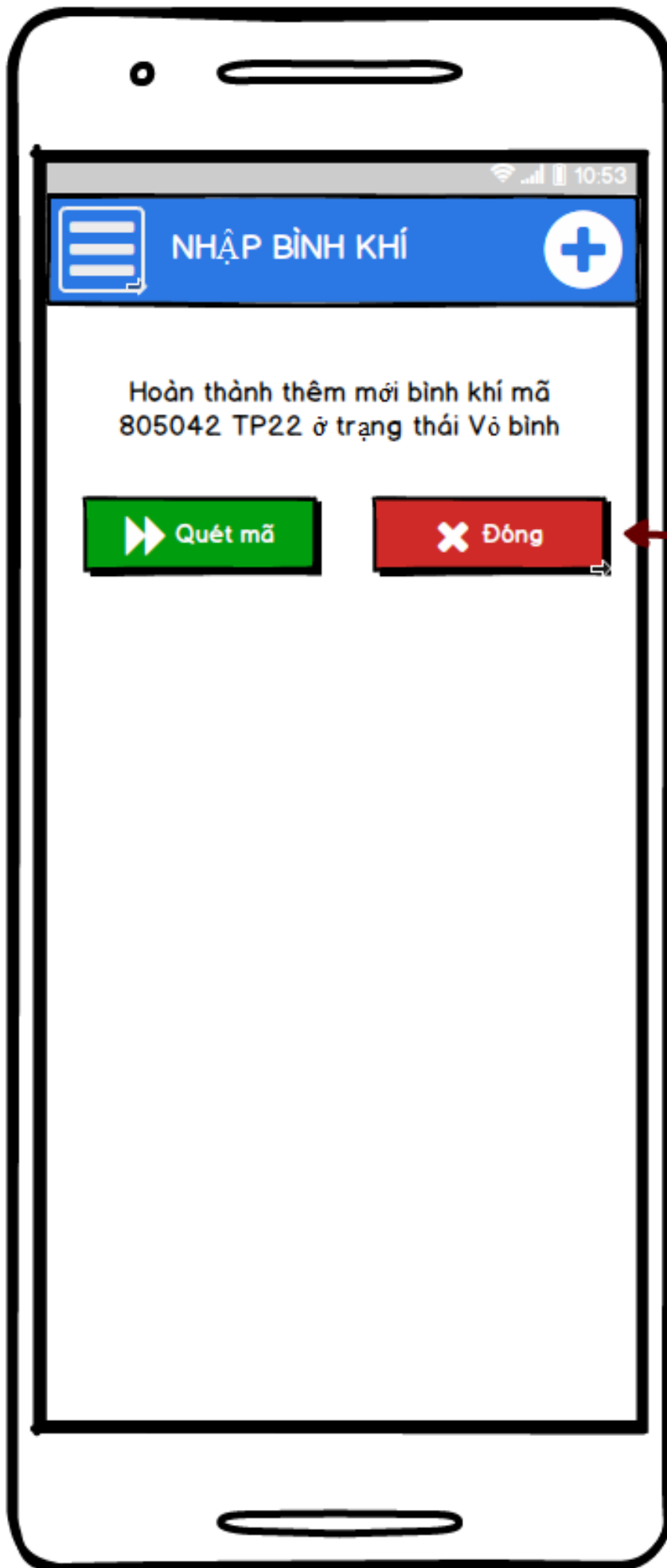
Ngày hết hạn: 

Thông số kỹ thuật:

- Thông số 1
- Thông số 2

 Thêm mới


 Hủy



+) Sau khi ấn button đóng, trở về màn hình danh sách thiết bị.



QUẢN LÝ KHÁCH HÀNG



Đơn vị A

Mã khách hàng: PKA123

Điện thoại: 0912345678

Địa chỉ: Cầu Giấy, Hà Nội

Loại khách hàng: Đại lý cấp 1

Số lượng bình sử dụng trong tháng: 7

Lịch sử đơn hàng

Đơn hàng 1


Ngày xuất: 12/05/2019


Loại đơn hàng: Xuất bình khí

Đơn hàng 2

Ngày xuất: 12/07/2019

Loại đơn hàng: Thu hồi vỏ

 Tạo đơn hàng

 Đóng



The image shows a mobile application interface for adding a new customer. At the top, there is a blue header bar with a menu icon on the left, the text "THÊM MỚI KHÁCH HÀNG" in the center, and a plus icon on the right. Below the header, the form is divided into several sections. On the left, there is a placeholder for a customer photo, represented by a document icon with a person silhouette. To the right of the photo placeholder, the label "Tên khách hàng:" is followed by a text input field containing "Đơn vị B" in red text. Below this, the label "Mã khách hàng:" is followed by a text input field containing "DVB0102". The label "Điện thoại:" is followed by a text input field containing "0912456789". The label "Địa chỉ:" is followed by a text input field containing "Hoàng Mai, Hà Nội". The label "Loại khách hàng:" is followed by a dropdown menu showing "Đại lý cấp 1". At the bottom of the form, there are two buttons: a blue button with a plus icon and the text "Thêm mới", and a green button with a cancel icon and the text "Hủy".

THÊM MỚI KHÁCH HÀNG

Tên khách hàng:

Đơn vị B

Mã khách hàng: DVB0102

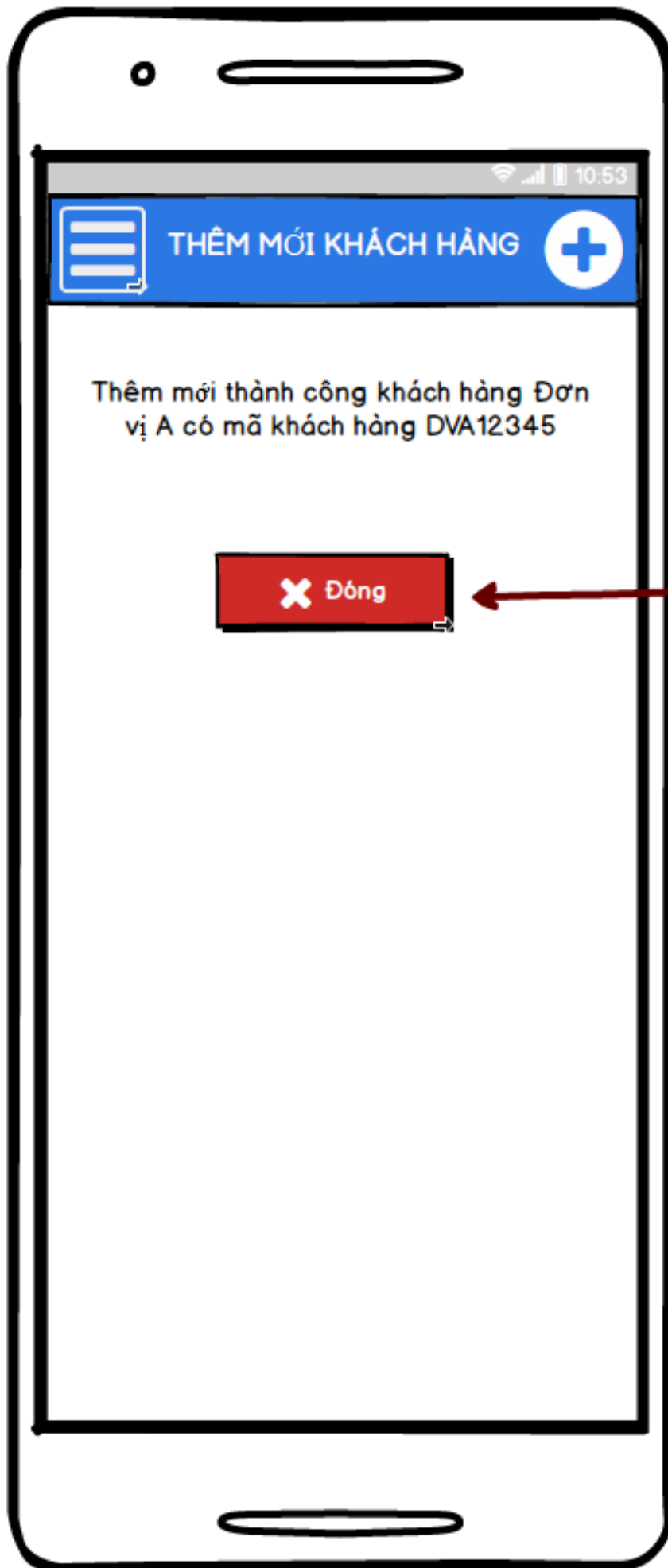
Điện thoại: 0912456789

Địa chỉ: Hoàng Mai, Hà Nội

Loại khách hàng: Đại lý cấp 1


+ Thêm mới

⊘ Hủy




+) Sau khi ấn button đóng, trở về màn hình danh sách khách hàng.







QUẢN LÝ ĐƠN HÀNG



Đơn vị A


Số lượng bình: 12

Loại đơn hàng:  Xuất bình khí

Ngày xuất: 

Danh sách xuất:

STT	Mã bình
1	909090 TP11
2	709090 TP21
3	809090 TP14

 Đóng

10:53

QUẢN LÝ ĐƠN HÀNG

Q Chọn khách hàng

Đơn vị A

Số lượng bình: 12

Loại đơn hàng: ➤ Xuất bình khí

Lựa chọn bình khí:

Q Chọn bình khí

STT	Mã bình
1	909090 TP11
2	709090 TP21
3	809090 TP14

+

Thêm mới

⊘

Hủy

Có autocomplete khi lựa chọn khách hàng.

Có autocomplete khi lựa chọn bình khí và đưa xuống danh sách xuất.

