


Healthy Puppies



¿La vacunación de su Mascota?


La vacunación de su mascota es un proceso que consiste en la aplicación de una serie de vacunación. Su médico Veterinario le indicara el calendario de inmunización apropiada. Es muy importante que usted tenga en cuenta las siguientes recomendaciones, para proteger a su mascota.

- Siga las recomendaciones del médico veterinario
- La mascota debe recibir su primea vacuna múltiple a la edad que el médico veterinario determine de acuerdo con la información que usted propone sobre el origen de su mascota.
- **Tiene que recibir una seria de al menos 3 dosis con intervalos de 2 ó 3 semanas.** Acuda puntualmente a las citas, ya que de ello dependerá el desarrollo de una buena protección una vez terminada el protocolo de vacunación.
- **Su mascota no estará protegida hasta haber completado su calendario de vacunación inicial.** Que consiste en varias dosis de vacunas múltiples; sin embargo, el sistema inmunológico de cada individuo es único, por lo que el protocolo de vacunación establecido por el médico veterinario es determinante.
- **No exponga a su mascota a situaciones de posible infección hasta haber completado su calendario inicial de vacunación.** No lo lleve a calles, parques, exposiciones, peluquerías, etc., hasta que a juicio del Médico Veterinario a su mascota haya desarrollado protección suficiente para que sus defensas combatan una infección de campo.
- El medico veterinario le indicara cuando deberá revacunar a su mascota, una vez completado el calendario inicial. Usualmente se recomienda la vacunación anual. Sin embargo, dependerá del habitat, raza de la mascota y nivel de exposición, para determinar el tipo de protocolo de vacunación a seguir.

¿Qué debes saber sobre la vacunación de tu mascota?

La vacunación es una herramienta efectiva para **reducir el riesgo de enfermedades en las mascotas.** Debemos vacunar a nuestra mascota porque así estimulamos sus propios mecanismos de defensa y así pueda estar protegida de las enfermedades infecciosas.

Healthy Puppies



Vacunando a tu mascota, le estas ayudando a generar protección contra dichas enfermedades, algunas de ellas, como el Moquillo y el Parvovirus, contagiosas y mortales.

¿Por qué usar vacunas recombinantes o con ingeniería genética?

Porque son vacunas de última generación, producidas con ingeniería genética, altamente seguras y eficaces. Esta tecnología de punta está siendo actualmente utilizada en todo el mundo, tanto en humanos como en mascotas.

Durante los últimos 10 años, médicos y veterinarios han observado que la tecnología recombinante utilizada en el desarrollo y generación de vacunas realmente nuevas, trae a la práctica clínica, seguridad y eficacia sin precedentes.

Además, una característica de las vacunas recombinantes es la ausencia de componentes que incrementan la posibilidad de manifestar reacciones adversas, lo que es considerado por muchos oncólogos y clínicos como un importante beneficio que contribuyen a reducir dicho riesgo.


Plan de vacunación sugerido

Es el médico veterinario quien deberá definir el mejor plan de vacunación para tu mascota. Es de suma importancia que el vigile la salud de tu mascota y su capacidad para responder a la vacunación desde edad temprana.

Es indispensable completar el plan de vacunación durante los primeros meses de vida iniciando el protocolo entre la 6ta y 8va semana de edad, reforzando cada 15 a 21 días hasta el menos tener las 16 semanas de edad. Luego, las mascotas deben revacunarse una vez por año para reforzar su sistema de defensa y siempre bajo las indicaciones del médico veterinario.

Debe tenerse en cuenta que el tiempo y los niveles de protección varían en cada mascota y que la vacunación debe hacerse exclusivamente por el médico veterinario.

Healthy Puppies



Requisitos para una respuesta inmunológica adecuada

El médico veterinario debe evaluar a tu mascota, para saber si puede ser vacunado y definir cuál es el mejor protocolo a seguir; además controlara siempre que:

- Tu mascota se encuentre en buen estado de salud
- Buen estado nutricional
- Libre de parásitos internos y externos (Pulgas, Garrapatas, Piojos, Parásitos intestinales y del corazón).
- Se encuentra en un ambiente de reducida exposición a enfermedades.

¿Qué puede sucedes luego de la vacunación?


Tu mascota puede estar decaída o triste, puede tener fiebre y/o dolor generalizado o localizado en la zona de la aplicación, durante aproximadamente 48 – 72 horas. Estos son síntomas normales que varían con cada mascota, aunque se presentan con mayor frecuencia en razas pequeñas.

Algunas veces se puede formar un nódulo inflamatorio debajo de la piel, en la zona de la aplicación de la vacuna. Este es un evento post-vacunal también considerando normal y tiende a desaparecer en aproximadamente 8 días.

El periodo de vacunación entre las 3 o 4 dosis debe ser entre 15 y 21 días, aplicar los refuerzos después de este periodo **NO** garantiza estimular al sistema inmunológico lo suficiente para generar protección contra enfermedades mortales como el Parvovirus y el Moquillo, por mencionar algunas.

RECOMBITEK C3 puede ser usada desde edad temprana si el cachorro es huérfano o si el calostro maternos de baja calidad, ya que este último proporciona inmunidad en los primeros días de vida al cachorro.

Healthy Puppies



GATOS

Los gatos deben protegerse iniciando el protocolo de vacunación entre la 6ta y 8va semana de edad. Lo ideal es usar vacunas sin adyuvantes para evitar el riesgo de fibrosarcomas en el sitio de la aplicación, pues los gatos son susceptibles a este problema.


PUREVAX es la única vacuna con ingeniería genética (Tecnología Recombinante) y el más amplio número de antígenos para proteger a tu gatito contra las enfermedades comunes y mortales a los que se expone en las primeras semanas de vida.

El control de pulgas y garrapatas

Los parásitos externos se alimentan de la sangre de perros y gatos. Dependiendo de la etapa de vida en su desarrollo, las pulgas y garrapatas pueden estar sobre el animal o en el medio ambiente, (alfombras, pasto, etc.). estos parásitos transmiten enfermedades y pueden picar también al humano; son un grave problema en climas templados, particularmente en épocas de humedad elevada.

- La aplicación mensual de FRONTLINE, previene y controla la infestación de pulgas y garrapatas en perros y gatos.
- Aplique FRONTLINE a su perro y/o gato cada mes, especialmente durante los meses cálidos y humedad del año, para controlar pulgas y garrapatas.

Healthy Puppies



La Desparasitación de su mascota

Los cachorros pueden adquirir algunos parásitos desde que están en gestación, o a través de la leche de la perra. Ud. Puede observarlos desde edades muy tempranas, 4 o 5 semanas. Los huevos y larvas de ciertos parásitos pueden infectar al humano y causar graves daños, especialmente a niños que ingieren los huevos al llevarse tierra u objetos a la boca. La larvas de parásitos como **Toxocara canis** pueden afectar a diversos órganos como ojos y cerebro, y las de **Ancylostoma** producen lesiones en la piel.

- No permita que sus niños jueguen con tierra que pudiera está contaminada con excremento de perros o gatos, particularmente en parques o jardines públicos. Si lo hacen, lave perfectamente sus manos antes de permitirles consumir cualquier alimento.
- Desparasite periódicamente a su mascota, siguiendo las instrucciones del médico veterinario.
- Si su mascota defeca en las calles o parques, recoja el excremento con una bolsa de platico y deposite en la basura para desechos orgánicos.

Datos fisiológicos importantes que debes conocer

¿Cómo me registro en Healthy Puppies?