

SISTEMA DE CONTROL DE INVENTARIO

Guía de usuario



INGRESO AL SISTEMA

- Sección para ingresar al sistema.
- Existen dos tipo de usuario:
 - **Administrador:** Permisos totales.
 - **Cajero:** Permisos limitados.
- El sistema detecta automáticamente si el usuario es **administrador** o **cajero** al acceder, dependiendo del rol que se le asigno al momento de su creación.

The diagram illustrates the login interface with the following components and labels:

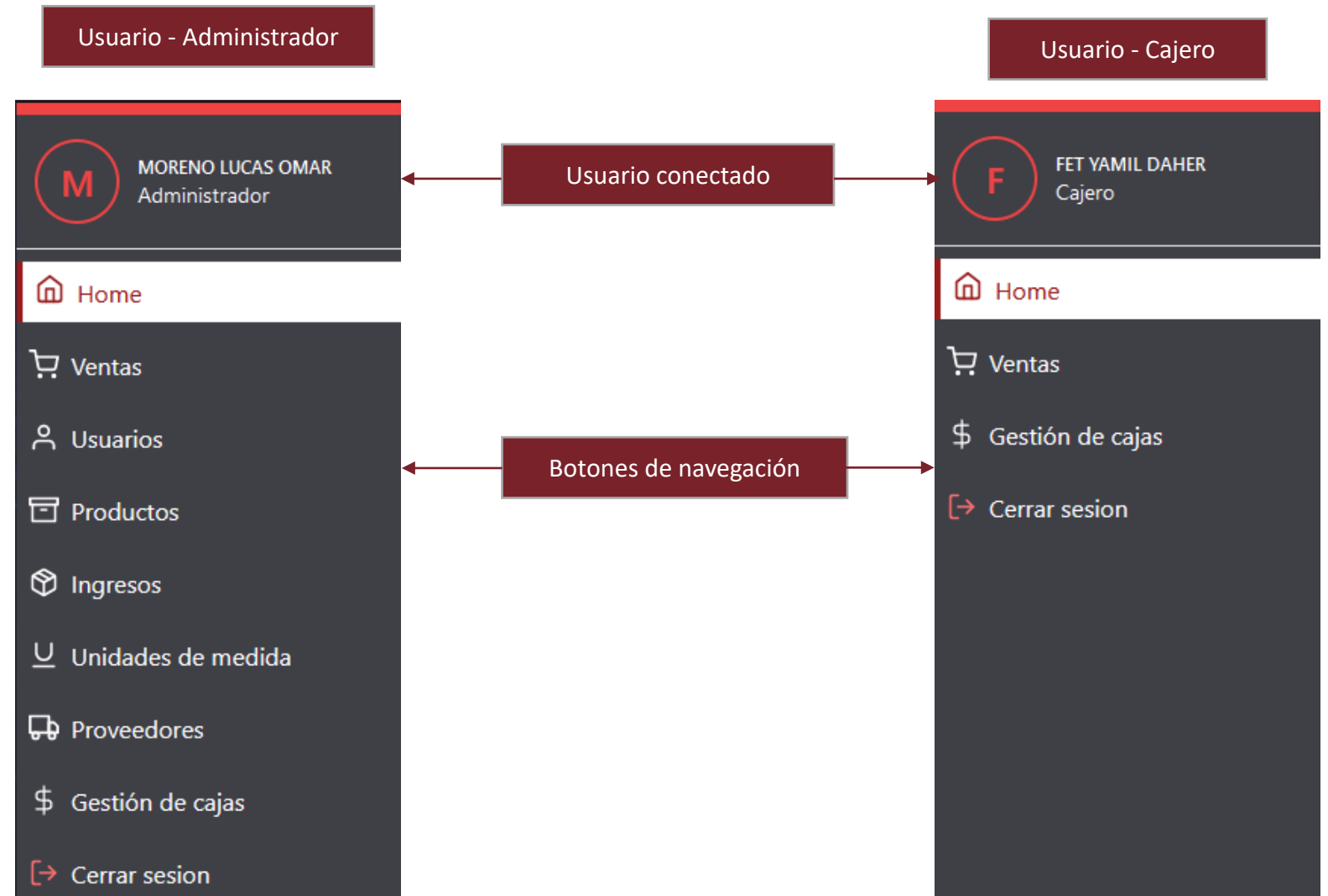
- Ingresa tu usuario**: Label pointing to the username input field.
- Ingresa contraseña**: Label pointing to the password input field.
- Botón de ingreso**: Label pointing to the "Ingresar al sistema" button.

The login form itself contains the following elements:

- Usuario**: Section header with a user icon.
- Ingresa tu usuario**: Input field for the username.
- Contraseña**: Section header with a lock icon.
- Ingresa password**: Input field for the password.
- Ingresar al sistema**: Red button to submit the login information.

BARRA DE NAVEGACION

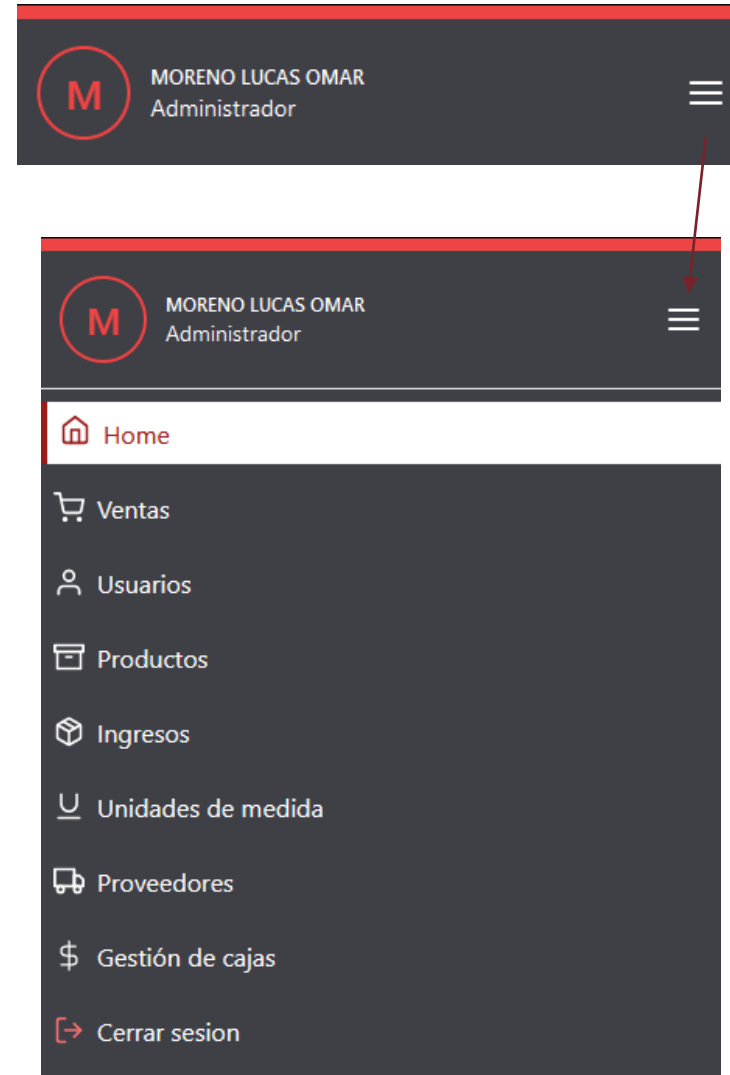
- Barra a través de la cual se puede navegar entre las diferentes secciones del sistema.
- El usuario **administrador** tendrá habilitadas todas las secciones, mientras que el **cajero** solo algunas.



DISEÑO RESPONSIVO

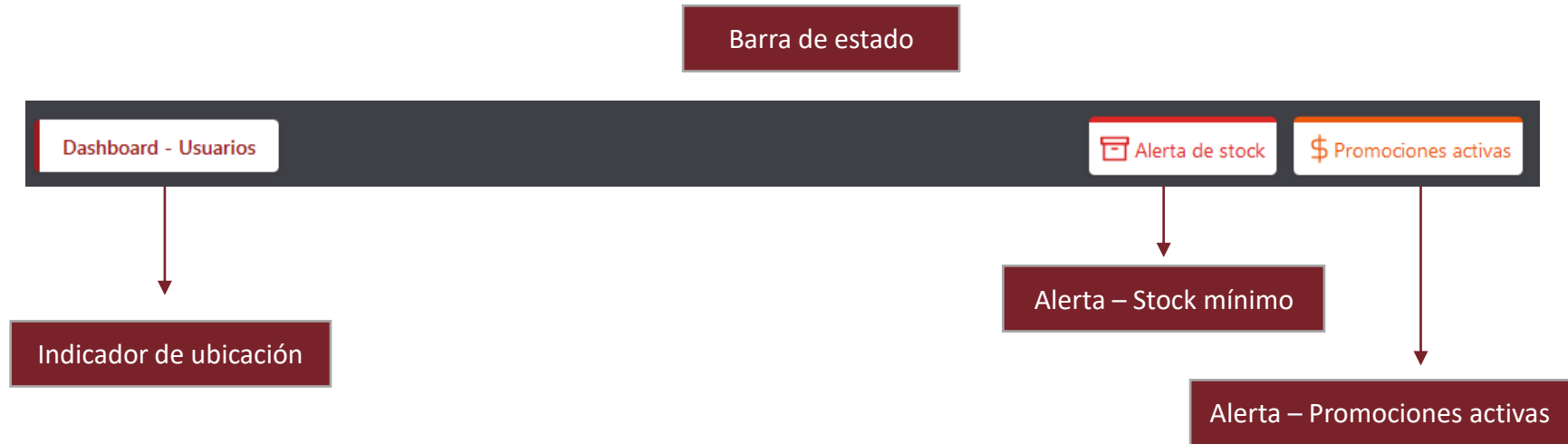
- El sistema esta diseñado de forma **responsiva**, es decir, se adapta a las resoluciones de los diferentes dispositivos como tablet, celular, etc.
- Cada sección así como también la barra de navegación y estado se adaptan de forma automática.

Barra de navegación responsiva




BARRA DE ESTADO

- Barra donde se visualiza la ubicación en la que nos encontramos dentro del sistema y las **alertas** que se encuentran configuradas.
- La barra de estado solo se encuentra disponible en la versión de PC.
- El sistema cuenta actualmente con dos tipo de alertas:
 - **Stock mínimo**: Al menos un producto tiene un stock actual por debajo de su valor de mínimo stock.
 - **Promociones activas**: Existe al menos una promoción de producto activa. Es decir, el producto a modificado su precio real por un precio de promoción.



Sección - HOME

- Pantalla de inicio del sistema donde se puede ver lo siguiente:
 - Logo de la carnicería.
 - Descripción del sistema.
 - Versión actual.
 - Botón para descargar este manual.

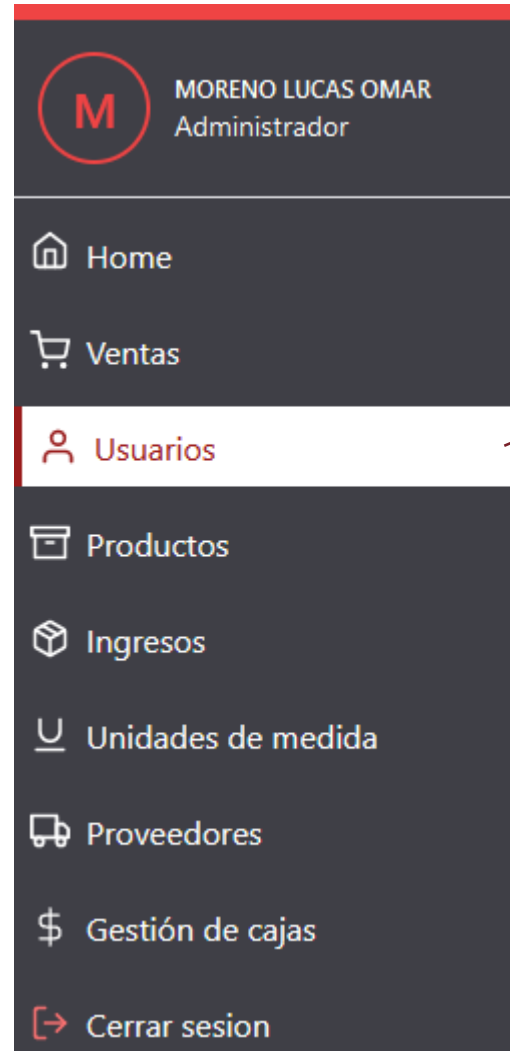


Clic para descargar este manual

Sección - Usuarios

¿Qué se puede hacer?

- Listar usuarios
- Crear nuevo usuario
- Editar usuario
- Actualizar contraseña



Ingreso a la sección - Usuarios

Sección - Usuarios

¿Qué se puede hacer?

- Listar usuarios
- Crear nuevo usuario
- Editar usuario
- Actualizar contraseña

The screenshot shows a web interface for managing users. At the top, a box labeled 'Total de usuarios y filtros' points to the header area. A box labeled 'Nuevo usuario' points to a button in the top right corner. The main content area is titled 'Listado de usuarios' and includes a sub-header 'Total de usuarios: 3'. Below this is a filter section with a dropdown menu set to 'Activos' and a search bar labeled 'Buscar'. The main part of the interface is a table with the following columns: APELLIDO, NOMBRE, USUARIO, ROL, FECHA DE CREACIÓN, ESTADO, and ACCIÓN. The table contains two rows of user data. The first row is for user 'FET' (YAMIL DAHER, yfet, Cajero, 10/07/2021, Estado: Activo). The second row is for user 'MORENO' (LUCAS OMAR, lmoreno, Administrador, 31/05/2021, Estado: Activo). The 'ACCIÓN' column for each row contains two icons: a pencil for editing and a padlock for password management. Annotations point from these icons to boxes labeled 'Botón de cambio de estado rápido' (pointing to the first row's padlock icon), 'Editar usuario' (pointing to the first row's pencil icon), and 'Actualizar contraseña' (pointing to the second row's padlock icon). A pagination bar at the bottom shows '« Anterior 1 Siguiente »'.

Total de usuarios y filtros

Nuevo usuario

Listado de usuarios
Total de usuarios: 3

Activos

APELLIDO	NOMBRE	USUARIO	ROL	FECHA DE CREACIÓN	ESTADO	ACCIÓN
FET	YAMIL DAHER	yfet	Cajero	10/07/2021	Activo	
MORENO	LUCAS OMAR	lmoreno	Administrador	31/05/2021	Activo	

« Anterior 1 Siguiente »

Botón de cambio de estado rápido

Editar usuario

Actualizar contraseña

Sección - Usuarios

¿Qué se puede hacer?

- Listar usuarios
- **Crear nuevo usuario**
- Editar usuario
- Actualizar contraseña

Botón - Regresar

The screenshot shows a web form titled 'Usuarios' with a back arrow icon and a 'Nuevo usuario' button. The form contains several input fields and dropdown menus, each with a red asterisk indicating a required field. The fields are: 'Nombre de usuario' (with example 'Ej. Imoreno'), 'Email' (with example 'Ej. lucasmoreno@gmail.com'), 'Apellido' (with example 'Ej. Moreno'), 'Nombre' (with example 'Ej. Lucas'), 'Contraseña' (masked with '*****'), 'Repetir contraseña' (masked with '*****'), 'Rol' (dropdown with 'Cajero' selected), and 'Estado' (dropdown with 'Activo' selected). At the bottom are two buttons: 'Crear usuario' and 'Regresar'. Red arrows point from external labels to these buttons and the back arrow icon.

← Usuarios
Nuevo usuario

* Nombre de usuario
Ej. Imoreno

* Email
Ej. lucasmoreno@gmail.com

* Apellido
Ej. Moreno

* Nombre
Ej. Lucas

* Contraseña

* Repetir contraseña

* Rol
Cajero ▼

* Estado
Activo ▼

Crear usuario Regresar

Botón – Crear usuario

Botón – Regresar

Sección - Usuarios

¿Qué se puede hacer?

- Listar usuarios
- Crear nuevo usuario
- **Editar usuario**
- Actualizar contraseña

Botón - Regresar

Usuarios

Editando

* Nombre de usuario

Imoreno

* Email

ING.LUCASMORENO@GMAIL.CO

* Apellido

MORENO

* Nombre

LUCAS OMAR

* Rol

Administrador

* Estado

Activo

Actualizar usuario

Regresar

Botón - Actualizar usuario

Botón - Regresar

Sección - Usuarios

¿Qué se puede hacer?

- Listar usuarios
- Crear nuevo usuario
- Editar usuario
- **Actualizar contraseña**

Botón - Regresar

The screenshot shows a web interface for the 'Usuarios' section. At the top, there is a title 'Usuarios' and a red button labeled 'Actualización de contraseña'. Below this, there are four input fields arranged in a 2x2 grid. The first row contains 'Apellido y Nombre' with the value 'MORENO LUCAS OMAR' and 'Nombre de usuario' with the value 'Imoreno'. The second row contains 'Password' and 'Repetir password', both with masked text '*****'. At the bottom of the form, there are two buttons: 'Actualizar contraseña' and 'Regresar'. Red arrows point from the 'Regresar' button in the form to a label 'Botón - Regresar' at the top left, and from the 'Actualizar contraseña' button to a label 'Botón - Actualizar contraseña' at the bottom left. Another red arrow points from the 'Regresar' button in the form to a label 'Botón - Regresar' at the bottom right.

Botón - Actualizar contraseña

Botón - Regresar

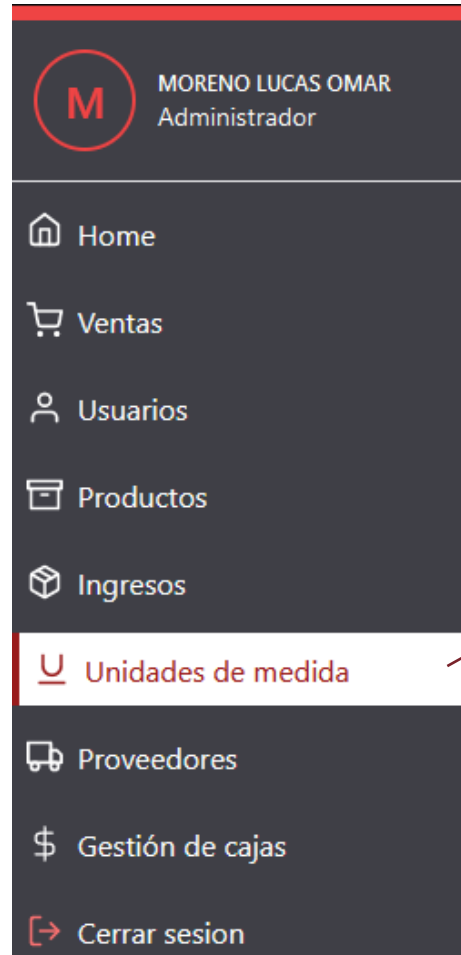
Sección - Unidades

¿Qué se puede hacer?

- Listar unidades de medida
- Crear nueva unidad
- Editar unidad

Todo producto que se crea en este sistema, tiene que estar obligatoriamente asociado a una **unidad de medida**.

Por lo que es necesario antes de crear un nuevo producto, tener creada la unidad de medida correspondiente a ese producto.



Ingreso a la sección – Unidad de medida

Sección - Unidades

¿Qué se puede hacer?



- Listar unidades de medida
- Crear nueva unidad
- Editar unidad

Total de unidades y filtros

Lista de unidades

Total de unidades: 6

Activos ▼

DESCRIPCIÓN ▼	ESTADO —	ACCIÓN
KILOGRAMO	Activo	
UNIDAD	Activo	

« Anterior 1 Siguiente »

Botón de cambio de estado rápido

Editar unidad de medida

Sección - Unidades

¿Qué se puede hacer?

- Listar unidades de medida
- **Crear nueva unidad**
- Editar unidad

The diagram shows a web form titled "Nueva unidad". Below the title is a red button labeled "Creando unidad". Underneath is a text input field with the placeholder text "Ej. unidad". Below the input field is a light gray button labeled "Crear unidad". Two red arrows point from the form to external labels: one from the input field to a dark red box labeled "Descripción de unidad", and another from the "Crear unidad" button to a dark red box labeled "Botón – Crear unidad".

Nueva unidad

Creando unidad

Ej. unidad

Crear unidad

Descripción de unidad

Botón – Crear unidad

Sección - Unidades

¿Qué se puede hacer?

- Listar unidades de medida
- Crear nueva unidad
- **Editar unidad**

The diagram illustrates the 'Unidades de medida' (Units of measure) form. It features a title bar with a back arrow and the text 'Unidades de medida' and 'Editando'. Below the title bar, there is a label 'Descripción de unidad' followed by a text input field containing 'KILOGRAMO'. Underneath, there is a label 'Estado' followed by a dropdown menu showing 'Activo'. At the bottom of the form is a button labeled 'Actualizar unidad'. Two callouts point to specific elements: one points to the back arrow with the label 'Botón - Regresar', and another points to the 'Actualizar unidad' button with the label 'Botón - Actualizar unidad'.

Botón - Regresar

Unidades de medida

Editando

Descripción de unidad

KILOGRAMO

Estado

Activo

Actualizar unidad

Botón - Actualizar unidad

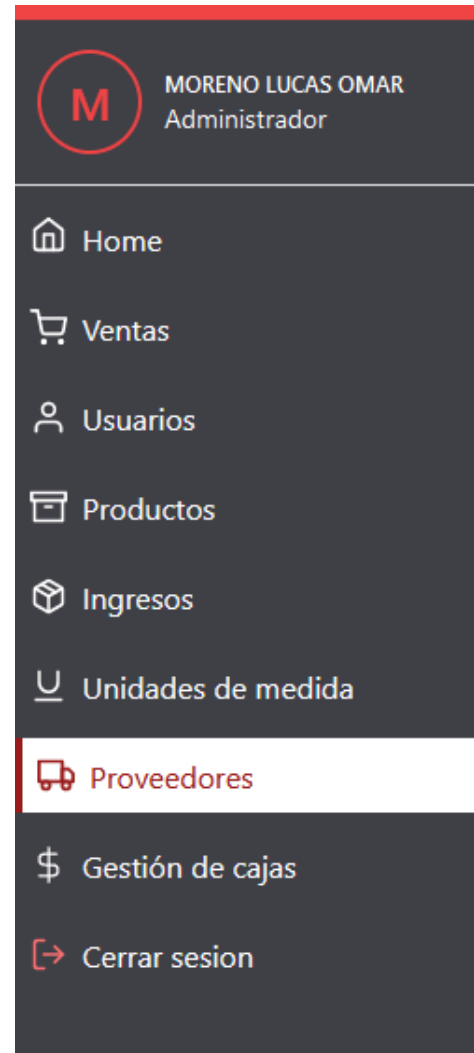
Sección - Proveedores

¿Qué se puede hacer?

- Listar proveedores
- Crear nuevo proveedor
- Editar proveedor

En este sistema todo **ingreso de producto** esta asociado obligatoriamente con un proveedor.

Por lo que es necesario en primer lugar tener creado el **proveedor** antes de realizar un **ingreso de productos**.



Ingreso a la sección – Proveedores

Sección - Proveedores

¿Qué se puede hacer?

- Listar proveedores
- Crear nuevo proveedor
- Editar proveedor

Total de proveedores y filtros

Lista de proveedores

Total de proveedores: 5

Activos ▾

🔍 Buscar

Nuevo proveedor

RAZÓN SOCIAL ▾	CUIT —	CONDICIÓN FRENTE AL IVA —	ESTADO —	ACCIÓN
EQUINOCCIO TECHNOLOGY	24340603989	IVA Responsable Inscripto	Activo	

« Anterior 1 Siguiente »

Botón de cambio de estado rápido

Editar proveedor

Sección - Proveedores

¿Qué se puede hacer?

- Listar proveedores
- **Crear nuevo proveedor**
- Editar proveedor

The image shows a web form titled 'Proveedores' with a red header bar. The form contains several input fields and buttons. Annotations with arrows point to specific elements:

- Botón - Regresar**: Points to a back arrow button in the top left corner.
- Botón - Crear proveedor**: Points to the 'Crear proveedor' button at the bottom left.
- Botón - Regresar**: Points to the 'Regresar' button at the bottom right.

The form fields include:

- * Razón Social**: Text input with placeholder 'Ej. Equinoccio Technology'.
- * CUIT**: Text input with placeholder 'Ej. 24340603989'.
- Domicilio comercial**: Text input with placeholder 'No es obligatorio'.
- Teléfono**: Text input with placeholder 'Ej. 2664869642'.
- * Condición frente al IVA**: Dropdown menu with 'IVA Responsable Inscripto' selected.
- * Estado**: Dropdown menu with 'Activo' selected.

Buttons at the bottom: 'Crear proveedor' and 'Regresar'.

Sección - Proveedores

¿Qué se puede hacer?

- Listar proveedores
- Crear nuevo proveedor
- **Editar proveedor**

The image shows a web form titled 'Proveedores' in 'Editando' (Editing) mode. The form contains several input fields and dropdown menus. Three callout boxes with arrows point to specific elements: 'Botón - Regresar' points to the back arrow at the top left; 'Botón - Actualizar proveedor' points to the 'Actualizar proveedor' button at the bottom left; and 'Botón - Regresar' points to the 'Regresar' button at the bottom right.

Botón - Regresar

Proveedores
Editando

* Razón Social: EQUINOCCIO TECHNOLOGY

* CUIT: 24340603989

Domicilio: SIN DOMICILIO

Teléfono: SIN TELEFONO

* Condición frente al IVA: IVA Responsable Inscripto

* Estado: Activo

Actualizar proveedor

Regresar

Botón – Actualizar proveedor

Botón – Regresar

Sección - Productos

¿Qué se puede hacer?

- Listar productos
- Crear nuevo producto
- Editar producto
- Detalles de producto
- Promociones
- Stock mínimo

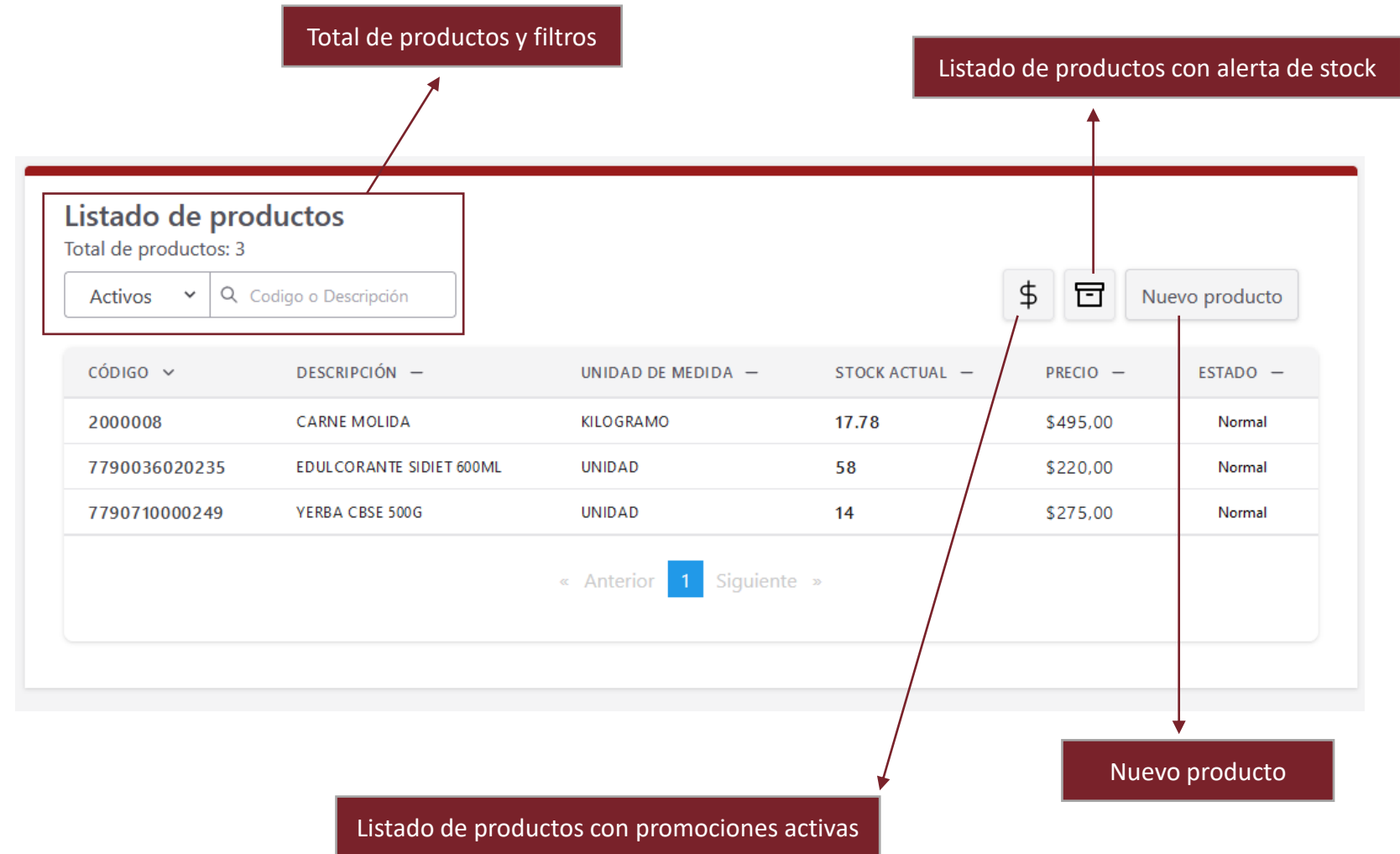


Ingreso a la sección – Productos

Sección - Productos

¿Qué se puede hacer?

- Listar productos
- Crear nuevo producto
- Editar producto
- Detalles de producto
- Promociones
- Stock mínimo



Sección - Productos

¿Qué se puede hacer?

- Listar productos
- **Crear nuevo producto**
- Editar producto
- Detalles de producto
- Promociones
- Stock mínimo

Selección de tipo de producto

Se debe seleccionar el **tipo de producto** **antes** de tomar el código con el lector de códigos de barra. De esta forma el código será adquirido de forma correcta por el sistema.

Activación de detección de stock mínimo

Esto permite que el sistema genere alertas cuando el **stock actual** cae por debajo del **stock mínimo**.

Precio de costo

Solo se debe fijar el **precio de costo**. El sistema calcula automáticamente el **precio de venta**.

The screenshot shows a web form titled 'Productos' with a sub-header 'Nuevo producto'. It contains several input fields and buttons. Annotations with arrows point to specific parts of the form:

- An arrow points from the 'Selección de tipo de producto' label to the 'Tipo de producto' dropdown menu, which currently shows 'Mercaderia'.
- An arrow points from the 'Activación de detección de stock mínimo' label to the '¿Stock mínimo?' dropdown menu, which currently shows 'No'.
- An arrow points from the 'Precio de costo' label to the 'Precio de costo (\$)' input field, which currently shows '0'.

The form also includes the following fields and buttons:

- * Estado: Activo (dropdown)
- * Descripción: Ej. Carne molida (text input)
- * Stock inicial: 0 (input with up/down arrows)
- * ¿Stock mínimo?: No (dropdown)
- * Precio de costo (\$): 0 (input with up/down arrows)
- Precio de venta (\$): \$0,00 (input)
- Crear producto (button)
- Regresar (button)

Sección - Productos

¿Qué se puede hacer?

- Listar productos
- Crear nuevo producto
- **Editar producto**
- Detalles de producto
- Promociones
- Stock mínimo

Botón - Regresar

← Productos

Editando

* Tipo de producto	* Estado
Balanza	Activo
Código	Descripción
2000008	CARNE MOLIDA
Unidad de medida	Stock actual
KILOGRAMO	17.78
¿Stock mínimo?	Stock mínimo
No	Sin stock mínimo
Precio costo (\$)	Precio de venta (\$)
450	\$495,00
Actualizar producto	Regresar

Botón – Actualizar producto

Botón – Regresar

Sección - Productos

¿Qué se puede hacer?

- Listar productos
- Crear nuevo producto
- Editar producto
- **Detalles de producto**
- Promociones
- Stock mínimo

The screenshot shows a product details form with several sections and annotations:

- Botón - Regresar**: Points to a back arrow icon in the top left.
- Crear promoción**: Points to a dollar sign icon in the top right.
- Editar producto**: Points to an edit icon in the top right.
- Promoción activa**: Points to the active promotion price field.
- Eliminar promoción**: Points to a trash icon next to the active promotion price field.

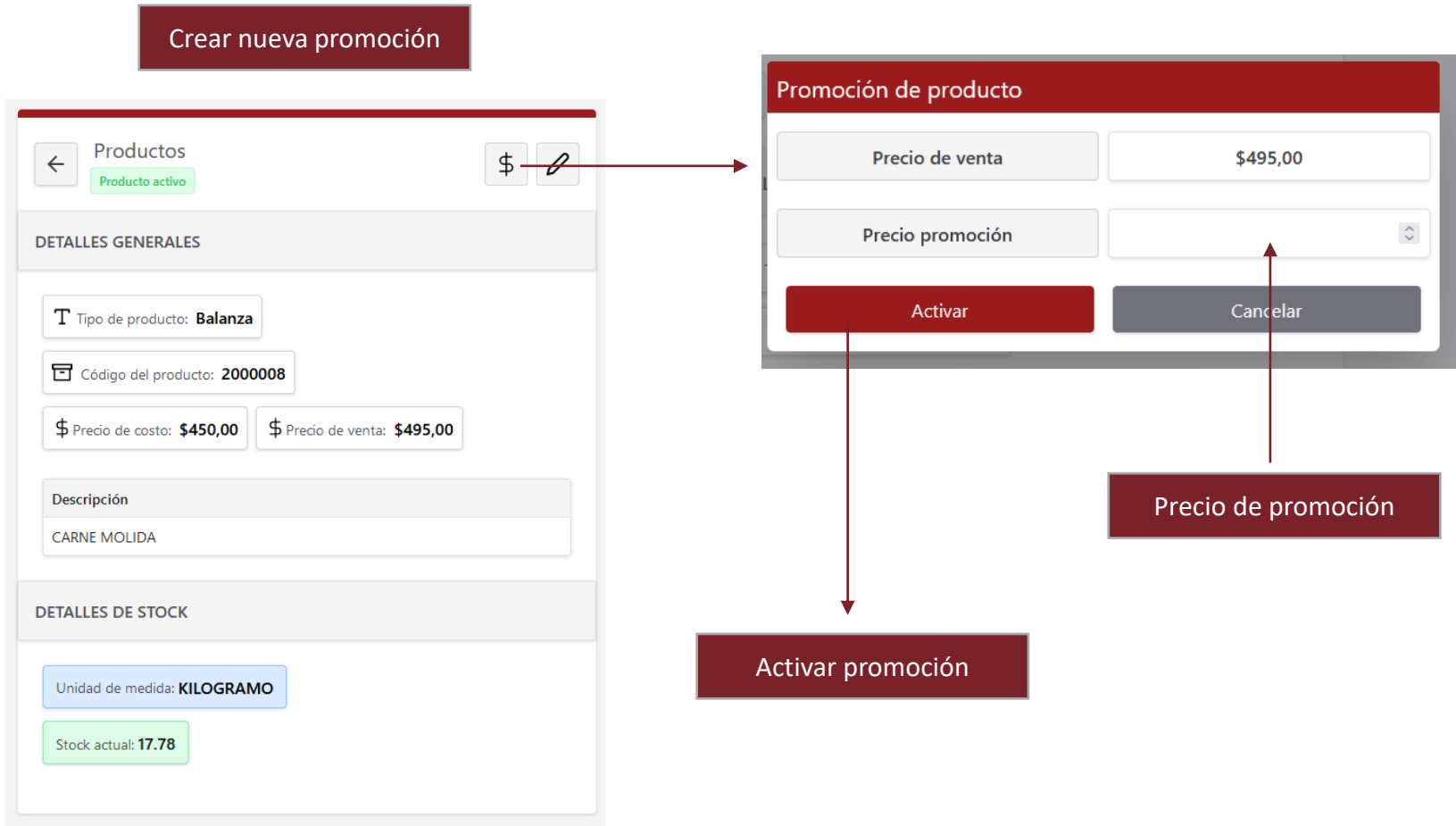
Product Details:

- Productos**: Header with a green "Producto activo" status.
- DETALLES GENERALES**:
 - Tipo de producto: **Balanza**
 - Código del producto: **2000008**
 - Precio de costo: **\$450,00**
 - Precio de venta: **\$495,00**
 - Precio de promoción: **\$300,00** (highlighted in orange)
 - Descripción: **CARNE MOLIDA**
- DETALLES DE STOCK**:
 - Unidad de medida: **KILOGRAMO**
 - Stock actual: **17.78**

Sección - Productos

¿Qué se puede hacer?

- Listar productos
- Crear nuevo producto
- Editar producto
- Detalles de producto
- **Promociones**
- Stock mínimo



Sección - Productos

¿Qué se puede hacer?

- Listar productos
- Crear nuevo producto
- Editar producto
- Detalles de producto
- Promociones
- Stock mínimo

← ProductosProducto activo

\$

✎

DETALLES GENERALES

T Tipo de producto: Balanza

Código del producto: 2000008

\$ Precio de costo: \$450,00 \$ Precio de venta: \$495,00

\$ Precio de promoción: \$300,00

✕

Descripción

CARNE MOLIDA

DETALLES DE STOCK

Unidad de medida: KILOGRAMO

Stock actual: 17.78

Indicador de promoción en detalles

Indicador de promoción en barra de estado

\$ Promociones activas

Indicador de promoción en listado

Listado de productos

Total de productos: 3

Activos

▼

Código o Descripción

\$

✎

Nuevo producto

CÓDIGO <div>▼</div>	DESCRIPCIÓN <div>—</div>	UNIDAD DE MEDIDA <div>—</div>	STOCK ACTUAL <div>—</div>	PRECIO <div>—</div>	ESTADO <div>—</div>
2000008	CARNE MOLIDA	KILOGRAMO	17.78	\$300,00	Promoción
7790036020235	EDULCORANTE SIDIET 600ML	UNIDAD	58	\$220,00	Normal
7790710000249	YERBA CBSE 500G	UNIDAD	14	\$275,00	Normal

« Anterior

1

Siguiente »

Sección - Productos

¿Qué se puede hacer?

- Listar productos
- Crear nuevo producto
- Editar producto
- Detalles de producto
- **Promociones**
- Stock mínimo

Listado de productos

Total de productos: 3

Activos

Código o Descripción

\$

Nuevo producto

CÓDIGO	DESCRIPCIÓN	UNIDAD DE MEDIDA	STOCK ACTUAL	PRECIO	ESTADO
2000008	CARNE MOLIDA	KILOGRAMO	17.78	\$300,00	Promoción
7790036020235	EDULCORANTE SIDIET 600ML	UNIDAD	58	\$220,00	Normal
7790710000249	YERBA CBSE 500G	UNIDAD	14	\$275,00	Normal

« Anterior

1

Siguiente »

\$ Promociones activas

Listado de productos con promociones activas

Se puede ingresar a un **listado de productos con promociones** tanto desde el **listado de productos** como así también desde la **barra de estados**.

Eliminar promoción

←

Listado de promociones

Promociones activas

Código o Descripción

CÓDIGO	DESCRIPCIÓN	PRECIO DE VENTA	PRECIO DE PROMOCIÓN	ELIMINAR
2000008	CARNE MOLIDA	\$495,00	\$300,00	<div></div>

« Anterior

1

Siguiente »

¿Qué se puede hacer?

- Listar productos
- Crear nuevo producto
- Editar producto
- Detalles de producto
- Promociones
- **Stock mínimo**

←

Productos

Nuevo producto

* Tipo de producto

Mercaderia

* Estado

Activo

* Código

Ej. 2000007

* Descripción

Ej. Carne molida

* Unidad de medida

UNIDAD

* Stock inicial

0

* ¿Stock mínimo?

Si

Stock mínimo

20

* Precio de costo (\$)

0

Precio de venta (\$)

\$0,00

Crear producto

Regresar

Activación de alerta por stock mínimo

En este ejemplo, cuando en sistema haya una cantidad en **stock actual** inferior a **20 unidades** del producto que se esta creando, el sistema comenzara a generar alertas.

Sección - Productos

¿Qué se puede hacer?

- Listar productos
- Crear nuevo producto
- Editar producto
- Detalles de producto
- Promociones
- Stock mínimo

Listado de productos

Total de productos: 3

Activos

Código o Descripción

\$

Nuevo producto

CÓDIGO	DESCRIPCIÓN	UNIDAD DE MEDIDA	STOCK ACTUAL	PRECIO	ESTADO
2000008	CARNE MOLIDA	KILOGRAMO	17.78	\$300,00	Promoción
7790036020235	EDULCORANTE SIDIET 600ML	UNIDAD	58	\$220,00	Normal
7790710000249	YERBA CBSE 500G	UNIDAD	14	\$275,00	Normal

« Anterior 1 Siguiente »

Alerta de stock en listado

← Productos

Producto activo

\$

DETALLES GENERALES

T Tipo de producto: Mercaderia

Código del producto: 7790036020235

\$ Precio de costo: \$200,00

\$ Precio de venta: \$220,00

Descripción

EDULCORANTE SIDIET 600ML

DETALLES DE STOCK

Alerta de stock

Unidad de medida: UNIDAD

Stock actual: 58

Stock mínimo: 60

Alerta de stock

Alerta de stock en barra de estado

Alerta de stock en detalles

Sección - Productos

¿Qué se puede hacer?

- Listar productos
- Crear nuevo producto
- Editar producto
- Detalles de producto
- Promociones
- Stock mínimo

Listado de productos

Total de productos: 3

Activos

Código o Descripción

\$

Nuevo producto

CÓDIGO	DESCRIPCIÓN	UNIDAD DE MEDIDA	STOCK ACTUAL	PRECIO	ESTADO
2000008	CARNE MOLIDA	KILOGRAMO	17.78	\$300.00	Promoción
7790036020235	EDULCORANTE SIDIET 600ML	UNIDAD	58	\$220.00	Normal
7790710000249	YERBA CBSE 500G	UNIDAD	14	\$275.00	Normal

« Anterior

1

Siguiente »

Alerta de stock

Listado de productos con alerta de stock

Se puede ingresar a un **listado de productos con alerta de stock** tanto desde el **listado de productos** como así también desde la **barra de estados**.

←

Alerta de stock

Stock minimo

Código o Descripción

CÓDIGO	DESCRIPCIÓN	UNIDAD DE MEDIDA	STOCK ACTUAL	STOCK MINIMO
7790036020235	EDULCORANTE SIDIET 600ML	UNIDAD	58	60

« Anterior

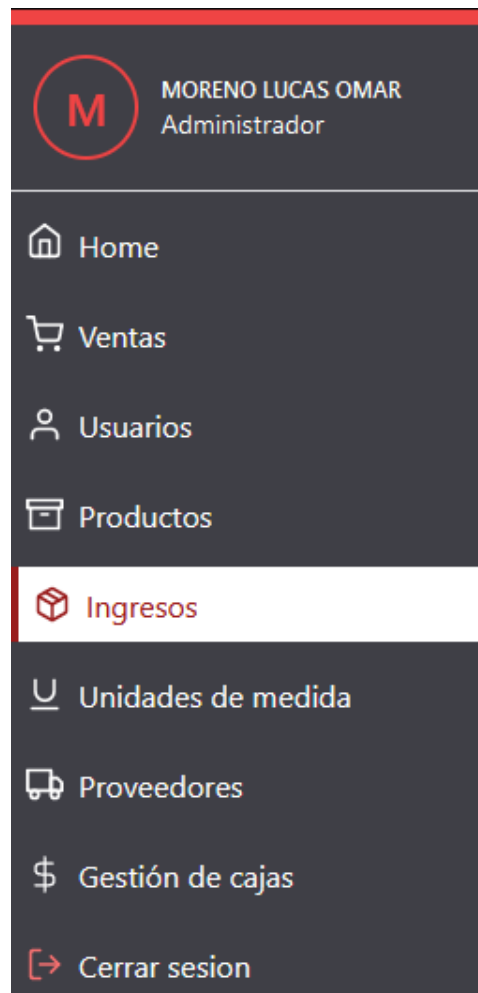
1

Siguiente »

Sección - Ingresos

¿Qué se puede hacer?

- Listar ingresos
- Crear nuevo ingreso
- Detalles de ingreso
- Agregar productos
- Completar ingreso



Acceso a la sección – Ingresos

Sección - Ingresos

¿Qué se puede hacer?

- Listar ingresos
- Crear nuevo ingreso
- Detalles de ingreso
- Agregar productos
- Completar ingreso

The screenshot shows a web interface for managing income entries. At the top, there are two buttons: 'Total de ingresos y filtros' and 'Crear nuevo ingreso'. Below them is a section titled 'Listado de ingresos' with a sub-header 'Total de ingresos: 4'. This section contains a filter dropdown set to 'Pendientes' and a search bar labeled 'Codigo o Proveedor'. To the right of this section is a button labeled 'Nuevo ingreso'. Below the filter and search bar is a table with the following columns: CODIGO, PROVEEDOR, FECHA DE CREACIÓN, FECHA DE CIERRE, and ESTADO. The table contains one row with the following data: CODIGO 3, PROVEEDOR EQUINOCCIO TECHNOLOGY, FECHA DE CREACIÓN 14/07/2021, FECHA DE CIERRE Todavía activo, and ESTADO Pendiente. Below the table is a pagination bar showing '« Anterior 1 Siguiete »'. Annotations with arrows point from the 'Total de ingresos y filtros' button to the 'Listado de ingresos' section, from the 'Crear nuevo ingreso' button to the 'Nuevo ingreso' button, and from the 'Pendiente' status label to a text box at the bottom.

Total de ingresos y filtros

Crear nuevo ingreso

Listado de ingresos
Total de ingresos: 4

Pendientes

Nuevo ingreso

CODIGO —	PROVEEDOR —	FECHA DE CREACIÓN ^	FECHA DE CIERRE —	ESTADO —
3	EQUINOCCIO TECHNOLOGY	14/07/2021	Todavía activo	Pendiente

« Anterior 1 Siguiete »

Un ingreso puede tener dos estados posibles:

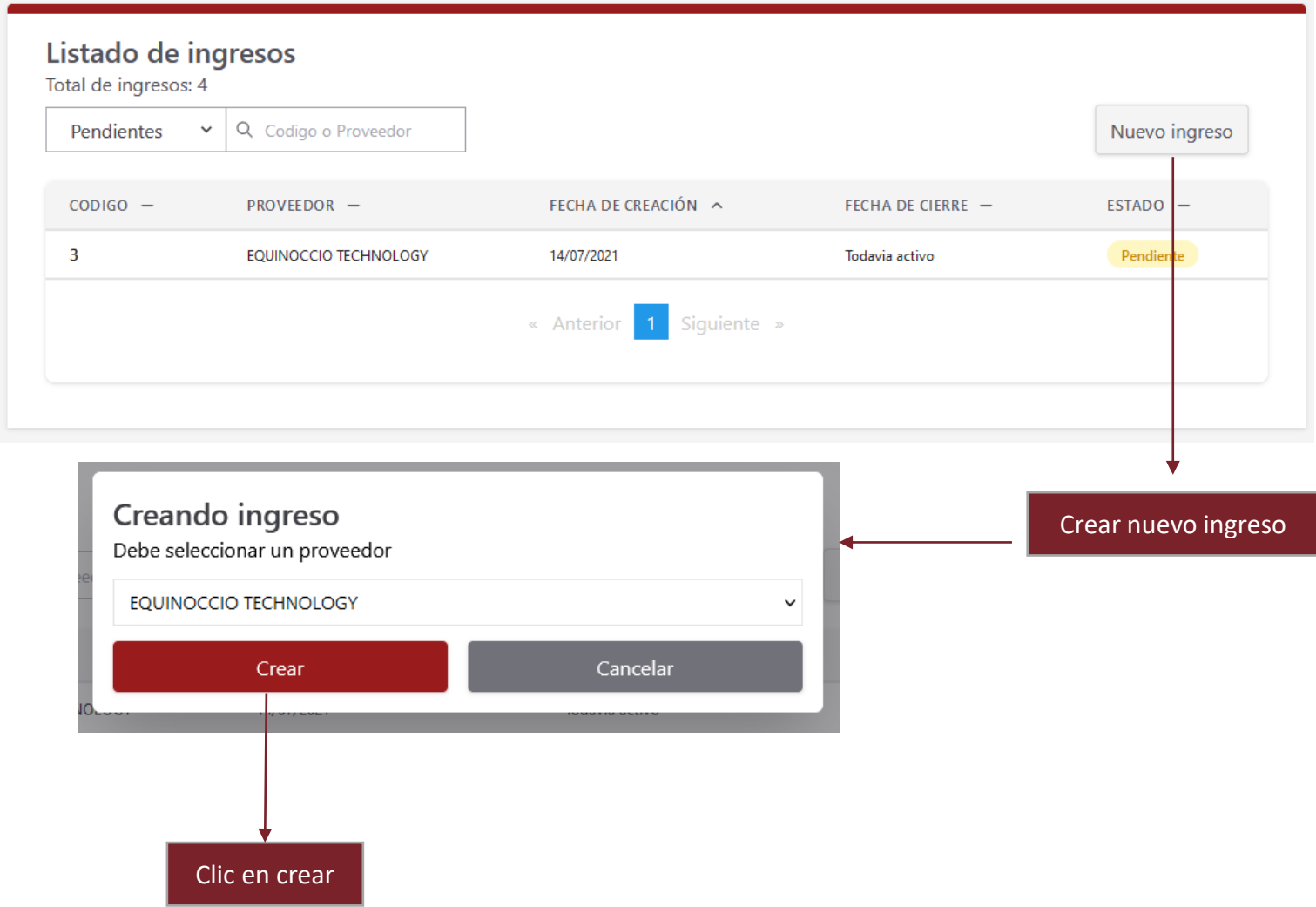
Pendientes: Cuando esta en proceso de creación y se pueden seguir agregando productos. *(Todavía no hay impacto sobre el stock)*

Completado: Cuando el ingreso se encuentra cerrado y ya no se pueden agregar mas productos. *(Ya se impacto sobre el stock)*

Sección - Ingresos

¿Qué se puede hacer?

- Listar ingresos
- **Crear nuevo ingreso**
- Detalles de ingreso
- Agregar productos
- Completar ingreso



Sección - Ingresos

¿Qué se puede hacer?

- Listar ingresos
- Crear nuevo ingreso
- **Detalles de ingreso**
- Agregar productos
- Completar ingreso

The screenshot shows the 'Detalles de ingreso' (Income Details) page. At the top, there is a navigation bar with a back arrow, the title 'Detalles de ingreso', and a yellow 'Pendiente' (Pending) status tag. On the right side of the header, there are two buttons: 'Editar proveedor' (Edit provider) and 'Completar ingreso' (Complete income). Below the header, the 'Información de ingreso (N° 3)' section displays three fields: 'Proveedor: EQUINOCCIO TECHNOLOGY', 'Fecha de creación: 14/07/2021', and 'Usuario creador: MORENO LUCAS OMAR'. To the right of this section, an annotation box labeled 'Editar proveedor' points to the 'Editar proveedor' button. Below the information section, there is an 'Agregar producto' (Add product) button and a text input field labeled 'Codigo'. An annotation box labeled 'Ingresar código de producto' points to this input field. The 'Listado de productos' (Products list) section shows 'Productos cargados: 1' and a search bar with the placeholder 'Código o Descripción'. Below the search bar is a table with the following data:

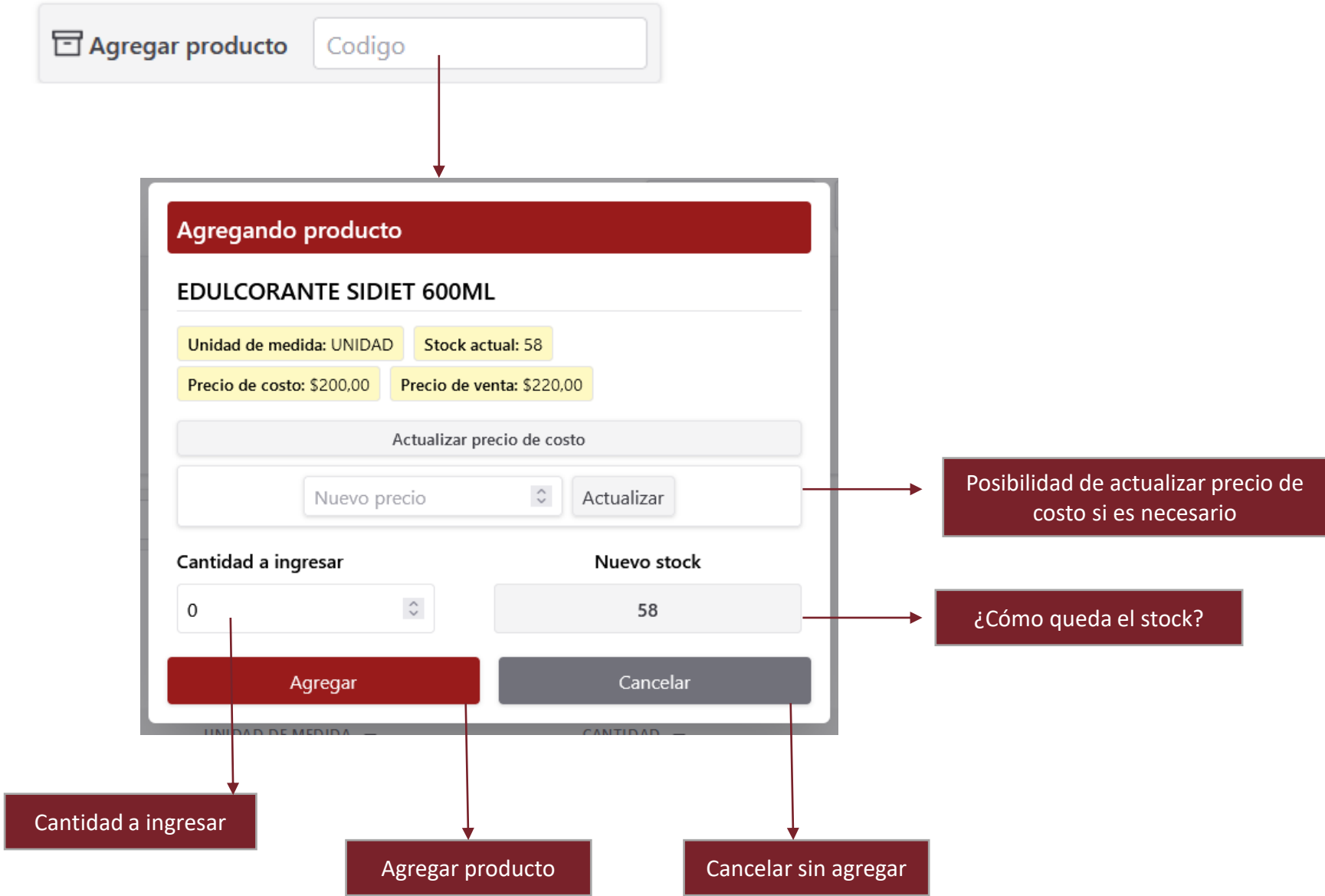
PRODUCTO —	UNIDAD DE MEDIDA —	CANTIDAD —	ELIMINAR
EDULCORANTE SIDIET 600ML	UNIDAD	100	

Below the table, there is a pagination bar with the text '« Anterior 1 Siguiente »'. To the right of the table, an annotation box labeled 'Lista de productos ingresados' points to the table. At the bottom right, an annotation box labeled 'Eliminar producto de ingreso' points to the trash icon in the table row.

Sección - Ingresos

¿Qué se puede hacer?

- Listar ingresos
- Crear nuevo ingreso
- Detalles de ingreso
- **Agregar productos**
- Completar ingreso



Sección - Ingresos

¿Qué se puede hacer?

- Listar ingresos
- Crear nuevo ingreso
- Detalles de ingreso
- Agregar productos
- Completar ingreso

Al **completar el ingreso** se realizara un impacto directo sobre el **stock de cada producto**. Mientras el ingreso se mantiene en estado **pendiente**, no existirá impacto sobre el stock.

Completar ingreso

←

Detalles de ingreso

Editar proveedor

Completar ingreso

Pendiente

Informacion de ingreso (N° 3)

Proveedor: EQUINOCCIO TECHNOLOGY

Fecha de creación: 14/07/2021

Usuario creador: MORENO LUCAS OMAR

Agregar producto

Listado de productos

Productos cargados: 1

PRODUCTO —	UNIDAD DE MEDIDA —	CANTIDAD —	ELIMINAR
EDULCORANTE SIDIET 600ML	UNIDAD	100	

« Anterior

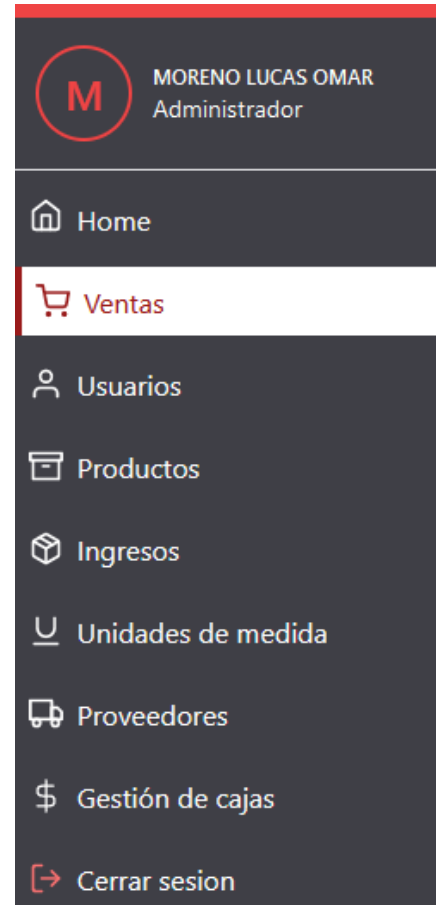
1

Siguiente »

Sección - Ventas

¿Qué se puede hacer?

- Crear nueva venta
- Detalles de venta
- Agregar productos
- Formas de pago y descuentos
- Completar venta
- Historial de ventas



Ingreso a la sección – Ventas

Sección - Ventas

¿Qué se puede hacer?

- **Crear nueva venta**
- Detalles de venta
- Agregar productos
- Formas de pago y descuentos
- Completar venta
- Historial de ventas

Carniceria Don Hilario

Historial de ventas

Ingresar producto

Codigo de producto

Cargar producto

Debe ingresar un producto

Ingresar código de producto

*Al ingresar un **código de producto** valido, la venta se crea automáticamente*

Sección - Ventas

¿Qué se puede hacer?

- Crear nueva venta
- **Detalles de venta**
- Agregar productos
- Formas de pago y descuentos
- Completar venta
- Historial de ventas

Ultimo producto ingresado

Completar venta

Listado de productos de la venta

Total a pagar

Completar venta

Total: \$425,00

Ingresar producto

Codigo de producto

Cargar producto

Producto cargado

EDULCORANTE SIDJET 600ML

Precio de promoción: \$150,00

Unidad de medida: UNIDAD

Cantidad: 1

Detalles de pago

Forma de pago

Efectivo

Descuento porcentual

Sin descuento

Total a pagar

\$425,00

Detalle de venta

YERBA CBSE 500G

Cantidad: 1 (UNIDAD)

Precio: \$275

\$275,00

EDULCORANTE SIDJET 600ML

Cantidad: 1 (UNIDAD)

Precio en promoción: \$150

\$150,00

Total a pagar

Sección - Ventas

¿Qué se puede hacer?

- Crear nueva venta
- Detalles de venta
- **Agregar productos**
- Formas de pago y descuentos
- Completar venta
- Historial de ventas

Colocar nuevo código para
agregar otro producto

Completar venta

Total: \$425,00

Ingresar producto

Codigo de producto

Cargar producto

Producto cargado

EDULCORANTE SIDIET 600ML

Precio de promoción: \$150,00

Unidad de medida: UNIDAD

Cantidad: 1

Detalles de pago

Forma de pago

Efectivo

Descuento porcentual

Sin descuento

Total a pagar

\$425,00

Detalle de venta

YERBA CBSE 500G

Cantidad: 1 (UNIDAD)

Precio: \$275

\$275,00

EDULCORANTE SIDIET 600ML

Cantidad: 1 (UNIDAD)

Precio en promoción: \$150

\$150,00

Sección - Ventas

¿Qué se puede hacer?

- Crear nueva venta
- Detalles de venta
- Agregar productos
- **Formas de pago y descuentos**
- Completar venta
- Historial de ventas

Formas de pago y descuento

Antes de completar la venta es necesario **seleccionar la forma de pago** con la que el cliente realiza el pago. Además el sistema permite realizar descuentos.

Completar venta

Total: \$425,00

Ingresar producto

Codigo de producto

Cargar producto

Producto cargado

EDULCORANTE SIDDIET 600ML

Precio de promoción: \$150,00

Unidad de medida: UNIDAD

Cantidad: 1

Detalle de venta

YERBA CBSE 500G

Cantidad: 1 (UNIDAD)

Precio: \$275

\$275,00

EDULCORANTE SIDDIET 600ML

Cantidad: 1 (UNIDAD)

Precio en promoción: \$150

\$150,00

Detalles de pago

Forma de pago

Efectivo

Descuento porcentual

Sin descuento

Total a pagar

\$425,00

Sección - Ventas

¿Qué se puede hacer?

- Crear nueva venta
- Detalles de venta
- Agregar productos
- Formas de pago y descuentos
- Completar venta
- Historial de ventas

Carniceria Don Hilario

Historal de ventas

Ingresar producto

Codigo de producto

Cargar producto

Debe ingresar un producto

←

Historial de ventas

Ventas activas

Total de ventas: 3

Monto total: \$1825,00

FECHA ^	FORMA DE PAGO —	MONTO TOTAL —	USUARIO CREADOR —
14/07/2021	Efectivo	\$300,00	MORENO LUCAS OMAR
14/07/2021	Credito	\$1100,00	MORENO LUCAS OMAR
14/07/2021	Efectivo	\$425,00	MORENO LUCAS OMAR

« Anterior

1

Siguiente »

Solo el **usuario administrador** tiene acceso al historial de ventas. Solo se mostrara el historial de las ventas que se encuentran generadas después del ultimo cierre de caja. Una vez que se realiza el cierre de caja el historial se reinicia para darle paso a nuevas ventas.

Sección - Ventas

¿Qué se puede hacer?

- Crear nueva venta
- Detalles de venta
- Agregar productos
- Formas de pago y descuentos
- Completar venta
- Historial de ventas

←

Historial de ventas

Ventas activas

Total de ventas: 3

Monto total: \$1825,00

FECHA ^	FORMA DE PAGO —	MONTO TOTAL —	USUARIO CREADOR —
14/07/2021	Efectivo	\$300,00	MORENO LUCAS OMAR
14/07/2021	Credito	\$1100,00	MORENO LUCAS OMAR
14/07/2021	Efectivo	\$425,00	MORENO LUCAS OMAR

< Anterior

1

Siguiente >

Además se puede ingresar a ver el **detalle de cada una de las ventas.**

←

Ventas

Detalles de venta

Datos de venta

Fecha de creación: 14/07/2021

Usuario creador: MORENO LUCAS OMAR

Forma de pago: Credito

Monto total: \$1100,00

Lista de productos (2)

EDULCORANTE SIDDIET 600ML
Precio unitario: \$150,00
Unidad de medida: UNIDAD
Cantidad: 3
\$450,00

YERBA CBSE 500G
Precio unitario: \$275,00
Unidad de medida: UNIDAD
Cantidad: 2
\$550,00

< Anterior

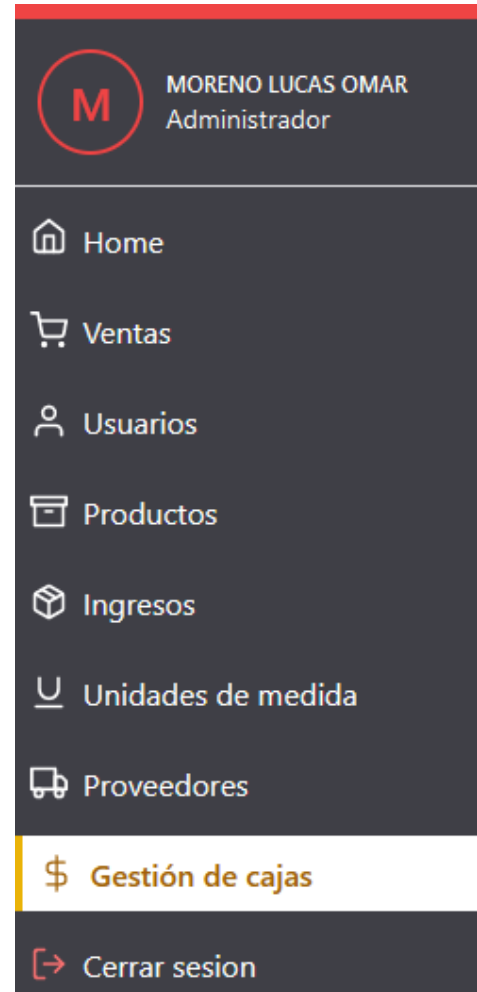
1

Siguiente >

Sección – Cajas

¿Qué se puede hacer?

- Fijar saldo inicial
- Agregar/Quitar ingresos y gastos
- Registro de billetes en caja
- Cierre de caja
- Historial de cajas



Ingreso a la sección – Cajas

Sección – Cajas

¿Qué se puede hacer?

- Fijar saldo inicial
- Agregar/Quitar ingresos y gastos
- Registro de billetes en caja
- Cierre de caja
- Historial de cajas

El administrador puede fijar el saldo inicial de caja

Cierre de caja

Historial de cajas

Saldo inicial

4000

Fijar

Saldo inicial	\$4000,00
(+) Total balanza	\$0,00
(+) Total mercaderia	\$1725,00
(+) Total adicional por credito	\$100,00
(-) Total postnet y MP	-\$1100,00
Total efectivo en caja	\$4725,00

Completar

Sección – Cajas

¿Qué se puede hacer?

- Fijar saldo inicial
- **Agregar/Quitar ingresos y gastos**
- Registro de billetes en caja
- Cierre de caja
- Historial de cajas

Cierre de caja

Historial de cajas

Saldo inicial

4000

Fijar

Saldo inicial	\$4000,00
(+) Total balanza	\$0,00
(+) Total mercaderia	\$1725,00
(+) Total adicional por credito	\$100,00
(+) Otros ingresos	\$2000,00
(-) Otros gastos	-\$1000,00
(-) Total postnet y MP	-\$1100,00
Total efectivo en caja	\$5725,00

Completar

Control de billetes

Billetes	Cantidad	Total
\$5	<div>0</div>	\$0,00

Gastos e Ingresos

Nuevo elemento

Descripción

Monto

Gasto

Crear elemento

Listado de elementos

Otros ingresos

INGRESO 1

Total

Otros gastos

GASTO 1

Total

\$2000,00

\$2000,00

\$1000,00

\$1000,00

Se pueden agregar “Otros ingresos y Otros gastos” que impactaran sobre el importe de caja

Sección – Cajas

¿Qué se puede hacer?

- Fijar saldo inicial
- Agregar/Quitar ingresos y gastos
- Registro de billetes en caja
- Cierre de caja
- Historial de cajas

Control de billetes

Billetes	Cantidad	Total
\$5	<div>0</div>	\$0,00
\$10	<div>0</div>	\$0,00
\$20	<div>0</div>	\$0,00
\$50	<div>0</div>	\$0,00
\$100	<div>0</div>	\$0,00
\$200	<div>0</div>	\$0,00
\$500	<div>0</div>	\$0,00
\$1000	<div>0</div>	\$0,00
Monedas	<div>0</div>	\$0,00

Total efectivo en caja (Real)

\$0,00

Diferencia con monto de sistema

\$-5725,00

Además hay una sección donde se pueden **rendir la cantidad de billetes de cada valor** que hay en caja, calculando de esa forma el **total real** y calculándose automáticamente la **diferencia** que existe con el monto de sistema.

Sección – Cajas

¿Qué se puede hacer?

- Fijar saldo inicial
- Agregar/Quitar ingresos y gastos
- Registro de billetes en caja
- **Cierre de caja**
- Historial de cajas

Cierre de caja

Historial de cajas

Saldo inicial

4000

Fijar

Saldo inicial	\$4000,00
(+) Total balanza	\$0,00
(+) Total mercaderia	\$1725,00
(+) Total adicional por credito	\$100,00
(-) Total postnet y MP	-\$1100,00
Total efectivo en caja	\$4725,00

Completar

Cierre de caja

Una vez realizado el cierre de caja, **los valores se reiniciarán** al igual que el **historial de ventas** para comenzar con un nuevo turno de trabajo.

Sección – Cajas

¿Qué se puede hacer?

- Fijar saldo inicial
- Agregar/Quitar ingresos y gastos
- Registro de billetes en caja
- Cierre de caja
- Historial de cajas

Acceso al historial de cajas

Cierre de caja

Historial de cajas

Saldo inicial

4000

Fijar

Saldo inicial	\$4000,00
(+) Total balanza	\$0,00
(+) Total mercaderia	\$1725,00
(+) Total adicional por credito	\$100,00
(-) Total postnet y MP	-\$1100,00
Total efectivo en caja	\$4725,00

Completar

Sección – Cajas

¿Qué se puede hacer?

- Fijar saldo inicial
- Agregar/Quitar ingresos y gastos
- Registro de billetes en caja
- Cierre de caja
- Historial de cajas

Detalles de cajas en historial

←

Historial de cajas

Total de cajas: 2

FECHA ^

USUARIO CREADOR —

14/07/2021

MORENO LUCAS OMAR

13/07/2021

MORENO LUCAS OMAR

« Anterior

1

Siguiente »

Detalles de caja

Fecha: 13/07/2021

Usuario creador: MORENO LUCAS OMAR

Saldo inicial

\$4000,00

(+) Total balanza

\$703,00

(+) Total mercaderia

\$2115,00

(+) Otros ingresos

\$1500,00

INGRESO 1

\$1000,00

INGRESO 2

\$500,00

(-) Total por descuentos

-\$85,50

(-) Otros gastos

-\$700,00

GASTO 1

-\$200,00

GASTO 2

-\$500,00

(-) Total postnet

-\$2072,50

Efectivo en caja

\$5460,00

Efectivo en caja (Real)

\$5000,00

\$500

4 billetes

\$2000,00

\$1000

3 billetes

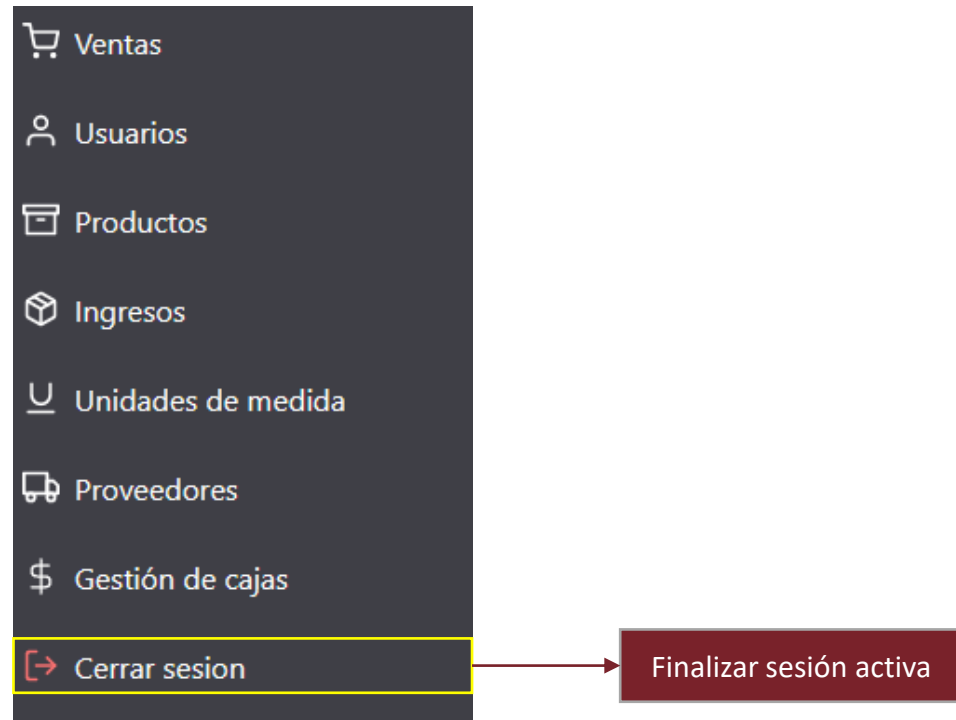
\$3000,00

Diferencia

\$-460,00

Sección – Cerrar sesión

Finaliza la sesión activa de usuario



Sistema diseñado por Equinoccio Technology



Contactos

Correo electrónico: equinocciotechnology@gmail.com

Teléfono: 2664869642 (Ing. Lucas Omar Moreno)

Ubicación: San Luis, Argentina