



EDIFICAR SAN LUIS

SISTEMA DE CONTROL DE INVENTARIO

Guía de usuario

Ingresar al sistema

1

Ingresar usuario



The image shows a login interface for a system titled 'Control de inventario'. The interface is set against a dark blue background. At the top center, there is a logo consisting of three orange squares of increasing size, followed by the text 'Control de inventario' in white. Below this, there is a white rectangular box containing the login fields. The first field is labeled 'Usuario' with a person icon and contains the placeholder text 'Ingresar usuario'. The second field is labeled 'Contraseña' with a key icon and contains the placeholder text 'Ingresar password'. At the bottom of the white box is a large orange button with the text 'Ingresar al sistema' in white.

2

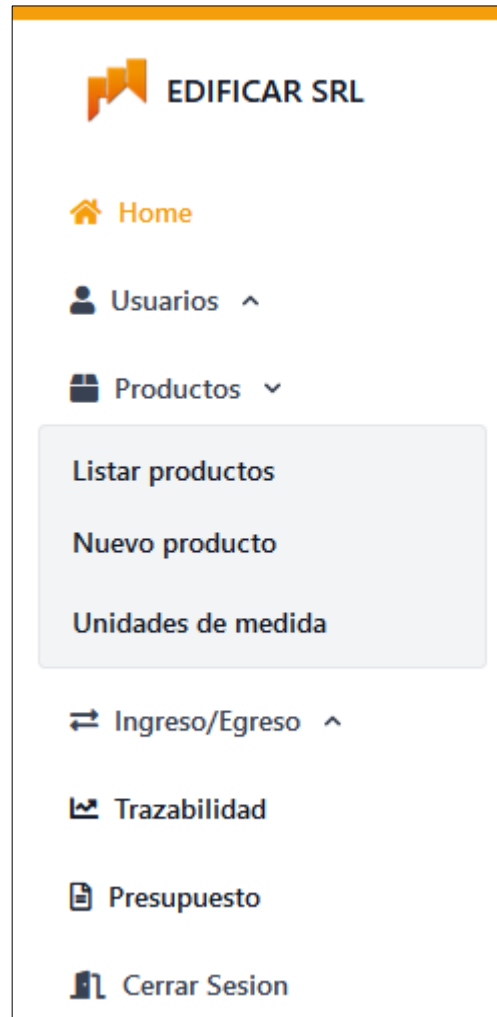
Ingresar contraseña

Clic en ***ingresar al sistema***

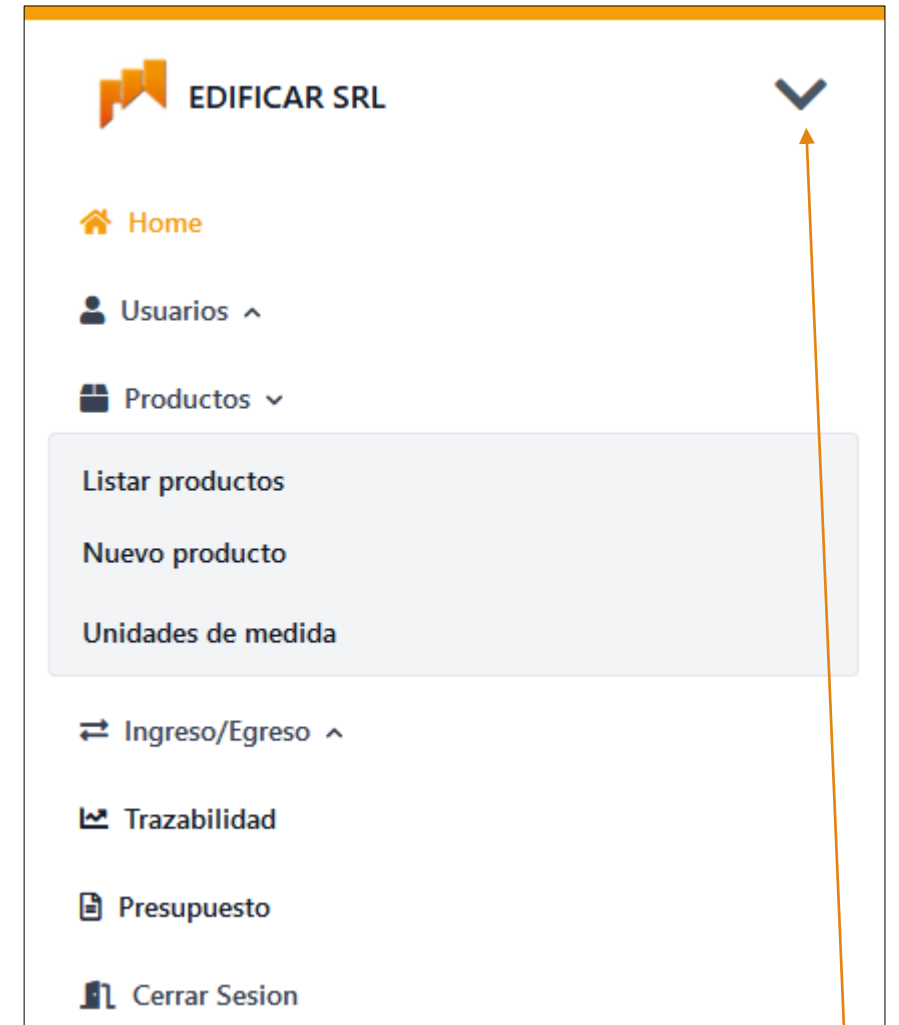
3

BARRA DE NAVEGACIÓN

- Permite navegar entre las diferentes pantallas de la aplicación.
- Su formato varia dependiendo del dispositivo a través del cual se esta visualizando el sistema.



En PC esta ubicada a la izquierda



En Celular o Tablet esta ubicada en la parte superior de la pantalla. Puede abrir y cerrarse desde la flecha.

Sección - HOME

Pantalla principal del sistema, donde se pueden ver:

- El Logo de la empresa
- Descripción del sistema
- Version en producción
- [Descargar guía de usuario](#)

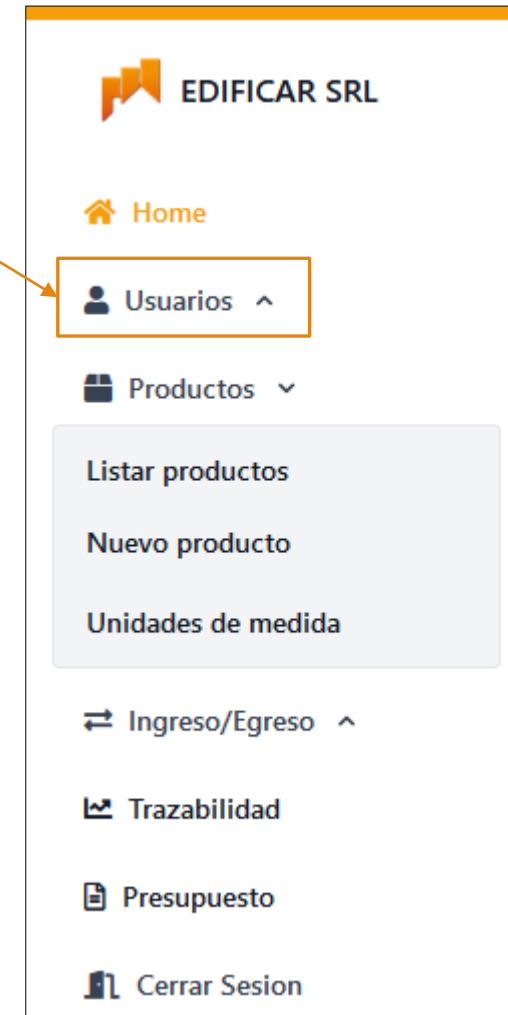


Sección - Usuarios

¿Qué se puede hacer?

- Listar usuarios
- Crear nuevo usuario
- Editar usuario
- Actualizar contraseña
- Generar reporte de usuarios

Sección - Usuarios



Sección - Usuarios

¿Qué se puede hacer?

- Listar usuarios
- Crear nuevo usuario
- Editar usuario
- Actualizar contraseña
- Generar reporte de usuarios

The screenshot shows a web interface for managing users. At the top, there are four callout boxes: 'Total de usuarios cargados' pointing to the 'Usuarios (1)' header, 'Filtros' pointing to the search bar, 'Reporte de usuarios' pointing to the printer icon, and 'Nuevo usuario' pointing to the 'Nuevo usuario' button. The interface includes a table with columns: APELLIDO, NOMBRE, USUARIO, ROL, FECHA DE CREACIÓN, ESTADO, and ACCIÓN. The first row shows a user named 'ADMIN' with the role 'Admin' and status 'Activo'. Below the table, there is a pagination bar with 'Mostrando 1 - 1 de 1 usuarios' and buttons for 'Anterior' and 'Proximo'. At the bottom, there are three callout boxes: 'Paginación' pointing to the pagination bar, 'Boton de activación/desactivación de usuario' pointing to the 'Activo' status label, and 'Editar usuario' pointing to the edit icon. A final callout box 'Actualizar contraseña' points to the lock icon in the action column.

Usuarios (1)

Activos 🔍 Buscar

Reporte de usuarios

Nuevo usuario

APELLIDO ▼	NOMBRE ↕	USUARIO ↕	ROL ↕	FECHA DE CREACIÓN ↕	ESTADO ↕	ACCIÓN
ADMIN	ADMIN	admin	Admin	02/05/2021	Activo	 

Mostrando 1 - 1 de 1 usuarios

Anterior Proximo

Paginación

Boton de activación/desactivación de usuario


Editar usuario

Actualizar contraseña


Sección - Usuarios

¿Qué se puede hacer?

- Listar usuarios
- **Crear nuevo usuario**
- Editar usuario
- Actualizar contraseña
- Generar reporte de usuarios



Usuarios

 Nuevo usuario

Nombre de usuario

Ej. Imoreno

Email

Ej. lucasmoreno@gmail.com

Apellido

Ej. Moreno

Nombre

Ej. Lucas

Contraseña

Repetir contraseña

Rol

Consulta

Estado

Activo


✓ Crear usuario

Regresar


Sección - Usuarios

¿Qué se puede hacer?

- Listar usuarios
- Crear nuevo usuario
- **Editar usuario**
- Actualizar contraseña
- Generar reporte de usuarios



Usuarios

 Editando usuario

Nombre de usuario

admin

Email

ADMIN@GMAIL.COM

Apellido

ADMIN

Nombre


ADMIN

Rol

Administrador

Estado

Activo

 Actualizar usuario

Regresar

Sección - Usuarios

¿Qué se puede hacer?

- Listar usuarios
- Crear nuevo usuario
- Editar usuario
- **Actualizar contraseña**
- Generar reporte de usuarios

Usuarios

Actualizando password

Apellido y Nombre

Nombre de usuario

ADMIN ADMIN

admin

Password

Repetir password

Actualizar contraseña

Regresar

Sección - Usuarios

¿Qué se puede hacer?

- Listar usuarios
- Crear nuevo usuario
- Editar usuario
- Actualizar contraseña
- **Generar reporte de usuarios**

Reporte de usuarios

Usuarios (1)

Activos ▾

🔍 Buscar

🖨️

+ Nuevo usuario

APELLIDO ▾	NOMBRE ⬆	USUARIO ⬆	ROL ⬆	FECHA DE CREACIÓN ⬆	ESTADO ⬆	ACCIÓN
ADMIN	ADMIN	admin	Admin	02/05/2021	Activo	<div><div>✎</div><div>🔒</div></div>

Mostrando 1 - 1 de 1 usuarios

Anterior

Proximo

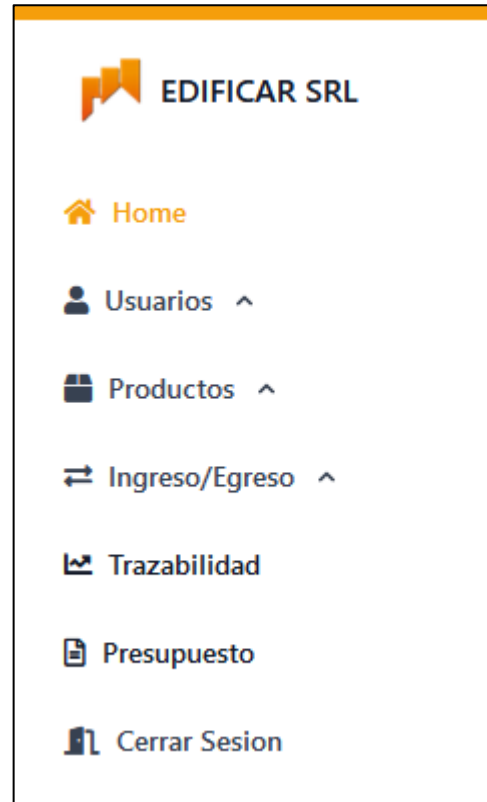
Importante!. El reporte generado siempre respeta el filtrado que se mantiene activo al momento de generarlo.

Sección - Usuarios

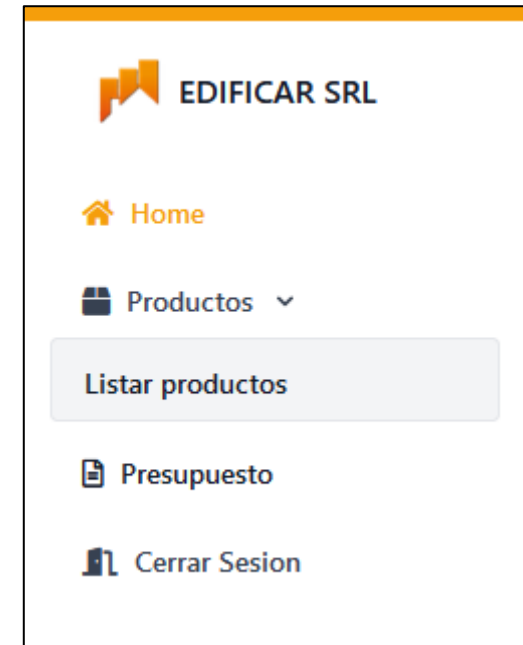
Tipos de usuarios

- Administrador
 - Tiene acceso a todas las funcionalidades del sistema.
- Consulta
 - Solo puede visualizar el listado de productos con sus respectivos precios y generar presupuestos.

Administrador



Consulta



Sección - Productos

¿Qué se puede hacer?

- **Unidades de medida**
 - Nueva unidad de medida
 - Editar unidad de medida
 - Listar unidad de medida
- Listar productos
- Crear nuevo producto
- Ver detalles de productos
- Editar Producto
- Generar reporte de productos

Nueva unidad de medida

Unidades de medida

+

Nueva unidad

Nueva unidad

Ej. bolsas

Crear unidad

Editar unidad de medida

←

Unidades de medida

✎

Editando

Descripción de unidad

UNIDADES

Estado

Activo

Actualizar usuario

Listando unidades de medida

Unidades (1)

Activos

Q Descripción

DESCRIPCIÓN	ESTADO	ACCIÓN
UNIDADES	Activo	<div>✎</div>

Mostrando 1 - 1 de 1 unidades

AnteriorProximo

Reporte de unidades

Sección - Productos

¿Qué se puede hacer?

- Unidades de medida
- **Listar productos**
- Crear nuevo producto
- Ver detalles de productos
- Editar Producto
- Generar reporte de productos

Diagram illustrating the Product Management Interface (Sección - Productos) with annotations for key features:

- Total de productos**: Points to the header "Productos (61)".
- Filtros**: Points to the "Activos" dropdown menu.
- Reportes**: Points to the "Nuevo producto" button.
- Nuevo usuario**: Points to the "Nuevo producto" button.
- Paginación**: Points to the "Anterior" and "Proximo" buttons.
- Productos con stock actual menor al stock mínimo**: Points to the "STOCK ACTUAL" column.

The interface displays a table of products with the following columns: CÓDIGO, DESCRIPCIÓN, UNIDAD DE MEDIDA, STOCK ACTUAL, PRECIO, and ESTADO. The table shows 10 products, all with a stock of 0.

CÓDIGO	DESCRIPCIÓN	UNIDAD DE MEDIDA	STOCK ACTUAL	PRECIO	ESTADO
AD0001	HIDRÓFUGO PROTEX QUÍMICO INORGÁNICO TAMBOR X 200	UNIDADES	0	\$10.523,13	Activo
AD0002	HIDRÓFUGO PROTEX QUÍMICO INORGÁNICO BIDON X 10	UNIDADES	0	\$642,03	Activo
AD0003	HIDRÓFUGO PROTEX QUÍMICO INORGÁNICO BIDON X 05	UNIDADES	0	\$332,62	Activo
BL0001	BLOCK 14X19X39	UNIDADES	0	\$70,45	Activo
BL0002	BLOCK 19X19X39	UNIDADES	0	\$93,57	Activo
BL0003	BLOCK 19X19X19	UNIDADES	0	\$53,24	Activo
BL0004	BLOCK 14X19X19	UNIDADES	0	\$42,59	Activo
BL0005	BLOCK RC 19X19X39	UNIDADES	0	\$115,66	Activo
CH0001	CEMENTO HOLCIM BOLSA X 50 KG.	UNIDADES	0	\$600,51	Activo
CH0002	CEMENTO HOLCIM DE ALBAÑILERIA HERCAL X 40 KG.	UNIDADES	0	\$424,71	Activo


Mostrando 1 - 10 de 61 productos

Anterior Proximo


Sección - Productos

¿Qué se puede hacer?

- Unidades de medida
- Listar productos
- **Crear nuevo producto**
- Ver detalles de productos
- Editar Producto
- Generar reporte de productos



Productos

 Nuevo producto

Código

Ej. LB0001

Unidad de medida

UNIDADES

¿Stock mínimo?

No

Precio c/u (\$)

0

Descripción

Ej. Ladrillos

Stock inicial


0

Stock mínimo

Sin stock mínimo

Estado

Activo

 Crear producto

Regresar

Sección - Productos

¿Qué se puede hacer?

- Unidades de medida
- Listar productos
- Crear nuevo producto
- **Ver detalles de producto**
- Editar Producto
- Generar reporte de productos

Productos

✓ Producto activo

DETALLES GENERALES

Código del producto **CH0001**

Precio **\$600,51**

Descripción

CEMENTO HOLCIM BOLSA X 50 KG.

DETALLES DE STOCK

Alerta de stock

Unidad de medida **UNIDADES**

Stock actual **0**


Stock mínimo **100**

Editar producto


Sección - Productos

¿Qué se puede hacer?


- Unidades de medida
- Listar productos
- Crear nuevo producto
- Ver detalles de producto
- **Editar Producto**
- Generar reporte de productos



Productos

 Editando producto

Código	Descripción
<input type="text" value="CH0001"/>	<input type="text" value="CEMENTO HOLCIM BOLSA X 50 KG."/>
Unidad de medida	Stock actual
<input type="text" value="UNIDADES"/>	<input type="text" value="0"/>
¿Stock mínimo?	Stock mínimo
<input type="text" value="Si"/>	<input type="text" value="100"/>
Precio (\$)	Estado
<input type="text" value="600,51"/>	<input type="text" value="Activo"/>

 Actualizar producto

Regresar

Sección - Productos

¿Qué se puede hacer?


- Unidades de medida
- Listar productos
- Crear nuevo producto
- Ver detalles de producto
- Editar Producto
- **Generar reporte de productos**


Reporte de productos

Productos (61)

Activos

Código o Descripción



 Nuevo producto

CÓDIGO	DESCRIPCIÓN	UNIDAD DE MEDIDA	STOCK ACTUAL	PRECIO	ESTADO
AD0001	HIDRÓFUGO PROTEX QUÍMICO INORGÁNICO TAMBOR X 200	UNIDADES	0	\$10.523,13	Activo
AD0002	HIDRÓFUGO PROTEX QUÍMICO INORGÁNICO BIDON X 10	UNIDADES	0	\$642,03	Activo
AD0003	HIDRÓFUGO PROTEX QUÍMICO INORGÁNICO BIDON X 05	UNIDADES	0	\$332,62	Activo
BL0001	BLOCK 14X19X39	UNIDADES	0	\$70,45	Activo
BL0002	BLOCK 19X19X39	UNIDADES	0	\$93,57	Activo
BL0003	BLOCK 19X19X19	UNIDADES	0	\$53,24	Activo
BL0004	BLOCK 14X19X19	UNIDADES	0	\$42,59	Activo
BL0005	BLOCK RC 19X19X39	UNIDADES	0	\$115,66	Activo
CH0001	CEMENTO HOLCIM BOLSA X 50 KG.	UNIDADES	0	\$600,51	Activo
CH0002	CEMENTO HOLCIM DE ALBAÑILERIA HERCAL X 40 KG.	UNIDADES	0	\$424,71	Activo

Mostrando 1 - 10 de 61 productos

Anterior

Proximo

Importante! El reporte generado siempre respeta el filtrado que se mantiene activo al momento de generarlo.

Sección – Ingresos

¿Qué se puede hacer en ingresos?

- **Proveedores**
 - Listar proveedores
 - Nuevo proveedor
 - Editar proveedor
- Listado de ingresos
- Nuevo ingreso
- Detalle de ingreso
- Editar ingreso
- Nuevo producto - Ingreso
- Generar reporte de ingresos

The diagram illustrates the user flow for managing suppliers. It starts with a list view titled 'Provedores (1)' which includes a search bar, filters, a table of suppliers, and pagination. From the 'Editar' button in the table, the flow goes to the 'Editar proveedor' form. From the 'Nuevo proveedor' button, the flow goes to the 'Nuevo proveedor' form.

Provedores (1)

Activos

RAZÓN SOCIAL CUIT CONDICIÓN FRENTE AL IVA ESTADO ACCIÓN

EQUINOCCIO TECHNOLOGY	24340603989	IVA Responsable Inscripto	Activo	
-----------------------	-------------	---------------------------	--------	--

Mostrando 1 - 1 de 1 unidades

Anterior Proximo

Nuevo proveedor

← Proveedores

Razón Social CUIT

Ej. Equinoccio Technology Ej. 24340603989

Domicilio comercial

No es obligatorio

Condición frente al IVA Estado

IVA Responsable Inscripto Activo

✓ Crear proveedor Regresar

Editar proveedor

← Proveedores

Razón Social CUIT

EQUINOCCIO TECHNOLOGY 24340603989

Domicilio

SIN DOMICILIO

Condición frente al IVA Estado

IVA Responsable Inscripto Activo

✓ Actualizar proveedor Regresar

Sección – Ingresos

¿Qué se puede hacer en ingresos?

- Proveedores
- **Listado de ingresos**
- Nuevo ingreso
- Detalle de ingreso
- Editar ingreso
- Nuevo producto - Ingreso
- Generar reporte de ingresos

Total de ingresos

Filtros

Reporte de ingresos

Nuevo ingreso

Ingresos (1)

Pendientes ▾ 🔍 Buscar

🖨️ Nuevo ingreso

N° REMITO ▾	PROVEEDOR ▾	FECHA DE CREACIÓN ▲	FECHA DE CIERRE ▾	ESTADO ▾
00001-00000611	EQUINOCCIO TECHNOLOGY	02/05/2021	Todavía activo	Pendiente

Paginación

Mostrando 1 - 1 de 1 ingresos

Anterior Proximo

Los ingresos tienen 2 estados posibles

- **Pendiente:** El ingreso se encuentra “Abierto”, es decir, se pueden seguir agregando productos y realizando ingresos parciales.
- **Completado:** El ingreso se encuentra “Cerrado”. No se pueden agregar mas productos ni realizar ingresos parciales.

Sección – Ingresos

¿Qué se puede hacer en ingresos?

- Proveedores
- Listado de ingresos
- **Nuevo ingreso**
- Detalle de ingreso
- Editar ingreso
- Nuevo producto - Ingreso
- Generar reporte de ingresos

The screenshot shows a web application interface for creating an 'Remito de ingreso' (Income Receipt). The form has a title bar with a back arrow, the title 'Remito de ingreso', a '+ Nuevo remito' button, and a confirmation checkmark. Below the title bar, there are two input fields: 'Punto de venta' (Point of sale) with the example value 'Ej. 00001' and 'N° comprobante' (Invoice number) with the example value 'Ej. 00000610'. Underneath these is a 'Proveedor' (Supplier) section with an input field containing 'equin' and a 'Buscar' (Search) button. An orange arrow points from the 'Buscar' button to a search dropdown menu that is open. The dropdown menu has a title 'Buscador de proveedores' (Supplier search) and a red 'X' close button. It displays a search result for 'EQUINOCCIO TECHNOLOGY', which is an 'IVA Responsable Inscripto' (Registered VAT Responsible) with the CUIT '24340603989'.

Remito de ingreso

+ Nuevo remito

Punto de venta

Ej. 00001

N° comprobante

Ej. 00000610

Proveedor

equin

Buscar

Buscador de proveedores

EQUINOCCIO TECHNOLOGY

IVA Responsable Inscripto


CUIT - 24340603989

Sección – Ingresos

¿Qué se puede hacer en ingresos?

- Proveedores
- Listado de ingresos
- Nuevo ingreso
- **Detalle de ingreso**
- Editar ingreso
- Nuevo producto - Ingreso
- Generar reporte de ingresos

Detalles de remito de ingreso

Remito Nro. 00001-00000611 

Proveedor
EQUINOCCIO TECHNOLOGY

Condición frente al IVA CUIT
IVA Responsable Inscripto 24340603989


Domicilio comercial
SIN DOMICILIO


✓ Completar ingreso

Editar ingreso

Completar ingreso



Productos del ingreso

Productos (1) 

Todos 

← Mostrando 1 - 1 de 1 elementos →

LB0001
LADRILLOS
cantidad: 100 (UNIDADES)

Agregar nuevo producto

Eliminar producto

Ingreso parcial de producto

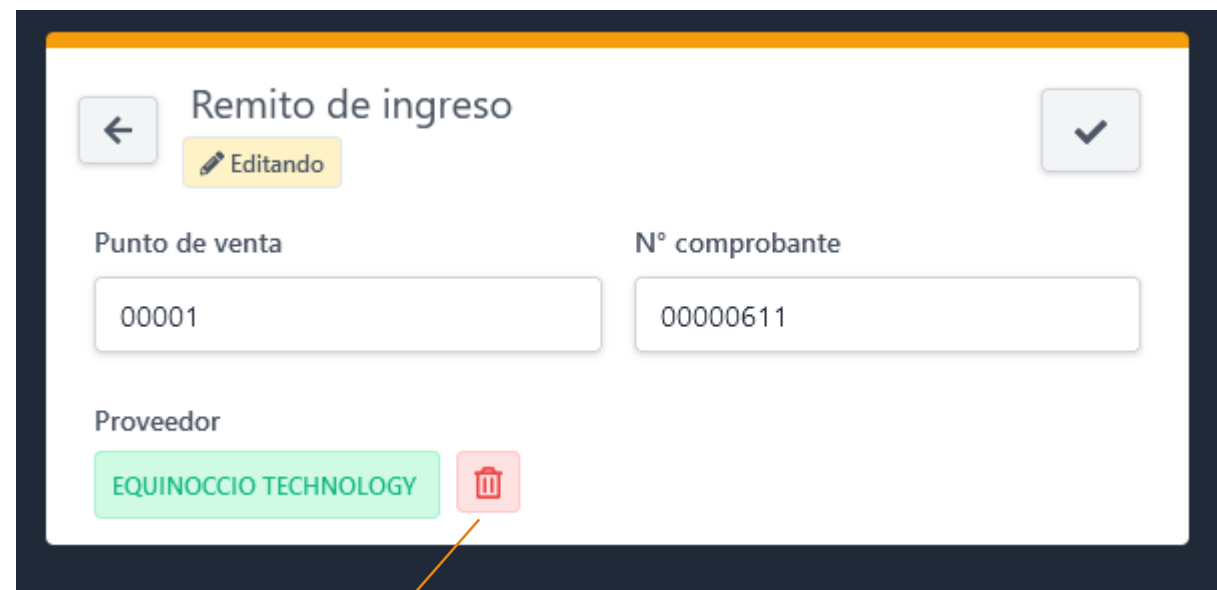
LB0001
LADRILLOS
cantidad: 100 (UNIDADES)

02/05/2021

Sección – Ingresos

¿Qué se puede hacer en ingresos?

- Proveedores
- Listado de ingresos
- Nuevo ingreso
- Detalle de ingreso
- **Editar ingreso**
- Nuevo producto - Ingreso
- Generar reporte de ingresos



The screenshot shows a web form titled "Remito de ingreso". At the top left is a back arrow icon, and at the top right is a checkmark icon. Below the title, there is a yellow button with a pencil icon and the text "Editando". The form contains three input fields: "Punto de venta" with the value "00001", "N° comprobante" with the value "00000611", and "Proveedor" with the value "EQUINOCCIO TECHNOLOGY". To the right of the "Proveedor" field is a red trash can icon.

Eliminar proveedor seleccionado

Sección – Ingresos

¿Qué se puede hacer en ingresos?

- Proveedores
- Listado de ingresos
- Nuevo ingreso
- Detalle de ingreso
- Editar ingreso
- **Nuevo producto - Ingreso**
- Generar reporte de ingresos

The image displays two screenshots of a web application interface for 'Remito de ingreso' (Receipt of income).

Top Screenshot: Shows the 'Nuevo producto' (New product) section. It includes a search bar with the text 'lb' and a 'Buscar' (Search) button. Below the search bar is a 'Buscador de productos' (Product search) modal. The modal displays 'Mostrando 1 - 1 de 1 elementos' (Showing 1 - 1 of 1 elements) and a list of products. The first product is 'LB0001' with 'Disponibles: 200' (Available: 200) and 'LADRILLOS' (Bricks).

Bottom Screenshot: Shows the 'Producto seleccionado' (Selected product) section. It displays 'Producto seleccionado: LB0001 - LADRILLOS' and a 'Cantidad' (Quantity) input field with the value 'UNIDADES'. To the right of the input field are two buttons: a green checkmark button labeled 'Agregar producto' (Add product) and a red trash can button labeled 'Descartar producto' (Discard product).

Arrows indicate the flow from the search results in the top screenshot to the product selection and quantity input in the bottom screenshot.

Sección – Ingresos

¿Qué se puede hacer en ingresos?

- Proveedores
- Listado de ingresos
- Nuevo ingreso
- Detalle de ingreso
- Editar ingreso
- Nuevo producto - Ingreso
- **Generar reporte de ingresos**

Reporte de ingresos

Ingresos (1)

Pendientes ▾



Nuevo ingreso

N° REMITO ▾	PROVEEDOR ▾	FECHA DE CREACIÓN ▲	FECHA DE CIERRE ▾	ESTADO ▾
00001-00000611	EQUINOCCIO TECHNOLOGY	02/05/2021	Todavía activo	Pendiente

Mostrando 1 - 1 de 1 ingresos

Anterior

Proximo

Importante! El reporte generado siempre respeta el filtrado que se mantiene activo al momento de generarlo.

Sección – Egresos

¿Qué se puede hacer en egresos?

- Listado de egresos
- Nuevo egreso (Nota de venta)
- Detalle de egreso
- Editar egreso
- Nuevo producto - egreso
- Generar reporte de egresos

The screenshot shows the 'Egresos (1)' section of a web application. It includes a header with a 'Total de egresos' label, a 'Filtros' label, a 'Reporte de egresos' label, and a 'Nuevo egreso' label. Below the header is a table with columns: CODIGO, CLIENTE, FECHA DE CREACIÓN, FECHA DE CIERRE, and ESTADO. The table contains one row with the following data: CODIGO: 00000000, CLIENTE: MORENO LUCAS OMAR, FECHA DE CREACIÓN: 02/05/2021, FECHA DE CIERRE: Todavía activo, and ESTADO: Pendiente. Below the table is a pagination bar showing 'Mostrando 1 - 1 de 1 egresos' and buttons for 'Anterior' and 'Proximo'. Callouts with arrows point to various elements: 'Total de egresos' points to the top left, 'Filtros' points to the search bar, 'Reporte de egresos' points to the top right, 'Nuevo egreso' points to the bottom right, and 'Paginación' points to the pagination bar.

Total de egresos

Filtros

Reporte de egresos

Nuevo egreso

Egresos (1)

Pendientes

CODIGO	CLIENTE	FECHA DE CREACIÓN	FECHA DE CIERRE	ESTADO
00000000	MORENO LUCAS OMAR	02/05/2021	Todavía activo	Pendiente

Mostrando 1 - 1 de 1 egresos

Anterior Proximo

Paginación

Los egresos tienen 2 estados posibles

- **Pendiente:** El egreso se encuentra “Abierto”, es decir, se pueden seguir agregando productos y realizando egresos parciales.
- **Completado:** El egreso se encuentra “Cerrado”. No se pueden agregar mas productos ni realizar egresos parciales.

Sección – Egresos

¿Qué se puede hacer en egresos?

- Listado de egresos
- **Nuevo egreso (Nota de venta)**
- Detalle de egreso
- Editar egreso
- Nuevo producto - egreso
- Generar reporte de egresos

The screenshot shows a web form titled "Nota de venta" (Sales Note) with a yellow header bar. At the top left is a back arrow button, and at the top right is a checkmark button. Below the title is a yellow button with a plus icon and the text "Nueva nota". The form is divided into sections: "Datos de cliente" (Client Data) is a light gray header. Below it is a "Descripción" (Description) section with a text input field containing "Ej. Moreno Lucas". The "Tipo de identificación" (Type of identification) section features a dropdown menu currently showing "DNI". To its right is an "Identificación" (Identification) section with a text input field containing "Ej. 34060398".

Sección – Egresos

¿Qué se puede hacer en egresos?

- Listado de egresos
- Nuevo egreso (Nota de venta)
- **Detalle de egreso**
- Editar egreso
- Nuevo producto - egreso
- Generar reporte de egresos

The screenshot displays the 'Detalle de egreso' (Egreso Detail) interface, which is divided into two main sections: 'Nota de venta' (Sales Note) and 'Productos' (Products).

Nota de venta (Nro.000000000)

Cliente: MORENO LUCAS OMAR DNI: 34060398

Completar egreso (with a green checkmark icon)

Productos (1)

Todos (dropdown menu)

Mostrando 1 - 1 de 1 elementos

LB0001
LADRILLOS
cantidad: 100 (UNIDADES)

Eliminar producto (with a red X icon)

Egreso parcial de producto (with a green checkmark icon)

LB0001
LADRILLOS
cantidad: 100 (UNIDADES)

02/05/2021

Annotations:

- Editar egreso (points to the edit icon in the top right of the 'Nota de venta' section)
- Completar egreso (points to the 'Completar egreso' button)
- Agregar producto a egreso (points to the plus icon in the top right of the 'Productos' section)
- Eliminar producto (points to the red X icon)
- Egreso parcial de producto (points to the green checkmark icon)

Sección – Egresos

¿Qué se puede hacer en egresos?

- Listado de egresos
- Nuevo egreso (Nota de venta)
- Detalle de egreso
- **Editar egreso**
- Nuevo producto - egreso
- Generar reporte de egresos

The screenshot shows a web interface for editing a sales note. At the top, there's a header bar with a back arrow, the title 'Nota de venta', a status indicator 'Editando nota' (Editing note), and a checkmark button. Below this is a section titled 'Datos de cliente' (Client Data). Under 'Descripción' (Description), there's a text input field containing 'MORENO LUCAS OMAR'. Below that, there are two fields: 'Tipo de identificación' (Type of identification) with a dropdown menu showing 'DNI', and 'Identificación' (Identification) with a text input field containing '34060398'.

Nota de venta

← Editando nota ✓

Datos de cliente

Descripción

MORENO LUCAS OMAR

Tipo de identificación Identificación

DNI 34060398

Sección – Egresos

¿Qué se puede hacer en egresos?

- Listado de egresos
- Nuevo egreso (Nota de venta)
- Detalle de egreso
- Editar egreso
- **Nuevo producto - egreso**
- Generar reporte de egresos

The image displays two screenshots of a software interface for managing sales notes (Nota de venta) and products.

Top Screenshot: Nuevo producto

- Header: Nota de venta, with a back arrow and a '+ Nuevo producto' button.
- Search bar: 'lb' with a 'Buscar' button.
- Search results: 'Buscador de productos' showing 'Mostrando 1 - 1 de 1 elementos'.
- Product list: A single product entry for 'LB0001' with 'Disponible: 200 LADRILLOS'.

Bottom Screenshot: Producto seleccionado

- Header: Nota de venta, with a back arrow and a '+ Nuevo producto' button.
- Product details: 'Producto seleccionado LB0001 - LADRILLOS'.
- Quantity selector: 'Cantidad' with a dropdown menu showing 'UNIDADES' and a value of '200'.
- Buttons: A green checkmark button labeled 'Agregar producto' and a red trash can button labeled 'Descartar producto'.

Arrows indicate the flow from the search results in the top screenshot to the product selection screen in the bottom screenshot.

Sección – Egresos

¿Qué se puede hacer en egresos?

- Listado de egresos
- Nuevo egreso (Nota de venta)
- Detalle de egreso
- Editar egreso
- Nuevo producto - egreso
- **Generar reporte de egresos**

Reporte de egresos

Egresos (1)

Pendientes ▾

🔍 Buscar

🖨️

Nuevo egreso

CODIGO ▾	CLIENTE ▾	FECHA DE CREACIÓN ▲	FECHA DE CIERRE ▾	ESTADO ▾
00000000	MORENO LUCAS OMAR	02/05/2021	Todavía activo	Pendiente

Mostrando 1 - 1 de 1 egresos

Anterior

Proximo

Importante! El reporte generado siempre respeta el filtrado que se mantiene activo al momento de generarlo.

Sección – Trazabilidad

¿Qué se puede hacer en trazabilidad?

- **Filtrado**
- Listado de trazabilidad
- Reportes

Busqueda y Filtrado

Filtrado por producto

Ingreso y Egresos

Todos los productos

Filtrado por fecha

dd / mm / aaaa

dd / mm / aaaa

Filtrado por Cliente/Proveedor

Cliente/Proveedor

Paginación

5 Registros

Buscar

Iniciar búsqueda

Sección – Trazabilidad

¿Qué se puede hacer en trazabilidad?

- Filtrado
- Listado de trazabilidad
- Reportes

The screenshot shows a web interface for 'Trazabilidad (2)'. At the top, there are three orange boxes with arrows pointing to specific UI elements: 'Total de elementos' points to the '(2)' in the title; 'Generar reporte de trazabilidad' points to a printer icon; and 'Ordenar por fecha' points to a sort icon. The interface includes a pagination bar showing 'Mostrando 1 - 2 de 2 elementos' with left and right arrows. Below this, there are two main entries. The first entry, 'Remito', has a green header bar with the number '200 → (+100) → 300'. The second entry, 'Documento de venta', has a red header bar with the number '300 → (-100) → 200'. An orange arrow points from the '200' in the first entry's header to the '300' in the second entry's header. Each entry displays the company name, product code, quantity, and date.

Trazabilidad (2)

Mostrando 1 - 2 de 2 elementos

Remito
Nro. 00001-00000611
200 → (+100) → 300
EQUINOCCIO TECHNOLOGY
LB0001 - LADRILLOS
Cantidad: 100 (UNIDADES)
02/05/2021

Documento de venta
Nro. 00000000
300 → (-100) → 200
MORENO LUCAS OMAR
LB0001 - LADRILLOS
Cantidad: 100 (UNIDADES)
02/05/2021



Sección – Trazabilidad

¿Qué se puede hacer en trazabilidad?

- Filtrado
- Listado de trazabilidad
- Reportes

Generar reporte de trazabilidad

Trazabilidad (2)



← Mostrando 1 - 2 de 2 elementos →

Remito
Nro. 00001-00000611

200 → (+100) → 300

EQUINOCCIO TECHNOLOGY
LB0001 - LADRILLOS
Cantidad: 100 (UNIDADES)
📅 02/05/2021

Documento de venta
Nro. 00000000

300 → (-100) → 200

MORENO LUCAS OMAR
LB0001 - LADRILLOS
Cantidad: 100 (UNIDADES)
📅 02/05/2021

Importante!. El reporte generado siempre respeta el filtrado que se mantiene activo al momento de generarlo.

Sección – Presupuestos

¿Qué se puede hacer en presupuestos?

- **Generador**
- Detalles

Generador de presupuesto

Datos de cliente

Descripción

Ej. Moreno Lucas Omar

Tipo de identificación

DNI

Identificación

Ej. 34060398

Productos

lb

Buscar

Buscador de productos

Mostrando 1 - 1 de 1 elementos

LB0001
LADRILLOS
Precio: \$1300,00

Cantidad a presupuestar

Productos

Producto seleccionado
LB0001 - LADRILLOS

Cantidad

UNIDADES

Precio: \$1300,00

Agregar producto

Descartar producto

Sección – Presupuestos

¿Qué se puede hacer en presupuestos?

- Generador
- Detalles

Detalle de presupuesto

Eliminar presupuesto

Generar presupuesto

Presupuesto generado





Edificar SRL
Dirección: Santa Fe 121 Sur
Tel.: 2664415879
CUIT: 33-71456463-9

Fecha
02/05/2021

Listado de productos

Precio

LADRILLOS
Cantidad: 100 (UNIDADES)
Precio (c/u): \$1300,00

\$130.000,00

Precio total

\$130.000,00

Presupuesto generado

Cliente
MORENO LUCAS OMAR
DNI 34060398

Presupuesto Nro. 0

Fecha: 02/05/2021

Producto	Unidad	Cantidad	Precio	Total
LADRILLOS	UNIDADES	100	\$1.300,00	\$130.000,00
Precio total				\$130.000,00

Sistema diseñado por Equinoccio Technology



Contactos

Correo electrónico: equinocciotechnology@gmail.com

Teléfono: 2664869642 (Ing. Lucas Omar Moreno)

Ubicación: San Luis, Argentina