

ANALISIS DE SERVICIOS: INGRESOS, CUMPLIMIENTO Y PROYECTOS

\$1.454.936

Total Ingresos USD

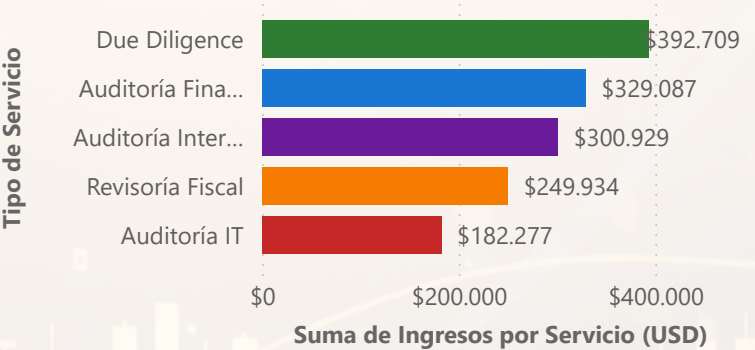
76,62 %

Promedio Cumplimiento Normativo (%)

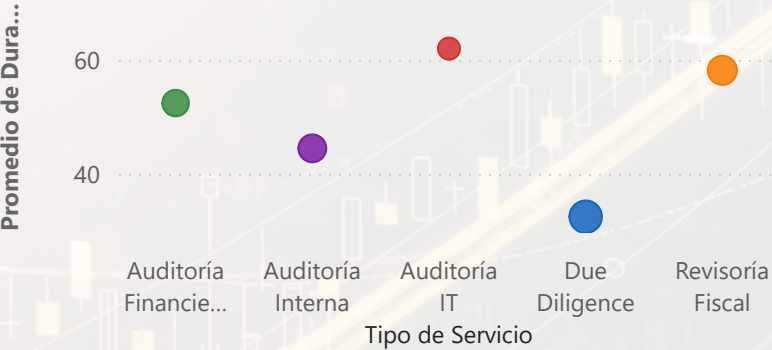
20

Auditorias Completadas

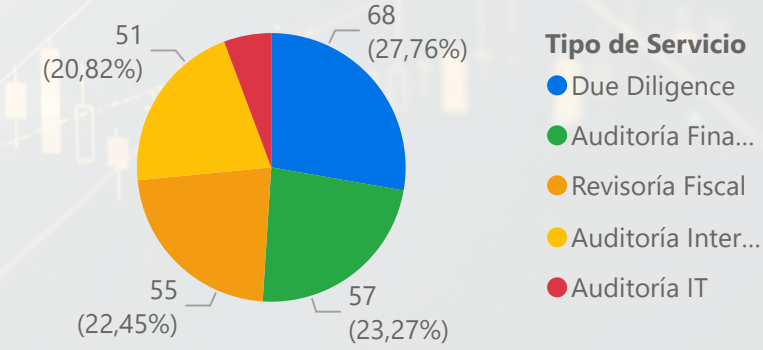
Ingresos Generados por cada Servicio en USD



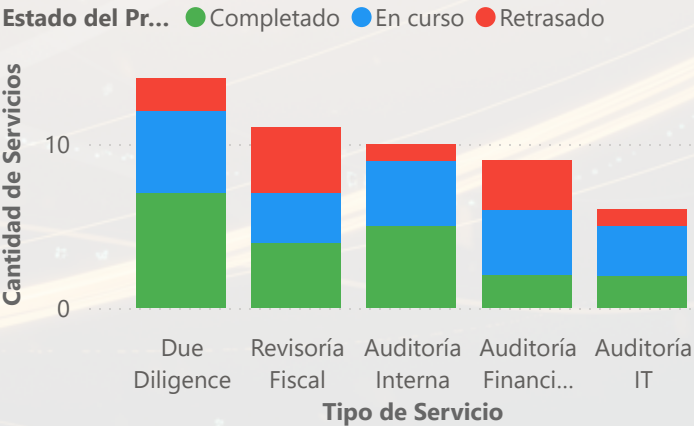
Analisis de Servicios : Duracion vs. Demanda



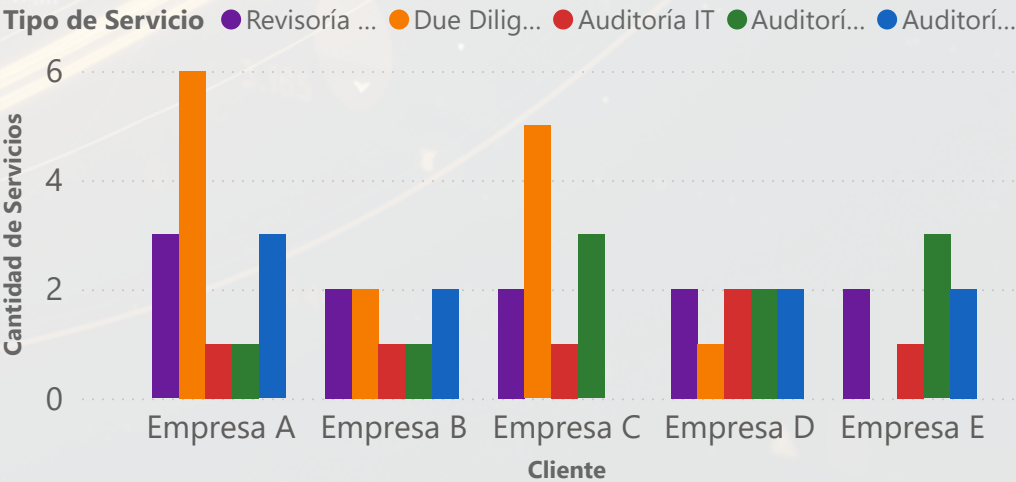
Numero de Hallazgos Criticos por Categoria de Servicio



Estado de los Proyectos segun el Tipo de Servicio



Cientes y los Servicios mas Solicitados



Promedio de Cumplimiento Normativo por Cliente

Cliente	Promedio de Nivel de Cumplimiento Normativo (%)
Empresa C	77,48 %
Empresa E	77,07 %
Empresa D	76,85 %
Empresa A	76,36 %
Empresa B	75,17 %
Total	76,62 %