



La vida en los océanos

MANUAL DE USUARIO

Flores Villegas Valeria Alejandra

García Enriquez Ariadna

García Pastrana Guadalupe

Valencia Cruz Ingrid



ÍNDICE

■	<i>Introducción</i>	3
■	<i>Página principal</i>	4
■	<i>Header / Encabezado</i>	5
■	<i>Main / Contenido</i>	6
■	<i>Footer / Pie de página</i>	7
■	<i>Páginas secundarias</i>	8
■	<i>Header / Encabezado</i>	9
■	<i>Main / Contenido</i>	10
■	<i>Footer / Pie de página</i>	13
■	<i>Sobre nosotros</i>	14
■	<i>Main / Contenido</i>	10



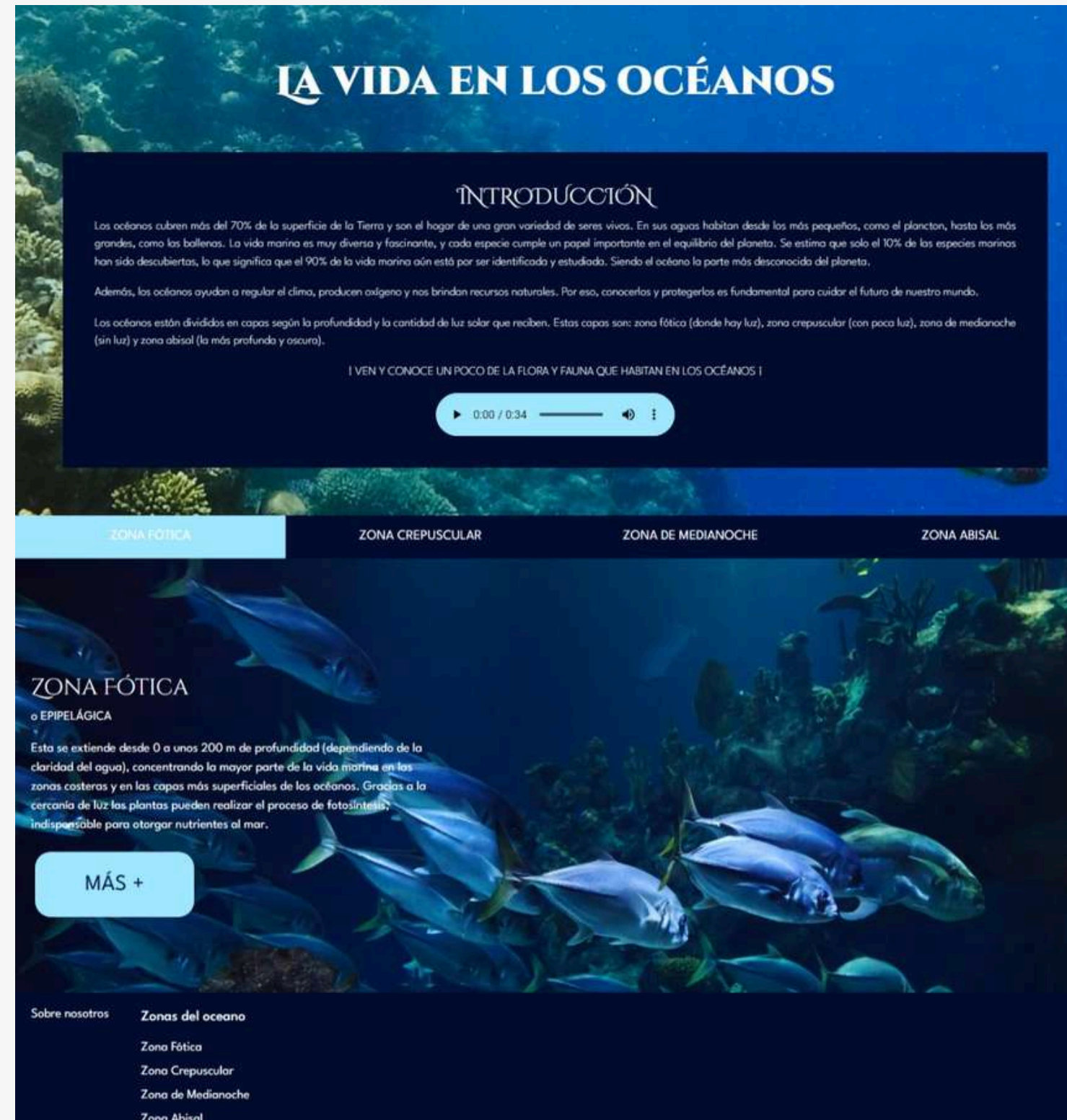
INTRODUCCIÓN

El presente manual de usuario tiene como finalidad dar a conocer de manera detallada y sencilla la estructura y navegación de la página web, para que el usuario pueda sacar el máximo provecho de la misma.

Brindar una descripción clara y detallada sobre el funcionamiento y uso de los distintos elementos de la página web para guiar al usuario en la búsqueda de información.



PÁGINA PRINCIPAL





HEADER / ENCABEZADO

Una vez que el usuario ingresa a la página web, lo primero que observa es la página principal del sitio. Esta será descrita a continuación:

TÍTULO

En el encabezado de la página web encontramos el nombre del tema a hablar “La vida en los océanos”.



Click al audio para reproducir el sonido del mar (se deja a gusto del usuario escucharlo o no).

INTRODUCCIÓN

Nos introduce al tema a conocer de la página web.

El audio que se encuentra dentro de este, es el sonido del mar, para darle un ambiente interesante al sitio web y que el usuario se sienta cómodo y relajado mientras navega la página.



MAIN / CONTENIDO

MENÚ DE NAVEGACIÓN

En este panel se encuentran las opciones (zonas) que el sitio web ofrece y las cuales trasladan al usuario en las secciones que se encuentran disponibles para uso y navegación.



DESCRIPCIÓN DE LA ZONA

Dentro del menú de navegación encontramos una pequeña descripción de cada zona del océano.

MÁS + (INFORMACIÓN).

Al hacer click en este botón, nos lleva a conocer más información de la zona y de los animales marinos que habitan en ella.




FOOTER / PIE DE PÁGINA

SOBRE NOSOTROS

Al hacer click en esta parte, lleva directo al usuario a los contactos de las personas que crearon la página web.

ZONAS DEL OCÉANO

Cada zona esta enlazado a su información respectiva, es otra manera de encontrar las zonas y asi el usuario evitar subir a la parte de arriba.




PÁGINAS SECUNDARIAS

LA VIDA EN LOS OCÉANOS

ZONA FÓTICAZONA CREPUSCULARZONA DE MEDIANOCHEZONA ABISALINICIO

ZONA FÓTICA

La superficie del océano es cálida, iluminada y rica en vida. Aquí encontramos algas, peces pequeños y mamíferos marinos como los delfines.



Tamaño

Alimentación

Reproducción

Nivel de amenaza o riesgo

Sobre nosotros

Zonas del oceano

Zona Fótica

Zona Crepuscular

Zona de Medianoche


Zona Abisal

LA VIDA EN LOS OCÉANOS

ZONA FÓTICAZONA CREPUSCULARZONA DE MEDIANOCHEZONA ABISALINICIO

ZONA CREPUSCULAR

En esta zona llega poca luz solar, lo que limita la fotosíntesis. Alberga una gran variedad de peces, camarones, calamares, medusas y otros animales.



Tamaño

Alimentación

Reproducción

Nivel de amenaza o riesgo

Sobre nosotros

Zonas del oceano

Zona Fótica

Zona Crepuscular

Zona de Medianoche

Zona Abisal

PÁGINAS SECUNDARIAS

LA VIDA EN LOS OCÉANOS

ZONA FÓTICA

ZONA CREPUSCULAR

ZONA DE MEDIANOCHE

ZONA ABISAL

INICIO

ZONA DE MEDIANOCHE

En esta zona llega poca luz solar, lo que limita la fotosíntesis. Alberga una gran variedad de peces, camarones, calamares, medusas y otros animales.

Tamaño

Alimentación

Reproducción

Nivel de amenaza o riesgo

Sobre nosotros

Zonas del oceano

Zona Fótica

Zona Crepuscular

Zona de Medianoche

Zona Abisal

LA VIDA EN LOS OCÉANOS

ZONA FÓTICA

ZONA CREPUSCULAR

ZONA DE MEDIANOCHE

ZONA ABISAL

INICIO

ZONA ABISAL

La oscuridad es total. Las criaturas aquí tienen adaptaciones extremas: bioluminiscencia, cuerpos blandos y gran resistencia a la presión.

Tamaño

Alimentación

Reproducción

Nivel de amenaza o riesgo

Sobre nosotros

Zonas del oceano

Zona Fótica

Zona Crepuscular

Zona de Medianoche

Zona Abisal

9



HEADER / ENCABEZADO

Cuando el usuario da click a uno de los menú de navegación de la página principal, esto los lleva a una página secundaria, el cual contiene información e imágenes de la zona correspondiente. Esta será descrita a continuación:

TÍTULO

En el encabezado de la página web encontramos el nombre del tema a hablar “La vida en los océanos”.



MENÚ DE NAVEGACIÓN

En este panel se encuentran las opciones (zonas) que el sitio web ofrece y las cuales trasladan al usuario en las secciones que se encuentran disponibles para uso y navegación.

En estas páginas se encuentra un menú más, el cual es inicio, este nos lleva a la página principal del sitio web.



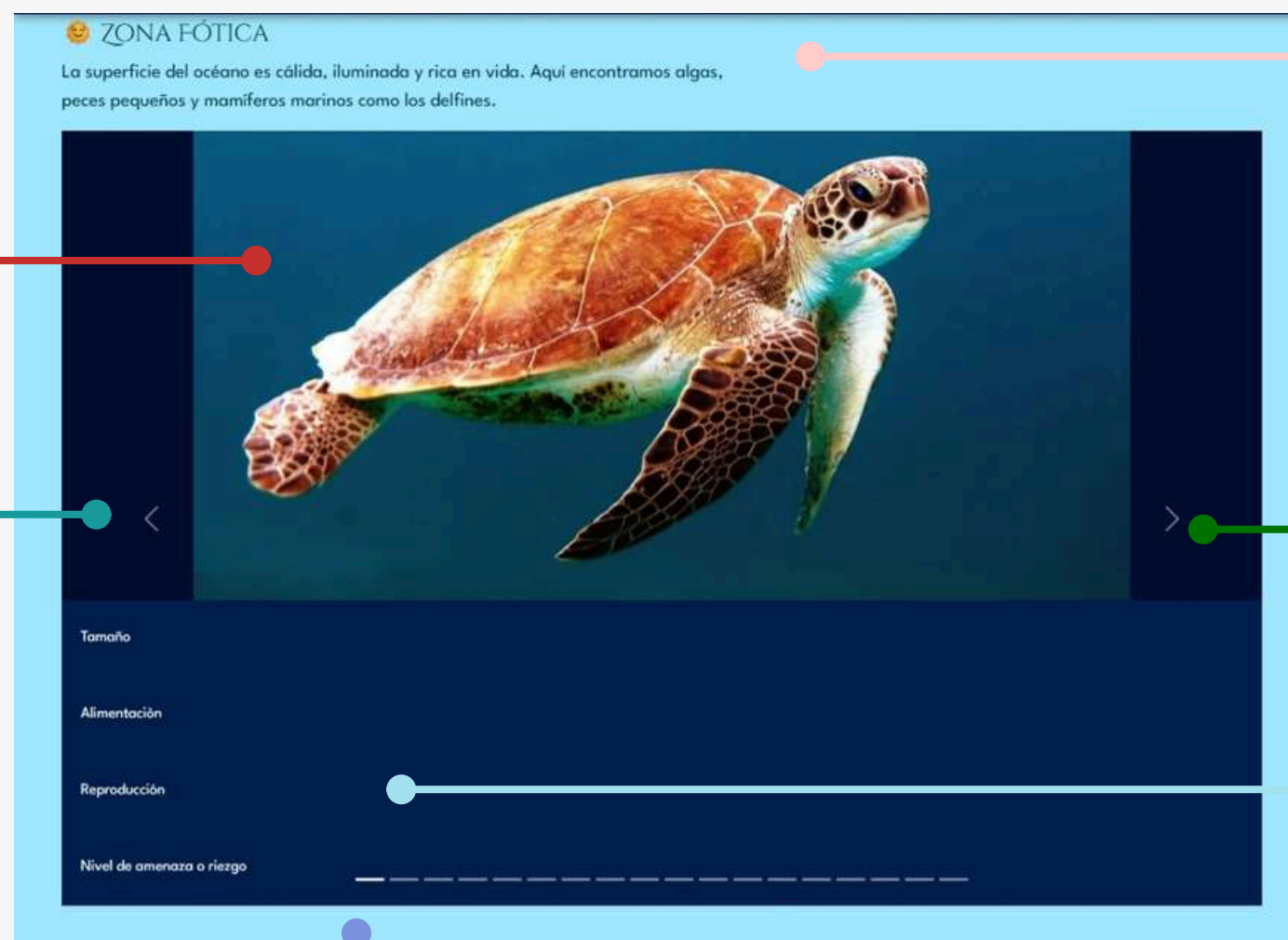
MAIN / CONTENIDO

IMÁGENES

En cada zona, el usuario encontrara un carrusel de imágenes de los animales marinos que habitan en ella.

BOTÓN ATRAS

Volver a la imagen anterior.



LÍNEAS BLANCAS / TRANSPARENTES

Son parte del carrusel de imágenes, muestra la cantidad de imágenes que hay.

TÍTULO Y TEXTO

El título y texto tiene una animación para que la página web sea más atractiva y llamativa. Esta animación sera vista solo cuando se recarga la página o cuando damos click al menú de navegación.

BOTÓN ADELANTE

Pasar a la siguiente imagen.

ACORDEÓN DESPLEGABLE

El usuario puede encontrar más información dentro de este acordeón, al hacer click en uno de estas características.



MAIN / CONTENIDO

CARACTERÍSTICA

El usuario podrá hacer click en una de las características para saber más de la especie

ZONA CREPUSCULAR
En esta zona llega poca luz solar, lo que limita la fotosíntesis. Alberga una gran variedad de peces, camarones, calamares, medusas y otros animales.

Pulpo Común

Todos los cefalópodos, como estos pulpos, tienen tentáculos con ventosas. El pulpo los utiliza para deslizarse por el fondo del océano, sentir, tocar y capturar a sus presas. Dicen que es el animal que más rápidamente cambia de color y que, además, posee una inteligencia similar a la de un cachorro de perro ya que tiene un verdadero cerebro y sus ojos son capaces de distinguir formas y colores.

Tamaño
Pueden llegar a medir 1 a 3 metros de largo y pesar hasta 10 kilos.

Alimentación
Son carnívoros. Se alimentan de crustáceos, peces, otros moluscos.

Reproducción
Los pulpos son ovíparos. Los pulpos copulan, después de realizar una parada nupcial. Uno de los tentáculos del macho tiene funciones reproductoras y se desprende quedando en el interior de la hembra; la puesta se produce durante la primavera y el verano. La hembra deja de comer después de ponerlos y los cuida, pero muere al poco tiempo y el macho vuelve a las profundidades.

Nivel de amenaza o riesgo
Aunque no son mortales, las mordeduras pueden infectarse si no se limpian correctamente. Los pulpos no suelen atacar a los humanos, pero es importante tener precaución ante mordeduras y la posibilidad de que algunos pulpos posean veneno.

DATO CURIOSO

El usuario podrá pasar el cursor del mouse en la imagen, y aparecerá un dato curioso sobre el animal marino.

INFORMACIÓN ADICIONAL

Dentro del acordeón encontramos información relacionado a la característica.




FOOTER / PIE DE PÁGINA

SOBRE NOSOTROS

Al hacer click en esta parte, lleva directo al usuario a los contactos de las personas que crearon la página web.

ZONAS DEL OCÉANO

Cada zona esta enlazado a su información respectiva, es otra manera de encontrar las zonas y asi el usuario evitar subir a la parte de arriba.



SOBRE NOSOTROS

En esta página el usuario encontrará una descripción y contacto de las creadoras del sitio web.

