


cotal

receitas

Start





cotal

receitas

Start




Historia


Uma estudante do 9º ano precisava inventar uma empresa para um trabalho escolar, como sua paixão era cozinhar, e aprender as artes da culinária, ela inventou uma confeitaria chamada Cotal, onde o nome veio por uma brincadeira do início de algumas palavras que estavam no trabalho e juntamente com seu sobrenome, por isso que CotAL




Paleta de cores




#C7C6C4



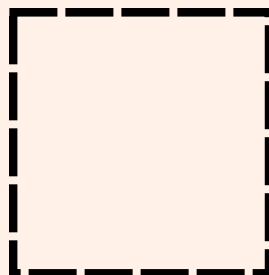
#962E18




#0D7C40




#DD0202




#FFF1E7



#000000



#42220D



#CBB661

Tipografia



O Mak deve ser usado somente para título ou subtítulo.

Bentham deve ser usado para a escrita das receitas.

Mistrully deve ser usado somente para a “assinatura” da pessoa que fez a receita, e quem desenvolveu o site.

1

Mak

2

Bentham

3

Mistrully



Logo



cotal
receitas



cotal
receitas



cotal
receitas



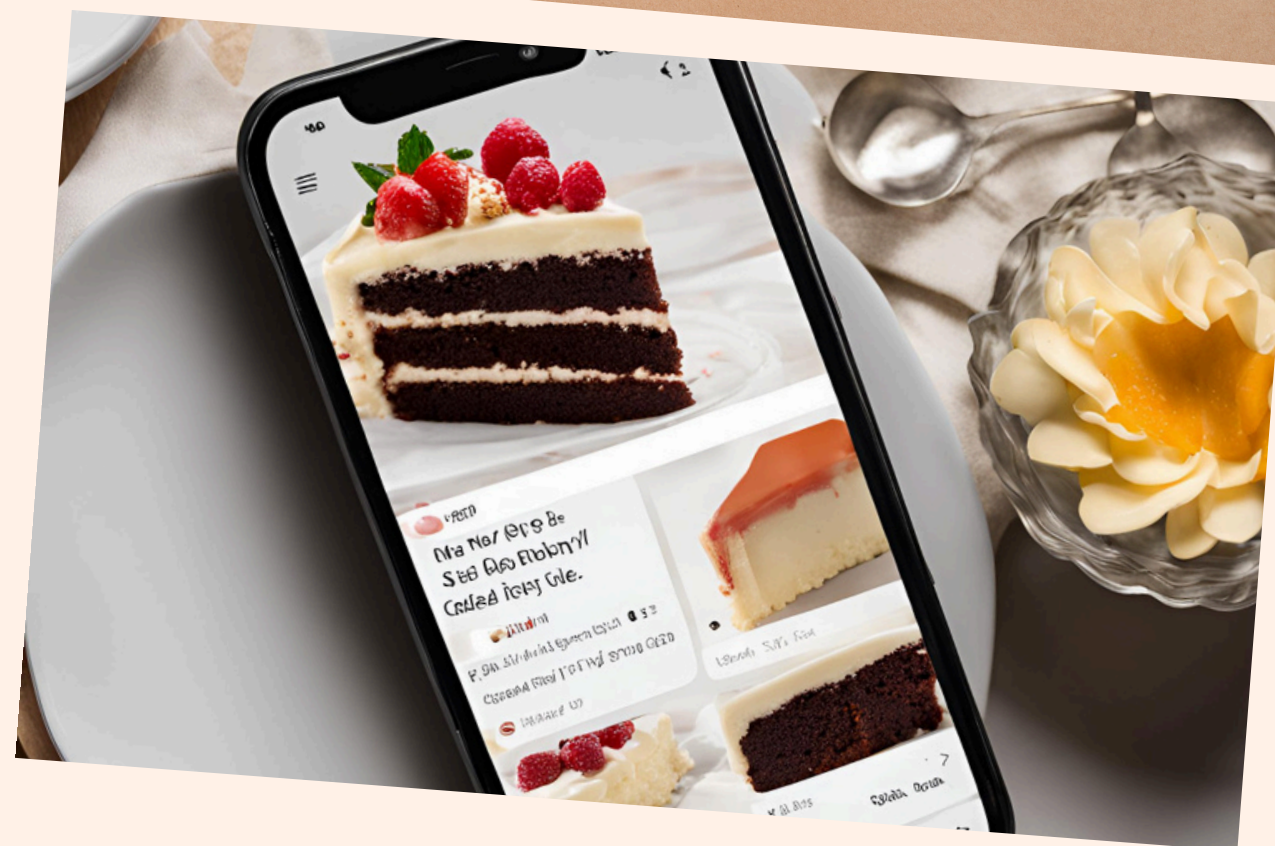
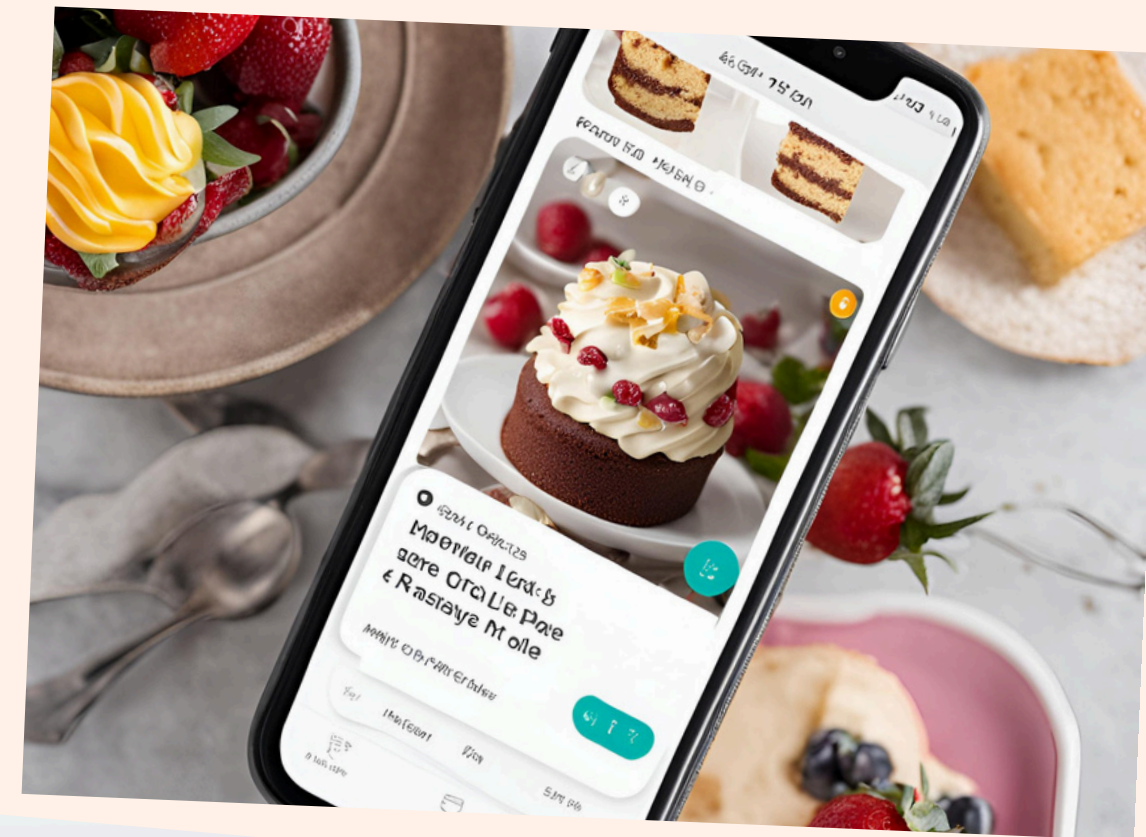
cotal
receitas

Suas cores



As cores devem ser com a escrita
vermelha somente o nome da receita, e
o restante preto.

Com o fundo branco, e a logo no canto
superior esquerdo com com suas cores
de origem.



Run