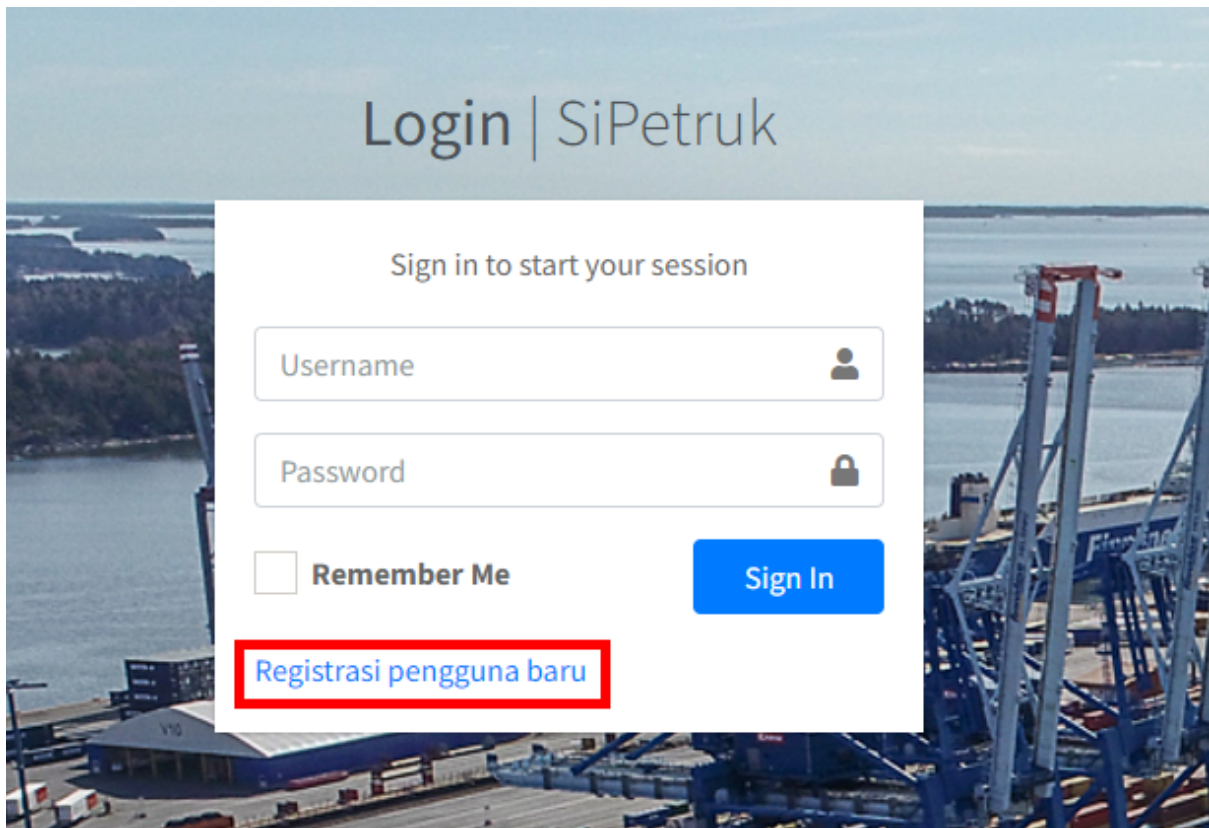
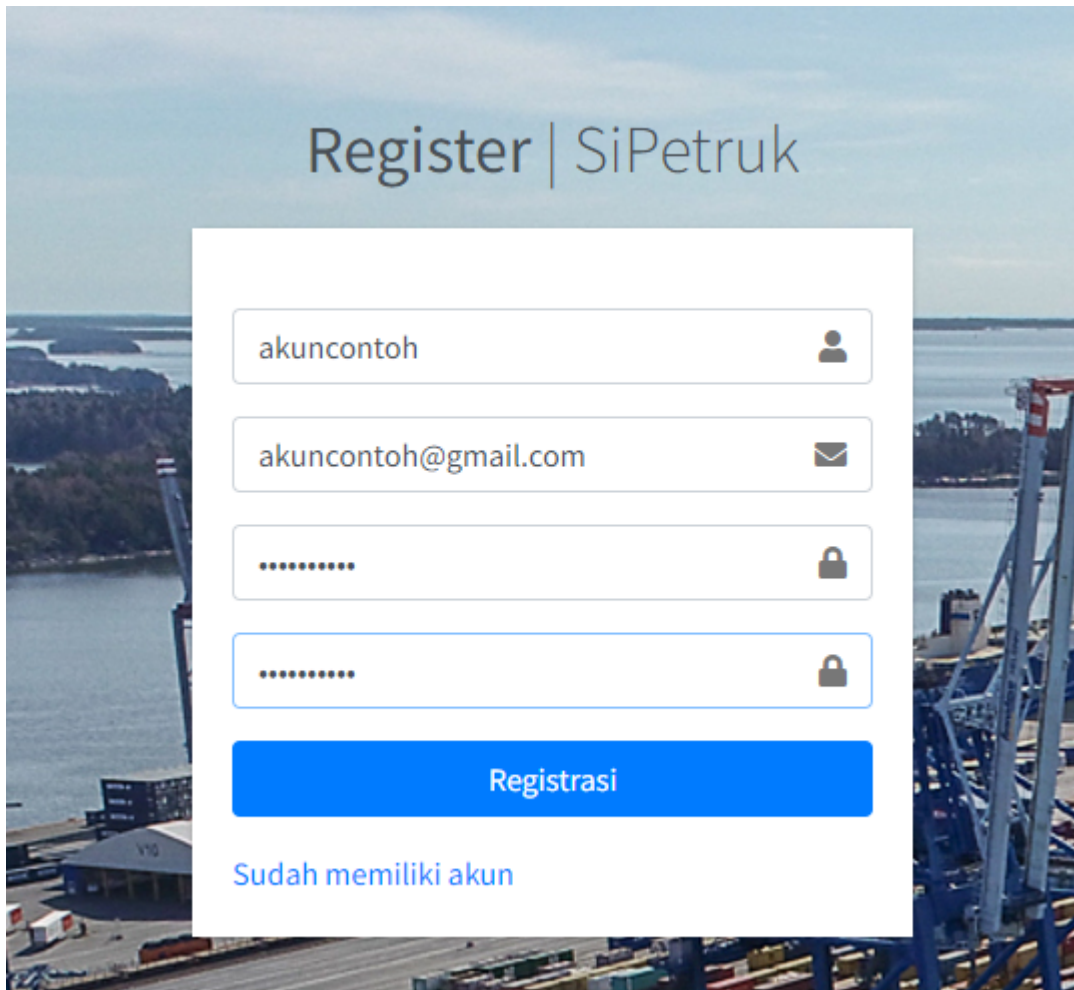


REGISTRASI AKUN UNTUK PERUSAHAAN

1. Masuk ke web <https://sipetruk.com>
2. Pilih **Registrasi pengguna baru** pada halaman login



3. Masukkan data untuk akun perusahaan pada kolom yang diberikan



Register | SiPetrak

akuncontoh

akuncontoh@gmail.com

.....

.....

Registrasi

[Sudah memiliki akun](#)

- Setelah berhasil melakukan registrasi maka nanti akan ada pemberitahuan aktivasi akun oleh admin. Silahkan tunggu beberapa saat

Registrasi berhasil.
Tunggu aktivasi akun oleh admin.

Sign in to start your session

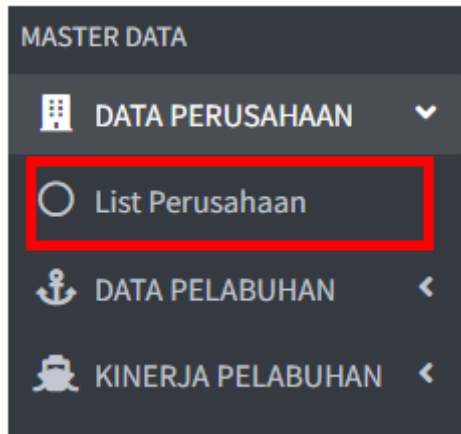
Username

Password

☐ Remember Me

Sign In

- Admin akan meninjau akun perusahaan yang dibuat. Jika sudah sesuai maka akan dilakukan aktivasi oleh admin



6. User dapat melakukan login setelah diberikan aktivasi oleh admin
7. User harus melengkapi data perusahaan agar dapat melanjutkan ke layanan lainnya

Anda harus mengisi data diri perusahaan sebelum melanjutkan ke halaman registrasi kapal (form penginputan) dan PNBP

Data Perusahaan

Nama Perusahaan *

Nomor Telepon *

Email *

Alamat *

UPDATE PROFILE PERUSAHAAN

FITUR REGISTRASI AKTIVITAS KAPAL DAN ESTIMASI BIAYA PADA PNBP

1. Masuk ke menu **Form Penginputan** untuk melakukan registrasi aktivitas kapal.
2. Isi form yang telah disediakan kemudian tekan tombol **REGISTRASI DATA** pada bagian bawah form

The screenshot shows the 'Form Penginputan' (Data Kapal) registration form. The left sidebar menu has 'Form Penginputan' highlighted with a red box. The form itself is titled 'Data Kapal' and contains several input fields:

- Kode Perusahaan ***: 00011
- Nama Perusahaan ***: PT Contoh
- Call Sign ***: (empty)
- Nama Kapal ***: (empty)
- Dermaga ***: (empty)
- Kode Pelabuhan ***: BOJ
- Nama Pelabuhan ***: (empty)
- Tanggal Mulai ***: dd/mm/yyyy
- Tanggal Selesai ***: dd/mm/yyyy
- Waktu Mulai ***: --:--
- Waktu Selesai ***: --:--
- Jenis Muatan ***: (empty)
- Gross Tonnage ***: (Ton)
- Kategori Tonnage**: (empty)
- Bongkar (Ton) ***: (empty)
- Muat (Ton) ***: (empty)

At the bottom of the form is a blue button labeled 'REGISTRASI DATA'.

3. Masuk ke menu **PNBP**, untuk melihat estimasi biaya dari aktivitas kapal yang telah di registrasi dari menu Form Penginputan sebelumnya
4. Pilih data kapal dan tanggal kegiatan dari aktivitas kapal yang telah diregistrasikan. Sehingga nanti akan tampil estimasi biaya dari jenis jasa nya

The screenshot shows the 'PNBP' (Data Perusahaan) page. The left sidebar menu has 'PNBP' highlighted with a red box. The page is titled 'Data Perusahaan' and displays the following information:

- Kode Perusahaan ***: 00011
- Nama Perusahaan ***: PT Contoh
- Kapal ***: ZX12778922 - Kapal Tester
- Tanggal Kegiatan ***: 1212-12-12 s/d 1212-12-13

The page is divided into four sections, each with an 'INFORMASI' header and a 'Filter Simulasi' button:

- Jasa Tambat**: Total Biaya Jasa Tambat : Rp 200.000,00 (Dalam Negeri)
- Jasa Barang**: Total Biaya Jasa Barang : Rp 1.750.000,00 (Dalam Negeri)
- Jasa Pengawasan**: Total Biaya Jasa Pengawasan : Rp 204.134,00
- Jasa Labuh**: Total Biaya Jasa Labuh : Rp 435.000,00 (Dalam Negeri)

5. Untuk melihat laporan aktivitas kapal yang sudah diregistrasikan sebelumnya ada pada menu **REPORT** dan submenu **Laporan Aktivitas**

- Laporan juga dapat dicetak atau diexport menjadi file pdf dengan menekan tombol **CETAK LAPORAN** pada halaman **Laporan Aktivitas**

- Dashboard
- Profile
- PELAPORAN
 - Form Penginputan
 - PNBP
 - REPORT
 - Laporan Aktivitas**
 - Laporan PNBP
 - IDENTITAS TERSUS
 - KINERJA PELABUHAN
 - Keluar

PT Contoh

BULAN : **APRIL**

TAHUN : **2022**

CETAK LAPORAN

Show 10 entries

Search:

No	Tanggal Kegiatan	Jam Kegiatan	Nama Kapal	Pelabuhan	Dermaga	GROSS TONNAGE			Bongkar (TON)	Muat (TON)
						GT ≥ 7 s/d 150	GT ≥ 150 s/d 500	GT ≥ 500		
1.	1212-12-12 s/d 1212-12-13	12:12:00 s/d 13:13:00	Kapal Tester	PT. BARITO GALANGAN	JETTY	0	0	5000	5000	5000

Showing 1 to 1 of 1 entries

Previous 1 Next

- Berikut preview laporan yang akan dicetak/export menjadi file pdf.
- Pilih **destination** untuk merubah aksi yang dipilih seperti export pdf atau print laporan.
- Kemudian klik tombol **Print** untuk mengunduh file pdf atau print langsung laporan

LAPORAN KEGIATAN OPERASIONAL

PT Contoh

Bulan **APRIL** , Tahun **2022**

No	Tanggal Kegiatan	Jam Kegiatan	Nama Kapal	Pelabuhan	Dermaga	GROSS TONNAGE			Bongkar (TON)	Muat (TON)
						GT ≥ 7 s/d 150	GT ≥ 150 s/d 500	GT ≥ 500		
1.	1212-12-12 s/d 1212-12-13	12:12:00 s/d 13:13:00	Kapal Tester	PT. BARITO GALANGAN	JETTY	0	0	5000	5000	5000
TOTAL						0	0	5000	5000	5000

Print

1 sheet of paper

Destination

Microsoft Print to PDF

Pages

All

Color

Color

More settings

Print

Cancel