

Оглавление

Описание.....	1
Работа ПО.....	1
Интерфейс.....	1
Выбор теста.....	1
Начало тестирования.....	1
Сброс тестирования.....	1
Варианты ответов.....	2
Завершение тестирования.....	2
Ошибки в работе ПО.....	2

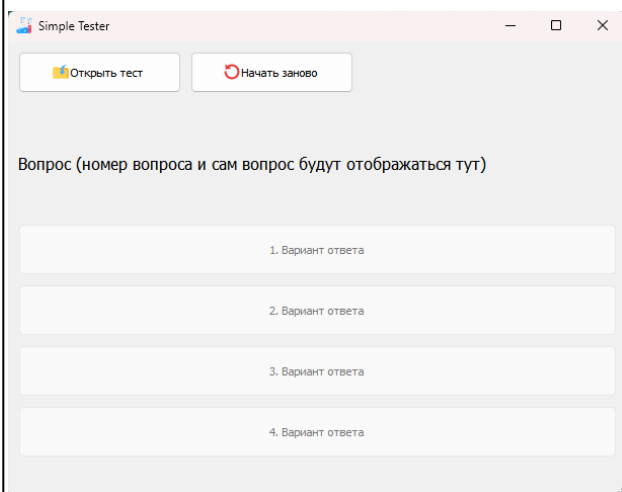
Описание

Назначением программного обеспечения (далее ПО) является проведение тестов на проверку знаний по различным темам и предметам. Предмет и тема тестирования определяется файлом теста, который будет открыт в данном ПО.

Работа ПО

Интерфейс

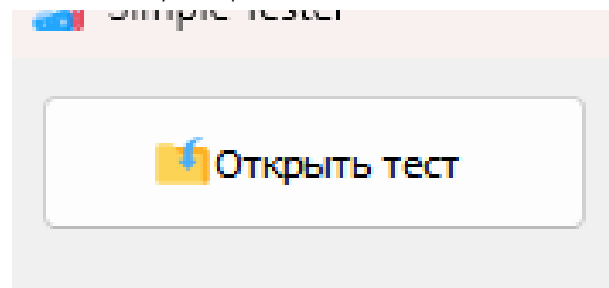
Для ознакомления представлен интерфейс ПО.



Примечание: Внешний вид может отличаться в зависимости от версии используемой операционной системы. Расположение, назначение и вид элементов интерфейса может отличаться в зависимости от версии ПО.

Выбор теста

После запуска ПО для выбора теста необходимо нажать кнопку «Открыть тест»



В появившемся окне выбора теста необходимо выбрать желаемый файл тестирования с вопросами и подтвердить открытие файла.

Примечание: Для данного ПО предусмотрены специально подготовленные файлы формата «YAML»; другие типы файлов тестирования не поддерживаются и не будут отображаться в списке выбора тестов.

Начало тестирования

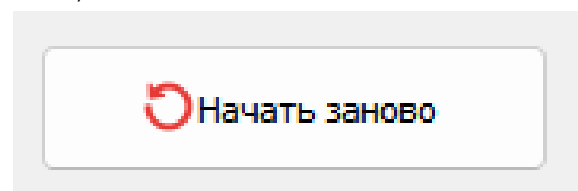
После открытия файла тестирования сам тест начнется автоматически с первого вопроса

Выбор варианта ответа осуществляется нажатием на одну из 4х кнопок с текстом ответа

После выбора ответа отобразится следующий вопрос с соответствующими ему вариантами ответов

Сброс тестирования

В ПО предусмотрена возможность сбросить результате незавершенного тестирования и начать открытый тест заново. Для этого необходимо нажать кнопку «Начать заново».



После подтверждения сброса теста отобразится первый вопрос из ранее открытого файла теста и соответствующие ему варианты ответов.

Весь ранее полученный прогресс по этому тесту не будет сохранен.

Варианты ответов

В данном ПО реализована поддержка тестов с четырьмя вариантами ответов среди которых только один правильный вариант.

Среди вариантов ответа не может быть ситуаций, при которых правильный вариант отсутствует или правильных вариантов несколько.

Если Вы столкнулись с ошибкой в вариантах ответов, необходимо обратиться к создателю файла тестирования, в котором была найдена ошибка.

Завершение тестирования

После того, как в тесте не останется вопросов тестирование будет автоматически завершено. В итоге, будет отображено окно с результатами тестирования, которое отобразит количество правильных ответов и общее количество вопросов. После закрытия данного окна тест можно будет начать заново или выбрать другой тест для прохождения.

Ошибки в работе ПО

Если во время работы с ПО были обнаружены ошибки в работе, необходимо направить разработчику описание ошибки, указать файл теста, при выполнении которого обнаружилась ошибка, вопрос, после которого возникла ошибка и вариант ответа, при котором работа ПО была прервана.